

8.04 LAM-kirja

1001 vt3_Huissi (VT 3)

Perustettu 01.01.1992

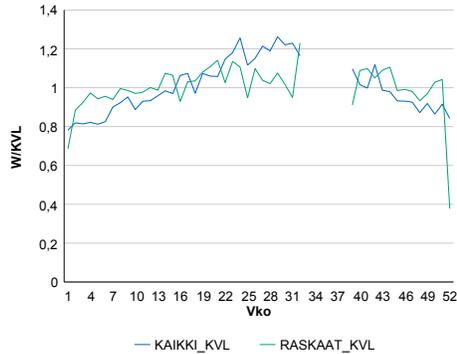
Vuoden 2019 liikennemäärät:

KVL	2 016	KVLras	200	Tieosa	239	Suunta1	Laihia
KAVL	1 965	KAVLras	262	Etäisyys	6476	Suunta2	Kurikka
KKVL	2 424	KKVLras	207	Kaistoja	2		

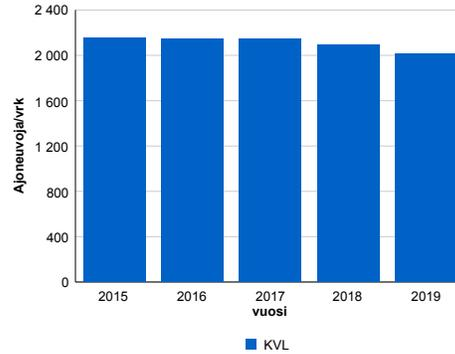
Liikenteen koostumus:

	11 HA-PA	12 KAIP	13 Linja-autot	14 KAPP	15 KATP	16 HA + PK	17 HA + AV		Kevyet ajoneuvot	Raskaat ajoneuvot
ARKILIIKENNE	82,9%	2,7%	0,6%	2,6%	7,4%	3,0%	0,8%	ARKILIIKENNE	86,7%	13,3%
KOKO VUOSI	86,2%	2,2%	0,6%	1,9%	5,3%	3,1%	0,7%	KOKO VUOSI	90,1%	9,9%

Kausivaihtelukertoimet

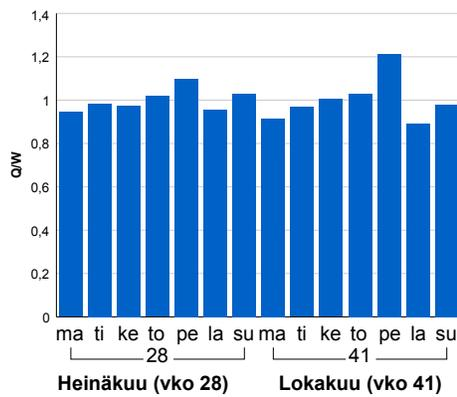


Liikenteen kehitys vv. 2019

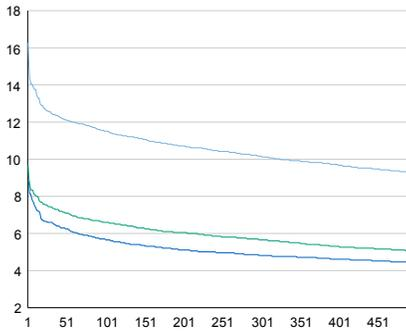


2015	2016	2017	2018	2019
2 155	2 148	2 144	2 092	2 016
2,2%	-0,3%	-0,1%	-2,4%	-3,7%

Viikonpäivävaihtelut

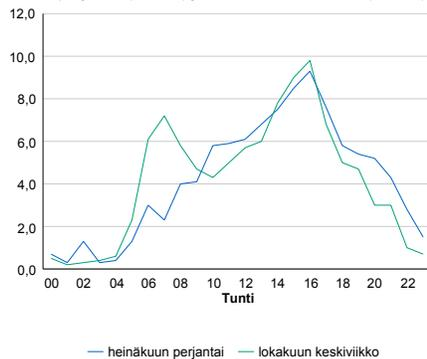


Tuntijärjestyskäyrä



Tuntivaihtelut

Heinäkuun perjantai (vko 28) ja lokakuun keskiviikko (vko 41).



h	q	q/KVL	h	qras	qras/KVL
1	328	16,3%	1	37	18,5%
30	253	12,6%	30	28	14,0%
100	232	11,5%	100	25	12,5%
300	205	10,2%	300	21	10,5%
500	187	9,3%	500	20	10,0%

8.04 LAM-kirja

1002 vt3_Hälsingby (VT 3)

Perustettu 01.01.1992

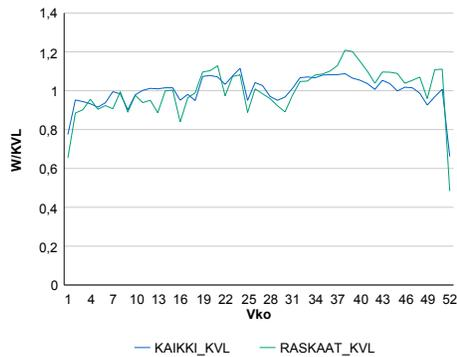
Vuoden 2019 liikennemäärät:

KVL	9 292	KVLras	592	Tieosa	248	Suunta1	Vaasa
KAVL	10 337	KAVLras	767	Etäisyys	5183	Suunta2	Laihia
KKVL	9 561	KKVLras	591	Kaistoja	2		

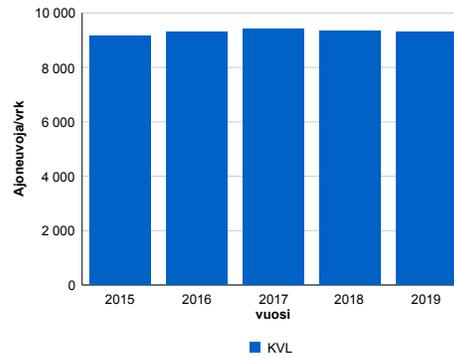
Liikenteen koostumus:

	11 HA-PA	12 KAIP	13 Linja-autot	14 KAPP	15 KATP	16 HA + PK	17 HA + AV		Kevyet ajoneuvot	Raskaat ajoneuvot
ARKILIIKENNE	90,1%	2,7%	0,4%	0,9%	3,5%	2,0%	0,5%		92,6%	7,4%
KOKO VUOSI	91,0%	2,3%	0,4%	0,8%	2,9%	2,1%	0,5%		93,6%	6,4%

Kausivaihtelukertoimet

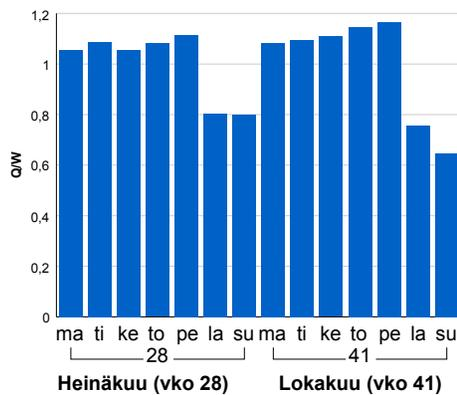


Liikenteen kehitys vv. 2019

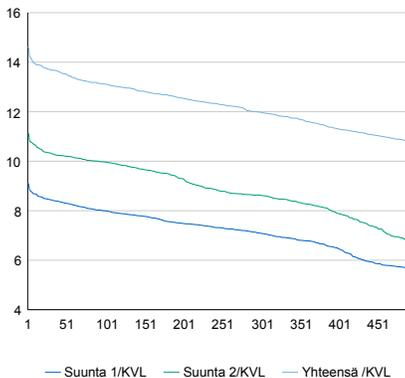


2015	2016	2017	2018	2019
9 171	9 303	9 410	9 344	9 292
3,4%	1,4%	1,2%	-0,7%	-0,5%

Viikonpäivävaihtelut

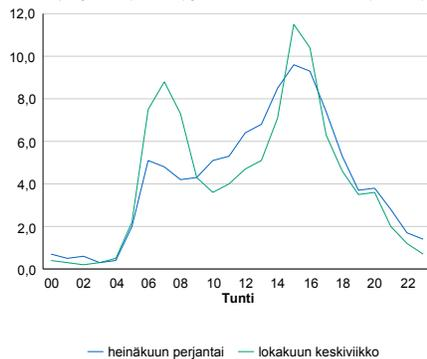


Tuntijärjestyskäyrä



Tuntivaihtelut

Heinäkuun perjantai (vko 28) ja lokakuun keskiviikko (vko 41).



h	q	q/KVL	h	qras	qras/KVL
1	1 359	14,6%	1	113	19,1%
30	1 272	13,7%	30	70	11,8%
100	1 219	13,1%	100	65	11,0%
300	1 113	12,0%	300	60	10,1%
500	999	10,8%	500	57	9,6%

8.04 LAM-kirja

1003 vt8_Koivulahti (VT 8)

Perustettu 01.01.1992

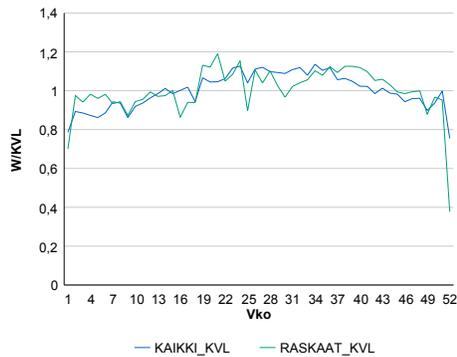
Vuoden 2019 liikennemäärät:

KVL	9 990	KVLras	594	Tieosa	303	Suunta1	Kokkola
KAVL	10 648	KAVLras	776	Etäisyys	4779	Suunta2	Vaasa
KKVL	11 006	KKVLras	620	Kaistoja	2		

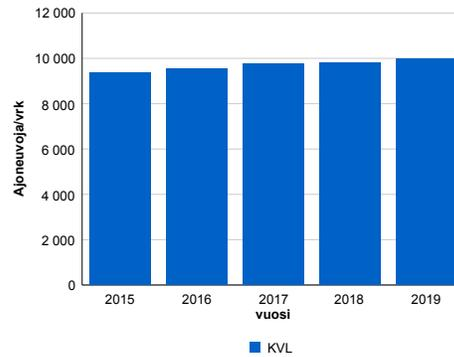
Liikenteen koostumus:

	11 HA-PA	12 KAIP	13 Linja-autot	14 KAPP	15 KATP	16 HA + PK	17 HA + AV		Kevyet ajoneuvot	Raskaat ajoneuvot
ARKILIIKENNE	90,2%	2,5%	0,6%	1,1%	3,2%	2,1%	0,5%	ARKILIIKENNE	92,7%	7,3%
KOKO VUOSI	91,3%	2,0%	0,5%	0,8%	2,5%	2,2%	0,5%	KOKO VUOSI	94,1%	5,9%

Kausivaihtelukertoimet

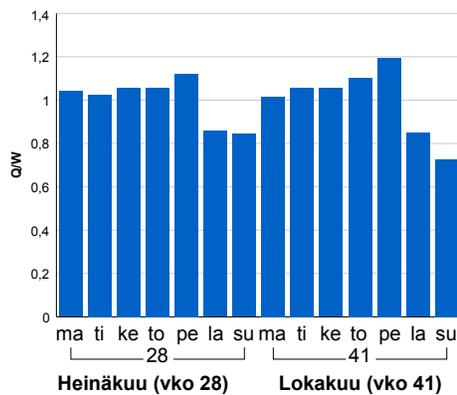


Liikenteen kehitys vv. 2019

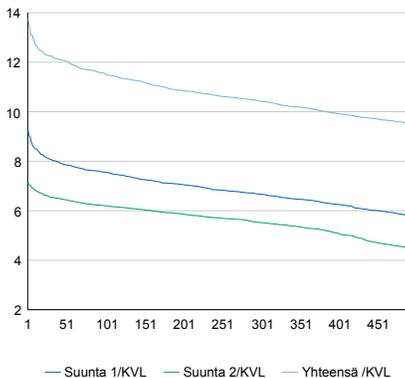


2015	2016	2017	2018	2019
9 384	9 549	9 775	9 822	9 990
7,1%	1,8%	2,4%	0,5%	1,7%

Viikonpäivävaihtelut

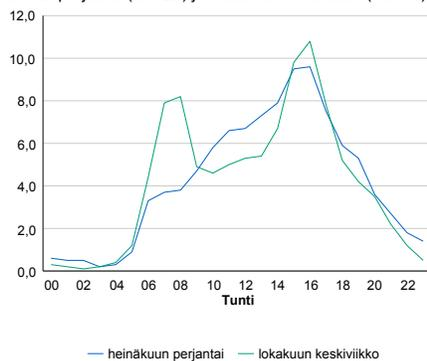


Tuntijärjestyskäyrä



Tuntivaihtelut

Heinäkuun perjantai (vko 28) ja lokakuun keskiviikko (vko 41).



h	q	q/KVL	h	qras	qras/KVL
1	1 373	13,7%	1	91	15,3%
30	1 224	12,3%	30	79	13,3%
100	1 152	11,5%	100	73	12,3%
300	1 041	10,4%	300	67	11,3%
500	950	9,5%	500	63	10,6%

8.04 LAM-kirja

1004 vt16_Isokyrö (VT 18)

Perustettu 01.01.1992

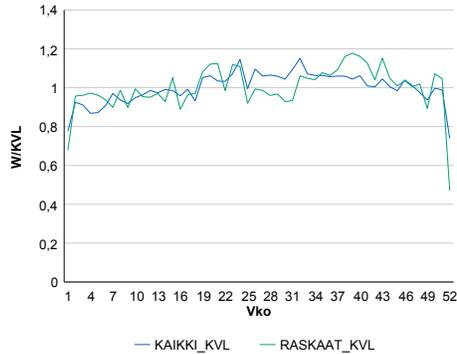
Vuoden 2019 liikennemäärät:

KVL	5 476	KVLras	465	Tieosa	5	Suunta1	Ylistaro
KAVL	5 735	KAVLras	590	Etäisyys	2200	Suunta2	Laihia
KKVL	5 886	KKVLras	467	Kaistoja	2		

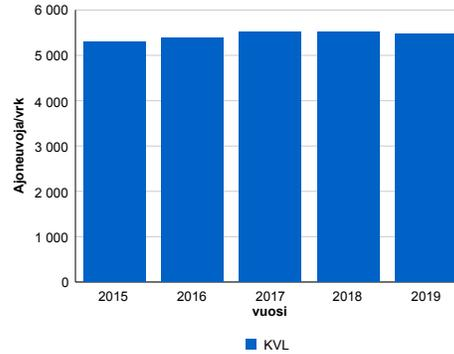
Liikenteen koostumus:

	11 HA-PA	12 KAIP	13 Linja-autot	14 KAPP	15 KATP	16 HA + PK	17 HA + AV		Kevyet ajoneuvot	Raskaat ajoneuvot
ARKILIIKENNE	85,6%	3,8%	0,6%	1,1%	4,8%	3,1%	1,0%	ARKILIIKENNE	89,7%	10,3%
KOKO VUOSI	87,5%	3,2%	0,6%	0,9%	3,8%	3,2%	0,9%	KOKO VUOSI	91,5%	8,5%

Kausivaihtelukertoimet

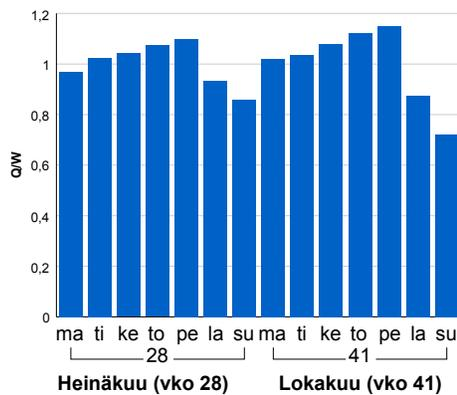


Liikenteen kehitys vv. 2019

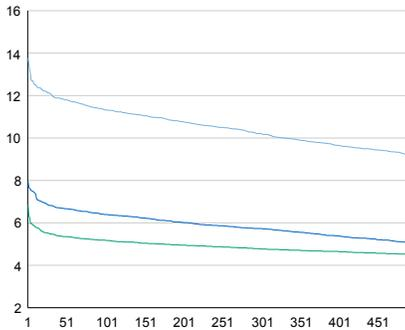


2015	2016	2017	2018	2019
5 296	5 383	5 520	5 512	5 476
3,7%	1,6%	2,5%	-0,1%	-0,7%

Viikonpäivävaihtelut

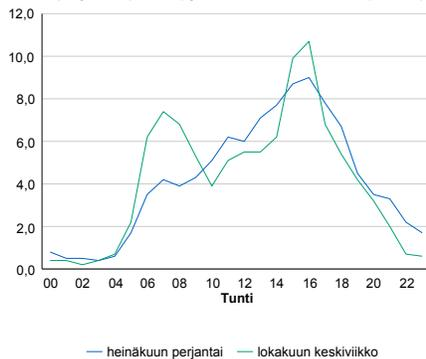


Tuntijärjestyskäyrä



Tuntivaihtelut

Heinäkuun perjantai (vko 28) ja lokakuun keskiviikko (vko 41).



h	q	q/KVL
1	754	13,8%
30	662	12,1%
100	620	11,3%
300	559	10,2%
500	504	9,2%

h	qras	qras/KVL
1	65	14,0%
30	53	11,4%
100	49	10,5%
300	45	9,7%
500	43	9,2%

8.04 LAM-kirja

1005 vt19_Luopajärvi (VT 19)

Perustettu 01.01.1992

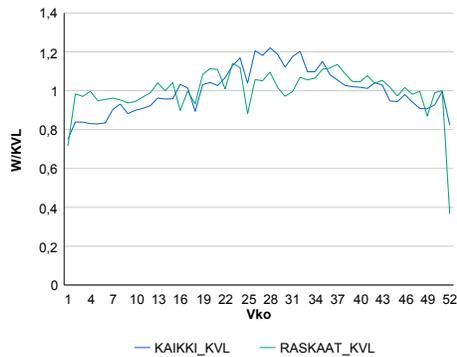
Vuoden 2019 liikennemäärät:

KVL	5 779	KVLras	723	Tieosa	2	Suunta1	Seinäjoki
KAVL	5 873	KAVLras	930	Etäisyys	4824	Suunta2	Jalasjärvi
KKVL	6 643	KKVLras	751	Kaistoja	2		

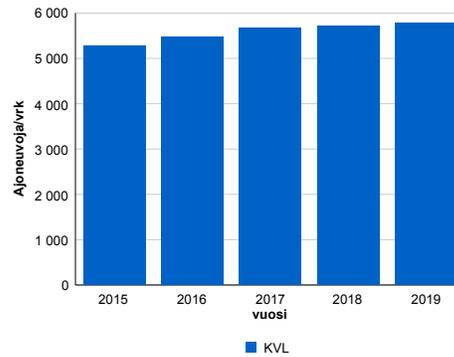
Liikenteen koostumus:

	11 HA-PA	12 KAIP	13 Linja-autot	14 KAPP	15 KATP	16 HA + PK	17 HA + AV		Kevyet ajoneuvot	Raskaat ajoneuvot
ARKILIIKENNE	81,5%	2,7%	0,4%	3,0%	9,8%	1,9%	0,7%		84,2%	15,8%
KOKO VUOSI	84,5%	2,2%	0,4%	2,2%	7,6%	2,2%	0,8%		87,5%	12,5%

Kausivaihtelukertoimet

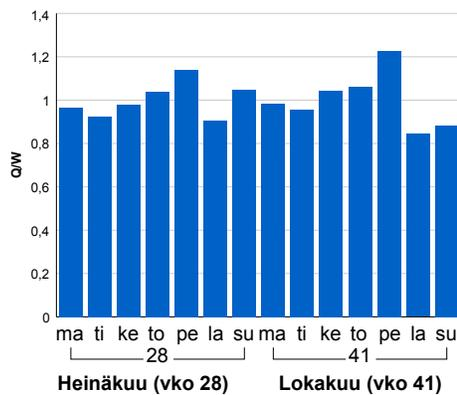


Liikenteen kehitys vv. 2019

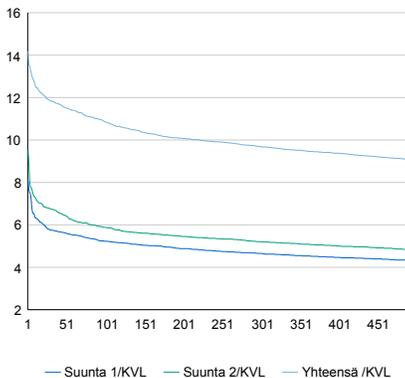


2015	2016	2017	2018	2019
5 283	5 464	5 669	5 712	5 779
1,6%	3,4%	3,7%	0,8%	1,2%

Viikonpäivävaihtelut

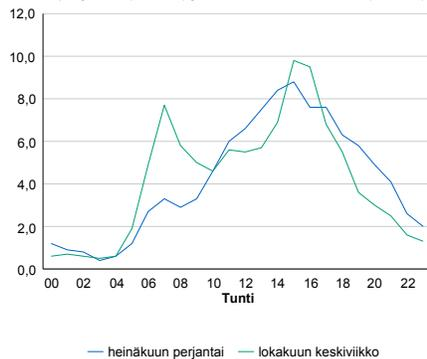


Tuntijärjestyskäyrä



Tuntivaihtelut

Heinäkuun perjantai (vko 28) ja lokakuun keskiviikko (vko 41).



h	q	q/KVL	h	qras	qras/KVL
1	820	14,2%	1	107	14,8%
30	684	11,8%	30	72	10,0%
100	628	10,9%	100	68	9,4%
300	560	9,7%	300	61	8,4%
500	524	9,1%	500	58	8,0%

8.04 LAM-kirja

1006 kt67_Ilmajoki (KT 67)

Perustettu 01.01.1992

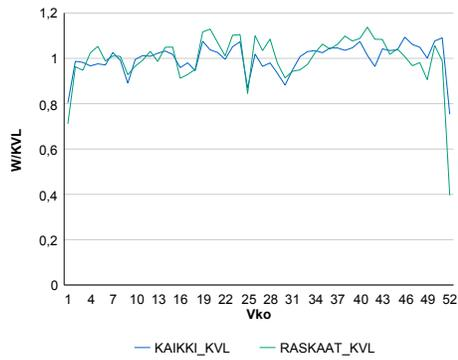
Vuoden 2019 liikennemäärät:

KVL	10 150	KVLras	558	Tieosa	21	Suunta1	Seinäjoki
KAVL	11 167	KAVLras	743	Etäisyys	1753	Suunta2	Kurikka
KKVL	9 990	KKVLras	559	Kaistoja	2		

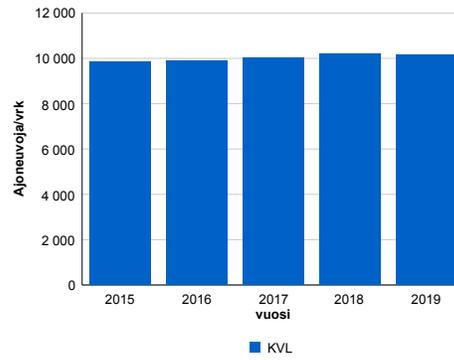
Liikenteen koostumus:

	11 HA-PA	12 KAIP	13 Linja-autot	14 KAPP	15 KATP	16 HA + PK	17 HA + AV		Kevyet ajoneuvot	Raskaat ajoneuvot
ARKILIIKENNE	91,2%	2,8%	0,3%	0,6%	2,9%	1,7%	0,5%		93,3%	6,7%
KOKO VUOSI	92,2%	2,3%	0,3%	0,5%	2,4%	1,8%	0,4%		94,5%	5,5%

Kausivaihtelukertoimet

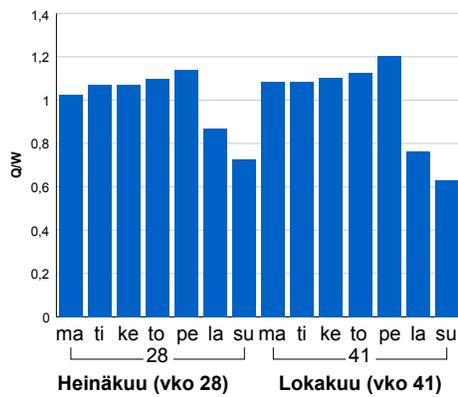


Liikenteen kehitys vv. 2019

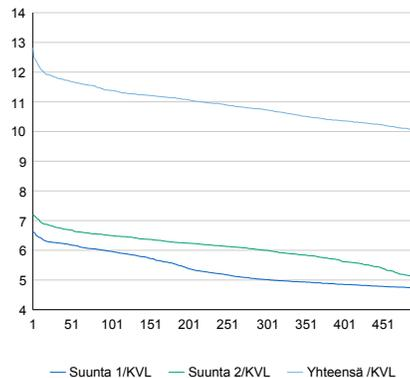


2015	2016	2017	2018	2019
9 870	9 876	10 043	10 213	10 150
2,7%	0,1%	1,7%	1,7%	-0,6%

Viikonpäivävaihtelut

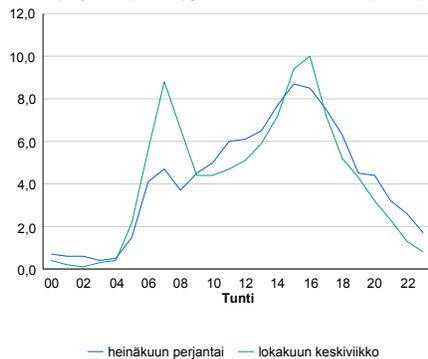


Tuntijärjestyskäyrä



Tuntivaihtelut

Heinäkuun perjantai (vko 28) ja lokakuun keskiviikko (vko 41).



h	q	q/KVL	h	qras	qras/KVL
1	1 301	12,8%	1	85	15,2%
30	1 200	11,8%	30	71	12,7%
100	1 156	11,4%	100	65	11,6%
300	1 090	10,7%	300	60	10,8%
500	1 020	10,0%	500	57	10,2%

8.04 LAM-kirja

1007 vt19_Lapua (VT 19)

Perustettu 01.01.1992

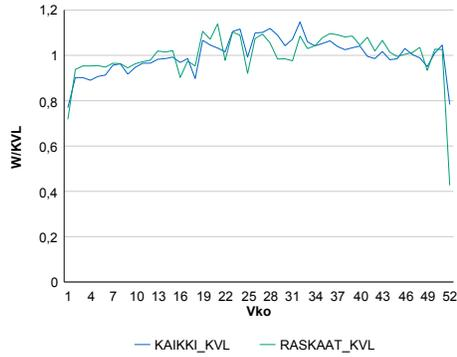
Vuoden 2019 liikennemäärät:

KVL	10 887	KVLras	952	Tieosa	11	Suunta1	Lapua
KAVL	11 591	KAVLras	1 232	Etäisyys	4146	Suunta2	Seinäjoki
KKVL	11 726	KKVLras	982	Kaistoja	2		

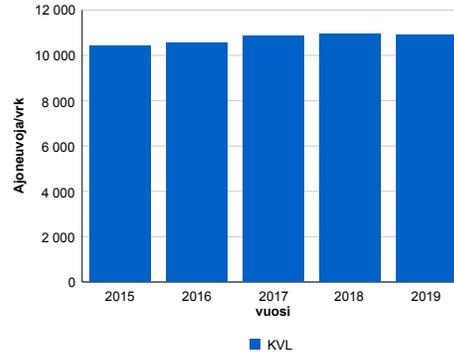
Liikenteen koostumus:

	11 HA-PA	12 KAIP	13 Linja-autot	14 KAPP	15 KATP	16 HA + PK	17 HA + AV		Kevyet ajoneuvot	Raskaat ajoneuvot
ARKILIIKENNE	86,8%	2,6%	0,3%	1,6%	6,1%	1,9%	0,6%		89,4%	10,6%
KOKO VUOSI	88,4%	2,2%	0,3%	1,2%	5,0%	2,2%	0,6%		91,3%	8,7%

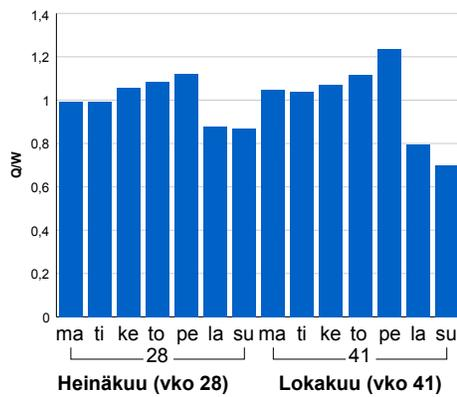
Kausivaihtelukertoimet



Liikenteen kehitys vv. 2019

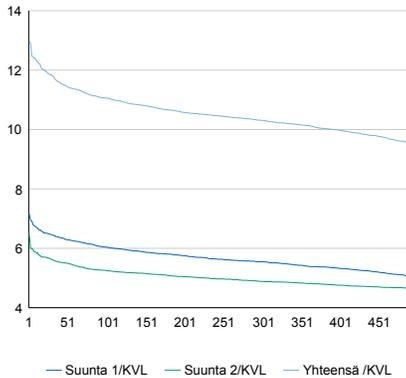


Viikonpäivävaihtelut



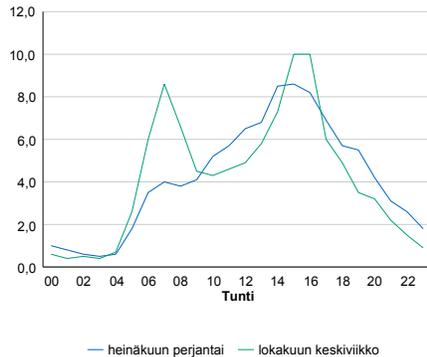
2015	2016	2017	2018	2019
10 397	10 538	10 849	10 945	10 887
1,0%	1,4%	3,0%	0,9%	-0,5%

Tuntijärjestyskäyrä



Tuntivaihtelut

Heinäkuun perjantai (vko 28) ja lokakuun keskiviikko (vko 41).



h	q	q/KVL	h	qras	qras/KVL
1	1 412	13,0%	1	117	12,3%
30	1 289	11,8%	30	97	10,2%
100	1 204	11,1%	100	92	9,7%
300	1 122	10,3%	300	85	8,9%
500	1 035	9,5%	500	82	8,6%

8.04 LAM-kirja

1021 vt3_Koskue (VT 3)

Perustettu 01.01.1992

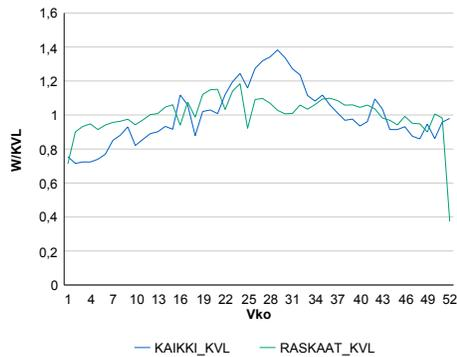
Vuoden 2019 liikennemäärät:

KVL	5 003	KVLRas	818	Tieosa	224	Suunta1	Jalasjärvi
KAVL	4 611	KAVLRas	1 022	Etäisyys	4016	Suunta2	Parkano
KKVL	6 187	KKVLRas	863	Kaistoja	2		

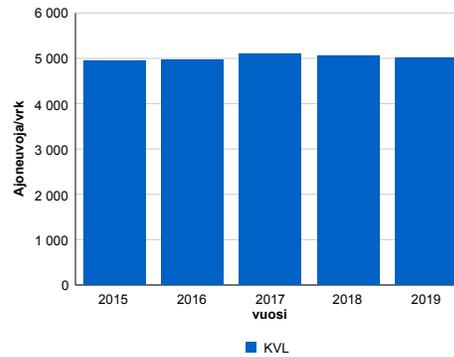
Liikenteen koostumus:

	11 HA-PA	12 KAIP	13 Linja-autot	14 KAPP	15 KATP	16 HA + PK	17 HA + AV		Kevyet ajoneuvot	Raskaat ajoneuvot
ARKILIIKENNE	73,2%	3,4%	0,6%	3,9%	14,2%	3,5%	1,1%	ARKILIIKENNE	77,8%	22,2%
KOKO VUOSI	79,0%	2,9%	0,7%	2,6%	10,1%	3,6%	1,0%	KOKO VUOSI	83,6%	16,4%

Kausivaihtelukertoimet

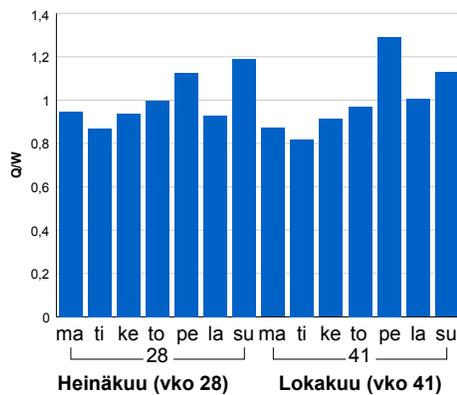


Liikenteen kehitys vv. 2019

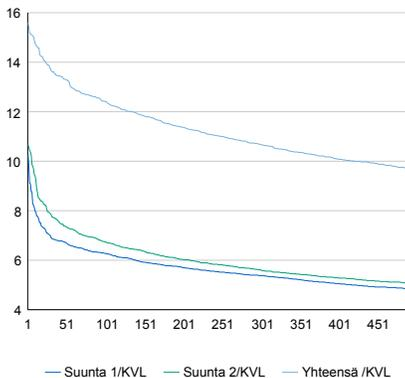


vuosi	2015	2016	2017	2018	2019
Ajoneuvoja/vrk	4 947	4 977	5 106	5 058	5 003
%	4,4%	0,6%	2,6%	-0,9%	-1,1%

Viikonpäivävaihtelut

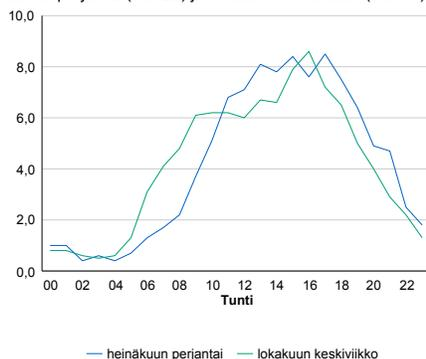


Tuntijärjestyskäyrä



Tuntivaihtelut

Heinäkuun perjantai (vko 28) ja lokakuun keskiviikko (vko 41).



h	q	q/KVL	h	qras	qras/KVL
1	780	15,6%	1	106	13,0%
30	687	13,7%	30	81	9,9%
100	621	12,4%	100	75	9,2%
300	534	10,7%	300	69	8,4%
500	485	9,7%	500	65	7,9%

8.04 LAM-kirja

1022 vt8_Närpiö (VT 8)

Perustettu 01.01.1992

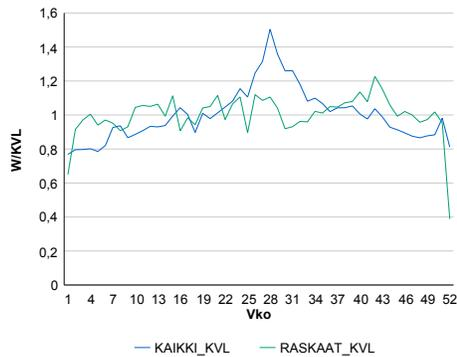
Vuoden 2019 liikennemäärät:

KVL	2 673	KVLras	423	Tieosa	223	Suunta1	Vaasa
KAVL	2 749	KAVLras	548	Etäisyys	775	Suunta2	Pori
KKVL	3 223	KKVLras	427	Kaistoja	2		

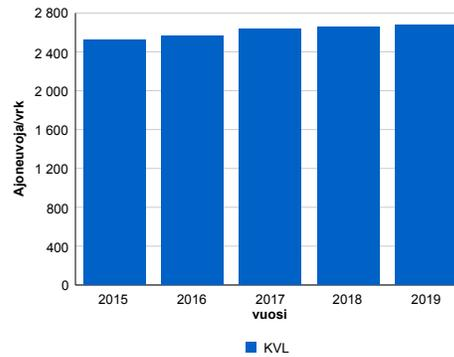
Liikenteen koostumus:

	11 HA-PA	12 KAIP	13 Linja-autot	14 KAPP	15 KATP	16 HA + PK	17 HA + AV		Kevyet ajoneuvot	Raskaat ajoneuvot
ARKILIIKENNE	76,6%	4,1%	0,9%	3,3%	11,7%	2,6%	0,9%	ARKILIIKENNE	80,1%	19,9%
KOKO VUOSI	80,6%	3,3%	1,0%	2,5%	9,1%	2,8%	0,8%	KOKO VUOSI	84,2%	15,8%

Kausivaihtelukertoimet

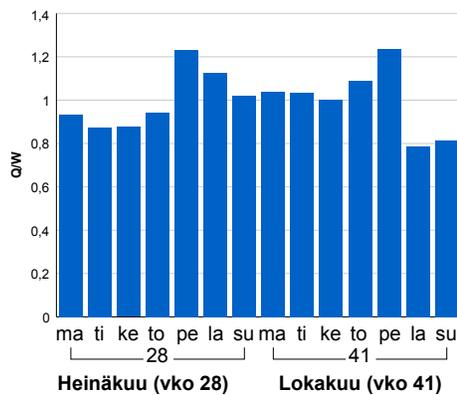


Liikenteen kehitys vv. 2019

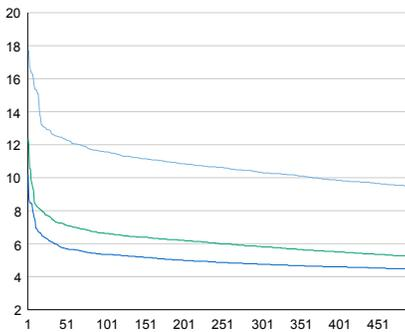


2015	2016	2017	2018	2019
2 522	2 567	2 631	2 655	2 673
2,0%	1,8%	2,5%	0,9%	0,7%

Viikonpäivävaihtelut

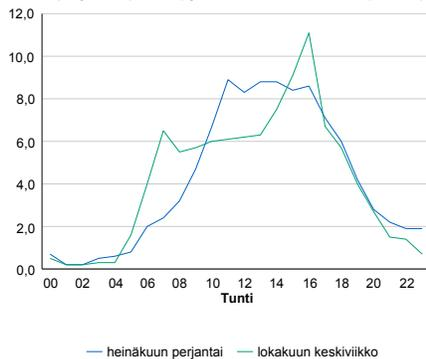


Tuntijärjestyskäyrä



Tuntivaihtelut

Heinäkuun perjantai (vko 28) ja lokakuun keskiviikko (vko 41).



— Suunta 1/KVL — Suunta 2/KVL — Yhteensä /KVL

h	q	q/KVL
1	474	17,7%
30	343	12,8%
100	309	11,6%
300	276	10,3%
500	253	9,5%

h	qras	qras/KVL
1	72	17,0%
30	57	13,5%
100	51	12,1%
300	45	10,6%
500	43	10,2%

8.04 LAM-kirja

1023 vt8_Kokkola (VT 8)

Perustettu 01.01.1992

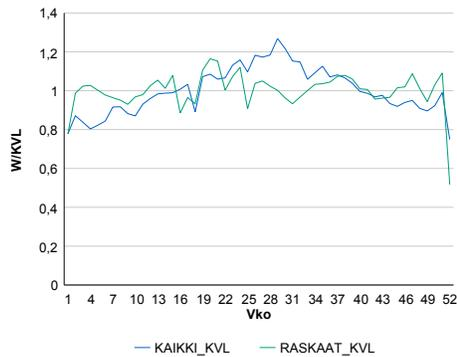
Vuoden 2019 liikennemäärät:

KVL	11 189	KVLras	950	Tieosa	404	Suunta1	Kalajoki
KAVL	11 865	KAVLras	1 193	Etäisyys	550	Suunta2	Kokkola
KKVL	12 876	KKVLras	955	Kaistoja	2		

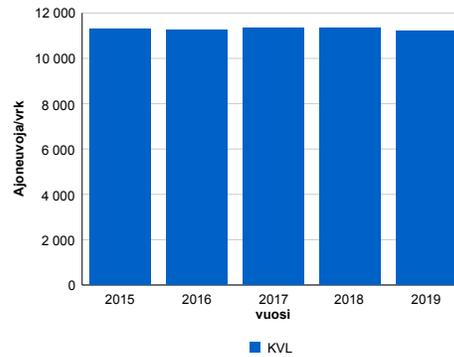
Liikenteen koostumus:

	11 HA-PA	12 KAIP	13 Linja-autot	14 KAPP	15 KATP	16 HA + PK	17 HA + AV		Kevyet ajoneuvot	Raskaat ajoneuvot
ARKILIIKENNE	85,4%	3,1%	0,6%	1,0%	5,4%	3,7%	0,8%		89,9%	10,1%
KOKO VUOSI	87,0%	2,7%	0,6%	0,8%	4,4%	3,7%	0,8%		91,5%	8,5%

Kausivaihtelukertoimet

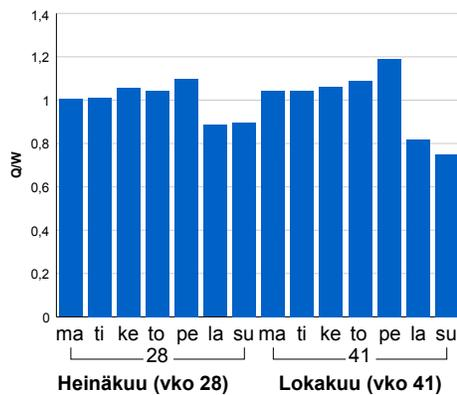


Liikenteen kehitys vv. 2019

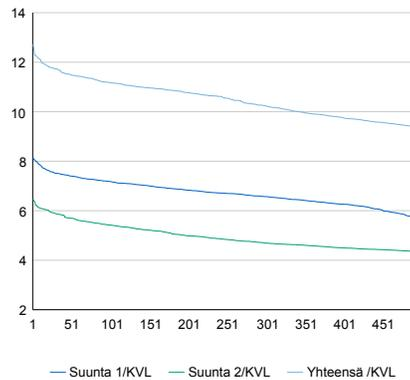


2015	2016	2017	2018	2019
11 306	11 240	11 346	11 343	11 189
1,0%	-0,6%	0,9%	0,0%	-1,4%

Viikonpäivävaihtelut

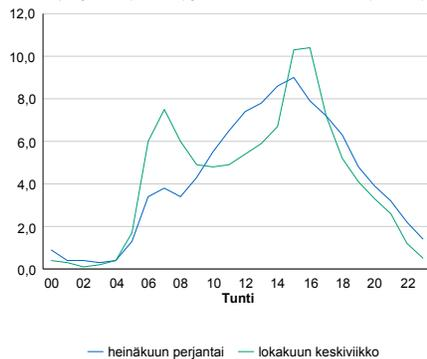


Tuntijärjestyskäyrä



Tuntivaihtelut

Heinäkuun perjantai (vko 28) ja lokakuun keskiviikko (vko 41).



h	q	q/KVL	h	qras	qras/KVL
1	1 424	12,7%	1	130	13,7%
30	1 313	11,7%	30	102	10,7%
100	1 250	11,2%	100	96	10,1%
300	1 146	10,2%	300	89	9,4%
500	1 050	9,4%	500	85	8,9%

8.04 LAM-kirja

1024
kt66_Alavus_Sampsalampi (KT 66)

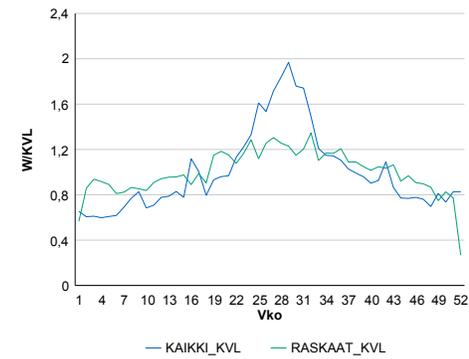
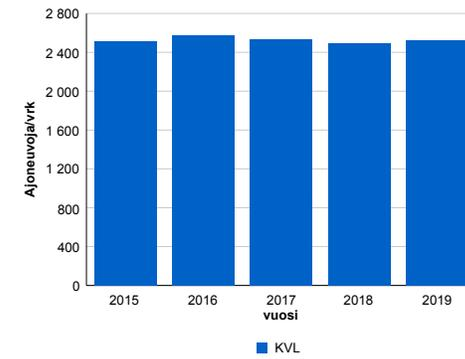
Perustettu 01.01.1992

Vuoden 2019 liikennemäärät:

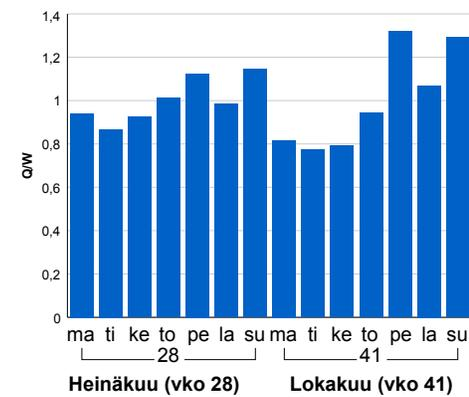
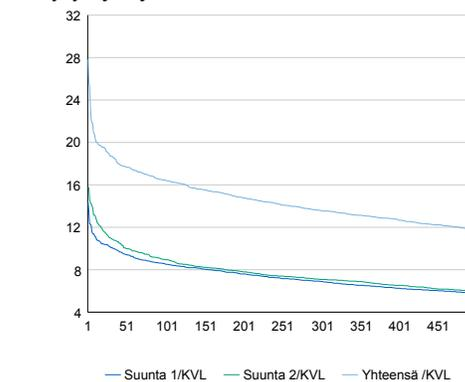
KVL	2 527	KVLras	233	Tieosa	19	Suunta1	Alavus
KAVL	2 230	KAVLras	297	Etäisyys	4217	Suunta2	Virrat
KKVL	3 826	KKVLras	281	Kaistoja	2		

Liikenteen koostumus:

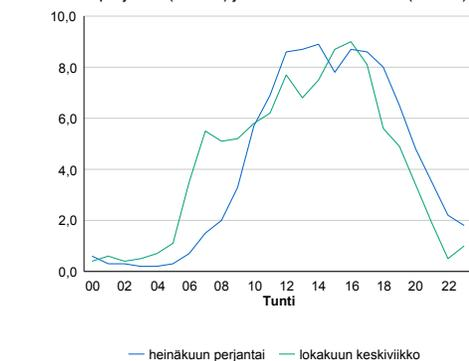
	11 HA-PA	12 KAIP	13 Linja-autot	14 KAPP	15 KATP	16 HA + PK	17 HA + AV		2017	
ARKILIIKENNE	82,0%	2,4%	0,4%	2,6%	7,9%	3,5%	1,3%	ARKILIIKENNE	86,7%	13,3%
KOKO VUOSI	86,0%	2,0%	0,4%	1,6%	5,3%	3,6%	1,2%	KOKO VUOSI	90,8%	9,2%

Kausivaihtelukertoimet

Liikenteen kehitys vv. 2019


2015	2016	2017	2018	2019
2 517	2 572	2 537	2 496	2 527
2,9%	2,2%	-1,4%	-1,6%	1,2%

Viikonpäivävaihtelut

Tuntijärjestyskäyrä

Tuntivaihtelut

Heinäkuun perjantai (vko 28) ja lokakuun keskiviikko (vko 41).



h	q	q/KVL	h	qras	qras/KVL
1	703	27,8%	1	37	15,9%
30	473	18,7%	30	32	13,7%
100	416	16,5%	100	29	12,4%
300	343	13,6%	300	25	10,7%
500	299	11,8%	500	23	9,9%

8.04 LAM-kirja

1026 vt8_Kovjoki (VT 8)

Perustettu 01.01.1992

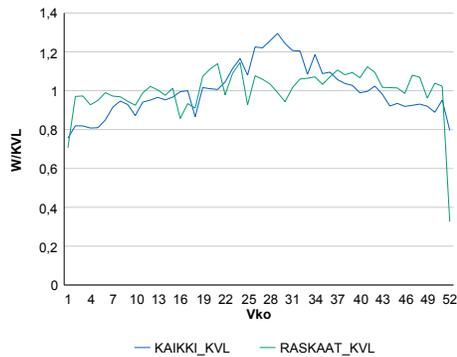
Vuoden 2019 liikennemäärät:

KVL	5 447	KVLras	822	Tieosa	321	Suunta1	Kokkola
KAVL	5 551	KAVLras	1 078	Etäisyys	2820	Suunta2	Vaasa
KKVL	6 428	KKVLras	848	Kaistoja	2		

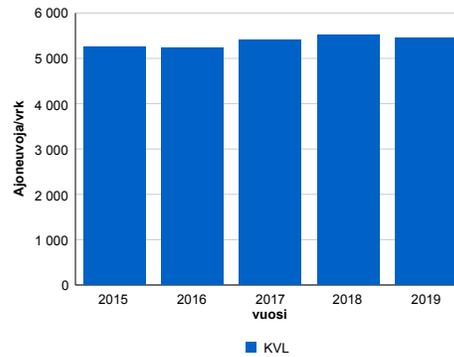
Liikenteen koostumus:

	11 HA-PA	12 KAIP	13 Linja-autot	14 KAPP	15 KATP	16 HA + PK	17 HA + AV		Kevyet ajoneuvot	Raskaat ajoneuvot
ARKILIIKENNE	77,4%	3,9%	0,4%	3,4%	11,6%	2,3%	0,9%		80,6%	19,4%
KOKO VUOSI	81,5%	3,2%	0,5%	2,6%	8,8%	2,6%	0,9%		84,9%	15,1%

Kausivaihtelukertoimet

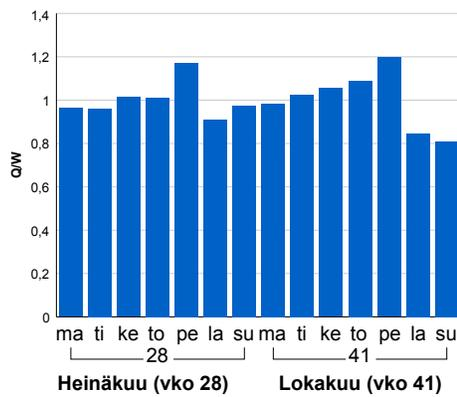


Liikenteen kehitys vv. 2019

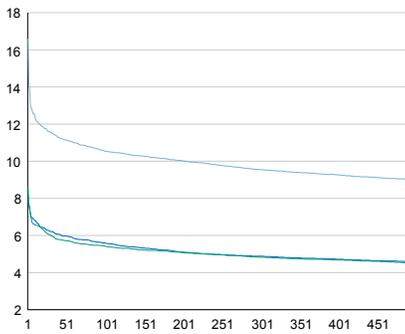


2015	2016	2017	2018	2019
5 249	5 238	5 405	5 514	5 447
-0,2%	-0,2%	3,2%	2,0%	-1,2%

Viikonpäivävaihtelut

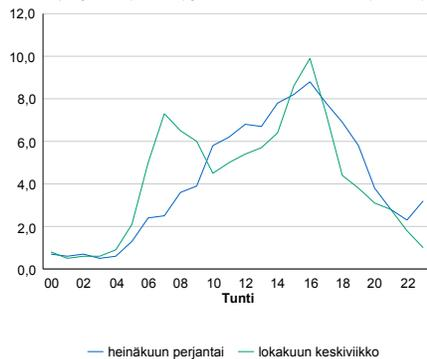


Tuntijärjestyskäyrä



Tuntivaihtelut

Heinäkuun perjantai (vko 28) ja lokakuun keskiviikko (vko 41).



h	q	q/KVL	h	qras	qras/KVL
1	904	16,6%	1	104	12,7%
30	629	11,5%	30	88	10,7%
100	574	10,5%	100	81	9,9%
300	520	9,5%	300	76	9,2%
500	490	9,0%	500	73	8,9%

8.04 LAM-kirja

1027 vt16_Alajärvi (VT 16)

Perustettu 25.11.1996

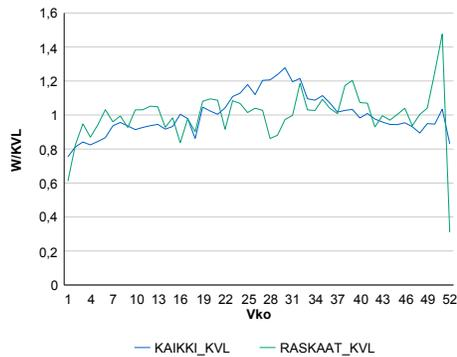
Vuoden 2019 liikennemäärät:

KVL	2 636	KVLras	256	Tieosa	20	Suunta1	Kyyjärvi
KAVL	2 610	KAVLras	336	Etäisyys	1345	Suunta2	Lapua
KKVL	3 073	KKVLras	260	Kaistoja	2		

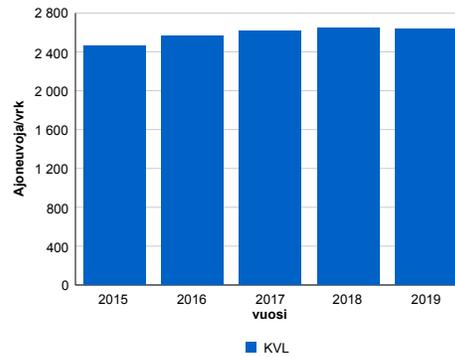
Liikenteen koostumus:

	11 HA-PA	12 KAIP	13 Linja-autot	14 KAPP	15 KATP	16 HA + PK	17 HA + AV		Kevyet ajoneuvot	Raskaat ajoneuvot
ARKILIIKENNE	83,7%	3,0%	1,2%	2,4%	6,3%	2,4%	1,0%		87,1%	12,9%
KOKO VUOSI	86,5%	2,4%	1,0%	1,7%	4,6%	2,8%	1,0%		90,3%	9,7%

Kausivaihtelukertoimet

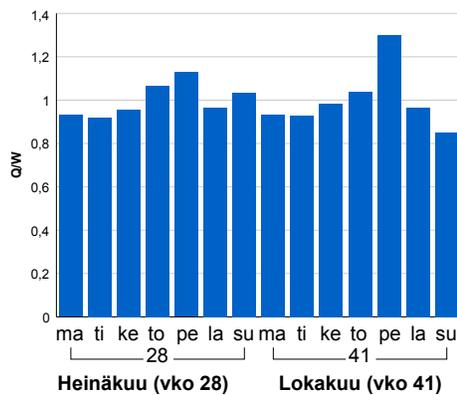


Liikenteen kehitys vv. 2019

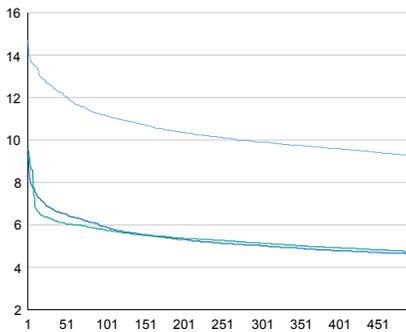


2015	2016	2017	2018	2019
2 466	2 563	2 617	2 645	2 636
-0,5%	3,9%	2,1%	1,0%	-0,3%

Viikonpäivävaihtelut

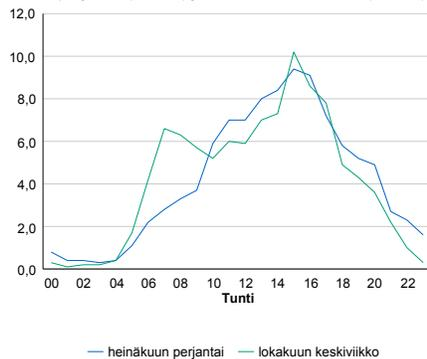


Tuntijärjestyskäyrä



Tuntivaihtelut

Heinäkuun perjantai (vko 28) ja lokakuun keskiviikko (vko 41).



h	q	q/KVL	h	qras	qras/KVL
1	388	14,7%	1	57	22,3%
30	332	12,6%	30	42	16,4%
100	294	11,2%	100	35	13,7%
300	261	9,9%	300	30	11,7%
500	244	9,3%	500	28	10,9%

8.04 LAM-kirja

1028 kt68_Evijärvi (KT 68)

Perustettu 18.11.1996

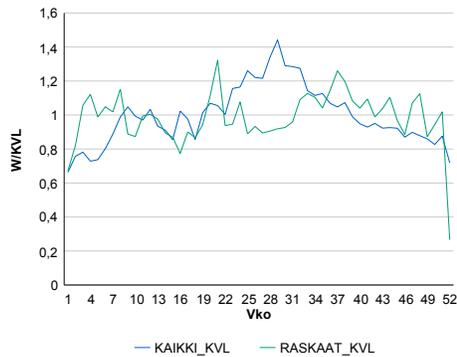
Vuoden 2019 liikennemäärät:

KVL	902	KVLras	116	Tieosa	27	Suunta1	Pietarsaari
KAVL	933	KAVLras	153	Etäisyys	5360	Suunta2	Alajärvi
KKVL	1 112	KKVLras	115	Kaistoja	2		

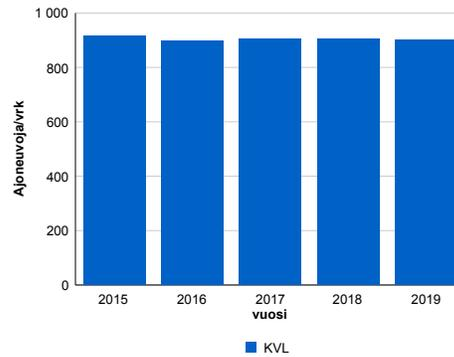
Liikenteen koostumus:

	11 HA-PA	12 KAIP	13 Linja-autot	14 KAPP	15 KATP	16 HA + PK	17 HA + AV		Kevyet ajoneuvot	Raskaat ajoneuvot
ARKILIIKENNE	79,1%	4,2%	0,4%	1,7%	10,1%	3,5%	0,9%		83,6%	16,4%
KOKO VUOSI	82,5%	3,4%	0,4%	1,4%	7,6%	3,7%	1,0%		87,2%	12,8%

Kausivaihtelukertoimet

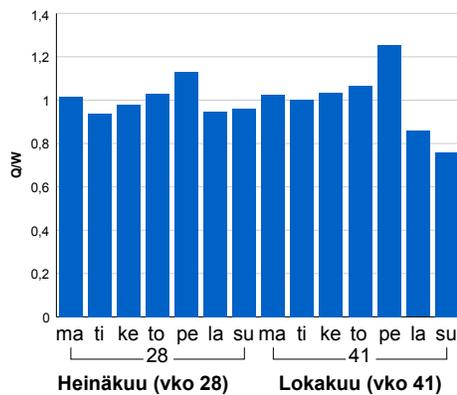


Liikenteen kehitys vv. 2019

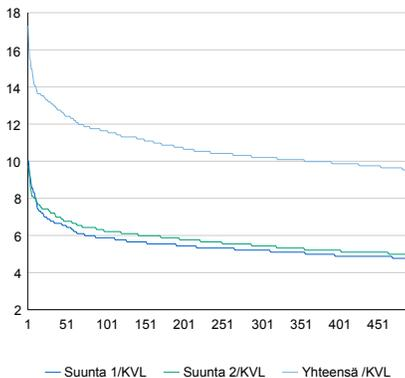


2015	2016	2017	2018	2019
915	899	904	906	902
1,4%	-1,8%	0,5%	0,2%	-0,4%

Viikonpäivävaihtelut

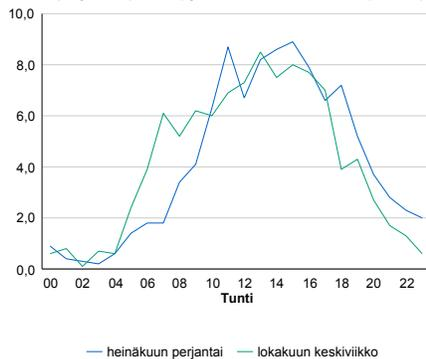


Tuntijärjestyskäyrä



Tuntivaihtelut

Heinäkuun perjantai (vko 28) ja lokakuun keskiviikko (vko 41).



h	q	q/KVL	h	qras	qras/KVL
1	156	17,3%	1	31	26,7%
30	119	13,2%	30	19	16,4%
100	105	11,6%	100	17	14,7%
300	92	10,2%	300	14	12,1%
500	86	9,5%	500	13	11,2%

8.04 LAM-kirja

1029 st724_Raippaluoto (MT 724)

Perustettu 07.11.1997

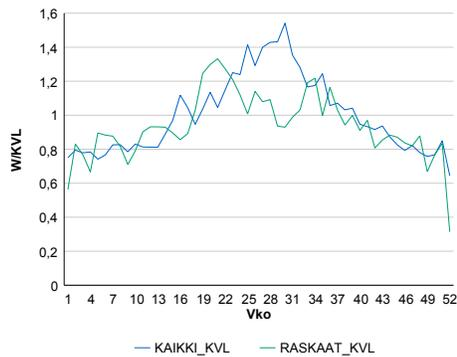
Vuoden 2019 liikennemäärät:

KVL	2 731	KVLras	68	Tieosa	4	Suunta1	Raippaluoto
KAVL	2 801	KAVLras	85	Etäisyys	1915	Suunta2	Vaasa
KKVL	3 614	KKVLras	75	Kaistoja	2		

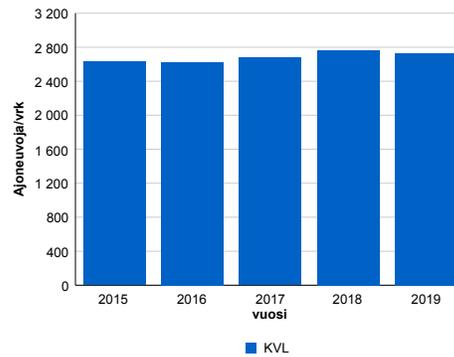
Liikenteen koostumus:

	11 HA-PA	12 KAIIP	13 Linja-autot	14 KAPP	15 KATP	16 HA + PK	17 HA + AV		Kevyet ajoneuvot	Raskaat ajoneuvot
ARKILIIKENNE	94,1%	1,8%	0,3%	0,2%	0,7%	2,6%	0,2%	ARKILIIKENNE	97,0%	3,0%
KOKO VUOSI	94,5%	1,4%	0,3%	0,2%	0,6%	2,8%	0,2%	KOKO VUOSI	97,5%	2,5%

Kausivaihtelukertoimet

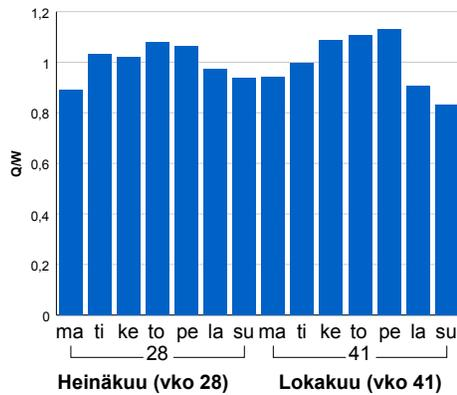


Liikenteen kehitys vv. 2019

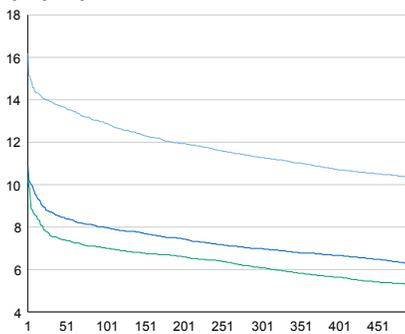


	2015	2016	2017	2018	2019
Ajoneuvoja/vrk	2 632	2 628	2 679	2 762	2 731
%	5,5%	-0,2%	1,9%	3,1%	-1,1%

Viikonpäivävaihtelut

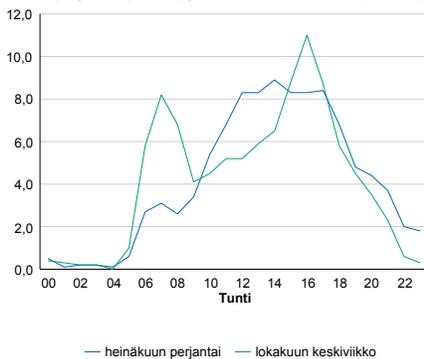


Tuntijärjestyskäyrä



Tuntivaihtelut

Heinäkuun perjantai (vko 28) ja lokakuun keskiviikko (vko 41).



h	q	q/KVL	h	qras	qras/KVL
1	442	16,2%	1	21	30,9%
30	380	13,9%	30	14	20,6%
100	352	12,9%	100	12	17,6%
300	308	11,3%	300	10	14,7%
500	282	10,3%	500	9	13,2%

8.04 LAM-kirja

1030 vt3_Vaasa_Mt (VT 3)

Perustettu 16.09.1998

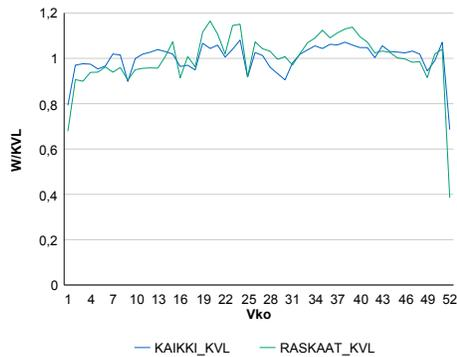
Vuoden 2019 liikennemäärät:

KVL	18 068	KVLras	1 050	Tieosa	250	Suunta1	Vaasa
KAVL	20 322	KAVLras	1 366	Etäisyys	4648	Suunta2	Laihia
KKVL	18 044	KKVLras	1 094	Kaistoja	4		

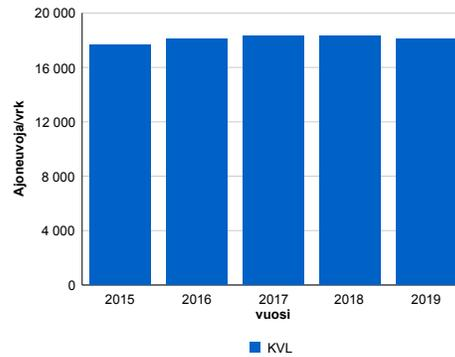
Liikenteen koostumus:

	11 HA-PA	12 KAIP	13 Linja-autot	14 KAPP	15 KATP	16 HA + PK	17 HA + AV		Kevyet ajoneuvot	Raskaat ajoneuvot
ARKILIIKENNE	91,6%	2,7%	0,3%	1,0%	2,7%	1,4%	0,2%		93,3%	6,7%
KOKO VUOSI	92,4%	2,4%	0,4%	0,8%	2,3%	1,6%	0,2%		94,2%	5,8%

Kausivaihtelukertoimet

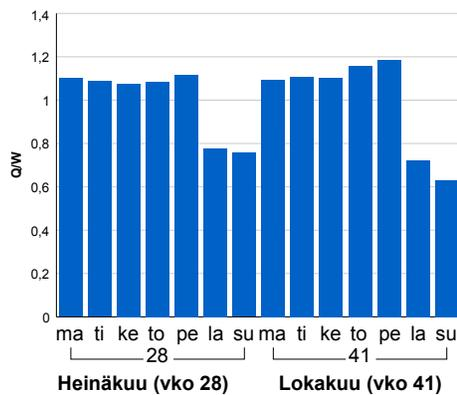


Liikenteen kehitys vv. 2019

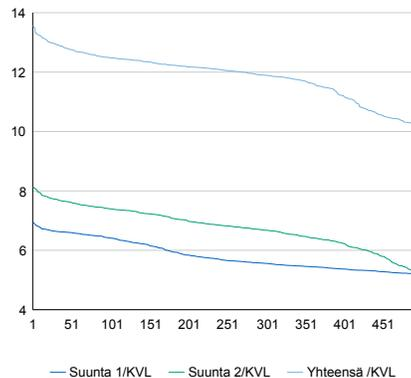


2015	2016	2017	2018	2019
17 665	18 110	18 313	18 308	18 068
4,1%	2,5%	1,1%	0,0%	-1,3%

Viikopäivävaihtelut



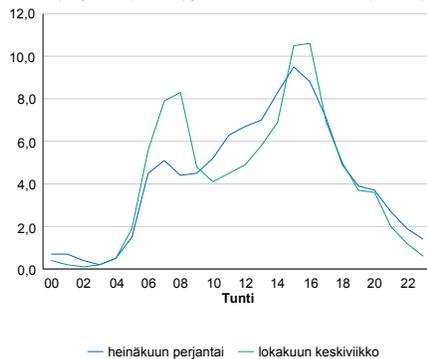
Tuntijärjestyskäyrä



h	q	q/KVL	h	qras	qras/KVL
1	2 452	13,6%	1	138	13,1%
30	2 340	13,0%	30	125	11,9%
100	2 256	12,5%	100	119	11,3%
300	2 149	11,9%	300	110	10,5%
500	1 850	10,2%	500	105	10,0%

Tuntivaihtelut

Heinäkuun perjantai (vko 28) ja lokakuun keskiviikko (vko 41).



8.04 LAM-kirja

1031 vt19_Alahärmä_Voltti (VT 19)

Perustettu 09.11.2000

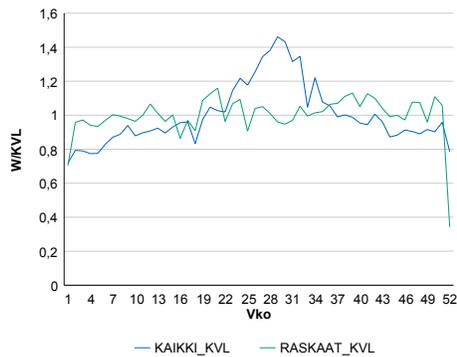
Vuoden 2019 liikennemäärät:

KVL	2 286	KVLras	477	Tieosa	21	Suunta1	Uusikaarlepyy
KAVL	2 304	KAVLras	625	Etäisyys	676	Suunta2	Lapua
KKVL	2 882	KKVLras	478	Kaistoja	2		

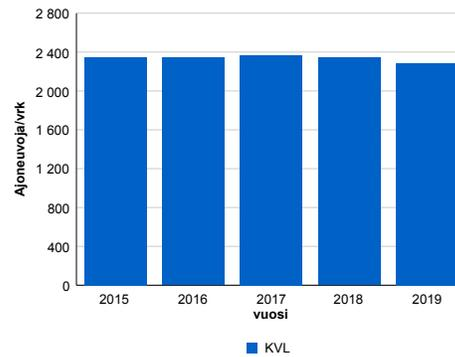
Liikenteen koostumus:

	11 HA-PA	12 KAIIP	13 Linja-autot	14 KAPP	15 KATP	16 HA + PK	17 HA + AV		Kevyet ajoneuvot	Raskaat ajoneuvot
ARKILIIKENNE	69,3%	4,6%	0,4%	5,2%	16,9%	2,5%	1,1%	ARKILIIKENNE	72,9%	27,1%
KOKO VUOSI	75,3%	3,8%	0,5%	3,8%	12,9%	2,7%	1,1%	KOKO VUOSI	79,1%	20,9%

Kausivaihtelukertoimet

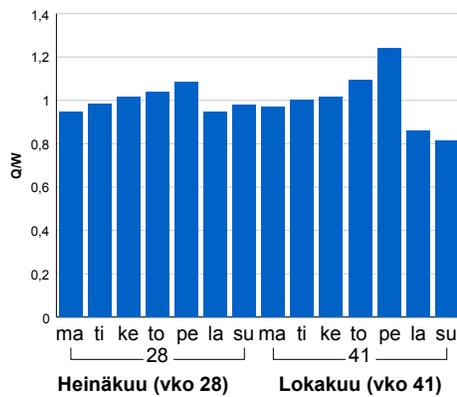


Liikenteen kehitys vv. 2019

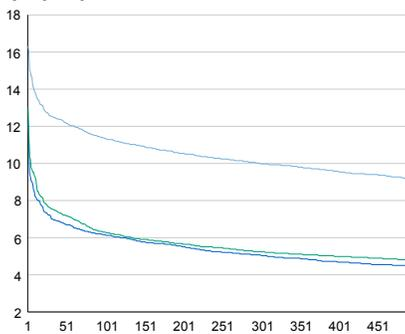


2015	2016	2017	2018	2019
2 346	2 342	2 371	2 344	2 286
-0,2%	-0,2%	1,2%	-1,1%	-2,5%

Viikonpäivävaihtelut

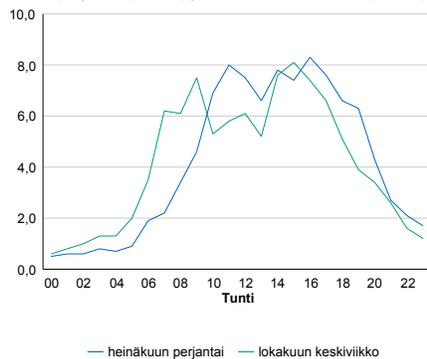


Tuntijärjestyskäyrä



Tuntivaihtelut

Heinäkuun perjantai (vko 28) ja lokakuun keskiviikko (vko 41).



— Suunta 1/KVL — Suunta 2/KVL — Yhteensä /KVL

h	q	q/KVL	h	qras	qras/KVL
1	373	16,3%	1	67	14,0%
30	287	12,6%	30	51	10,7%
100	259	11,3%	100	48	10,1%
300	228	10,0%	300	44	9,2%
500	209	9,1%	500	42	8,8%

8.04 LAM-kirja

1032 vt18_Nurmo_Munakka
(VT 18)

Perustettu 05.12.2001

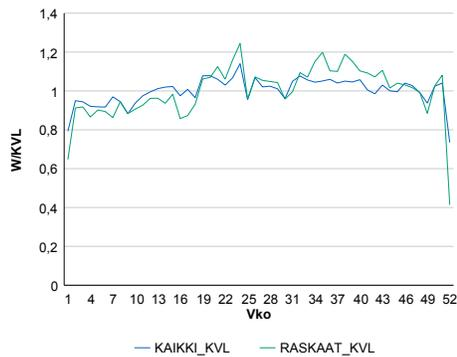
Vuoden 2019 liikennemäärät:

KVL	8 616	KVLras	439	Tieosa	9	Suunta1	Seinäjoki
KAVL	9 258	KAVLras	578	Etäisyys	5264	Suunta2	Ylistaro
KKVL	8 958	KKVLras	472	Kaistoja	2		

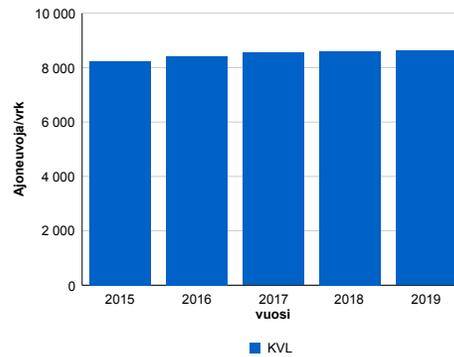
Liikenteen koostumus:

	11 HA-PA	12 KAIIP	13 Linja-autot	14 KAPP	15 KATP	16 HA + PK	17 HA + AV		Kevyet ajoneuvot	Raskaat ajoneuvot
ARKILIIKENNE	91,5%	2,6%	0,4%	0,7%	2,5%	1,7%	0,5%	ARKILIIKENNE	93,8%	6,2%
KOKO VUOSI	92,6%	2,1%	0,4%	0,5%	2,0%	1,8%	0,5%	KOKO VUOSI	94,9%	5,1%

Kausivaihtelukertoimet

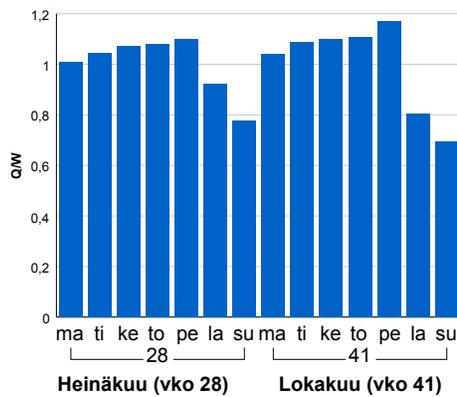


Liikenteen kehitys vv. 2019

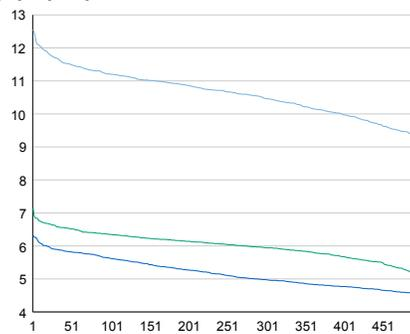


2015	2016	2017	2018	2019
8 232	8 410	8 552	8 607	8 616
2,9%	2,2%	1,7%	0,6%	0,1%

Viikonpäivävaihtelut

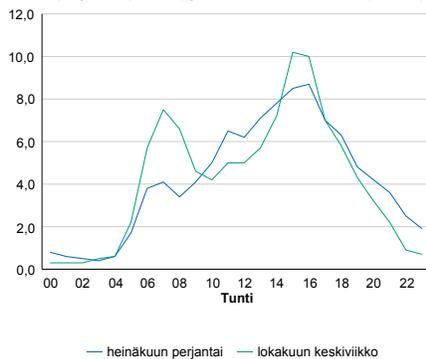


Tuntijärjestyskäyrä



Tuntivaihtelut

Heinäkuun perjantai (vko 28) ja lokakuun keskiviikko (vko 41).



h	q	q/KVL	h	qras	qras/KVL
1	1 082	12,6%	1	63	14,4%
30	1 008	11,7%	30	55	12,5%
100	966	11,2%	100	50	11,4%
300	902	10,5%	300	46	10,5%
500	806	9,4%	500	43	9,8%

8.04 LAM-kirja

1033 vt18_Alavus_Tuuri (VT 18)

Perustettu 09.11.2001

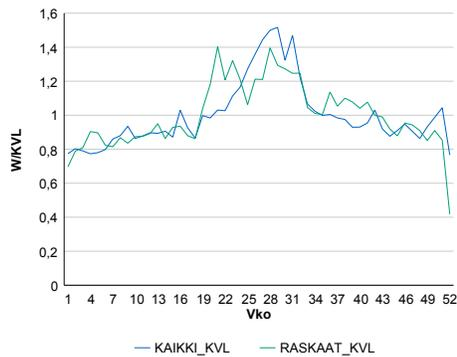
Vuoden 2019 liikennemäärät:

KVL	5 278	KVLras	229	Tieosa	19	Suunta1	Töysä
KAVL	5 231	KAVLras	281	Etäisyys	7338	Suunta2	Alavus
KKVL	6 677	KKVLras	273	Kaistoja	2		

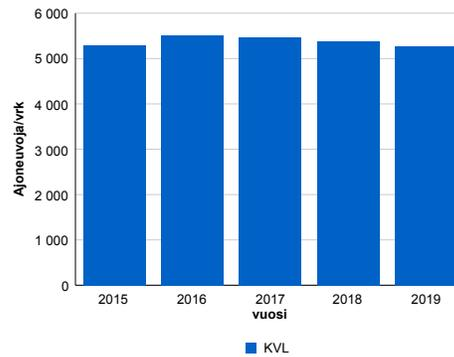
Liikenteen koostumus:

	11 HA-PA	12 KAIIP	13 Linja-autot	14 KAPP	15 KATP	16 HA + PK	17 HA + AV		Kevyet ajoneuvot	Raskaat ajoneuvot
ARKILIIKENNE	91,6%	2,3%	0,3%	0,6%	2,2%	2,3%	0,7%	ARKILIIKENNE	94,6%	5,4%
KOKO VUOSI	92,6%	1,9%	0,3%	0,4%	1,7%	2,4%	0,7%	KOKO VUOSI	95,7%	4,3%

Kausivaihtelukertoimet

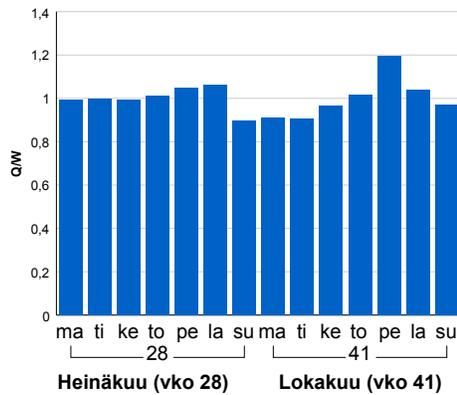


Liikenteen kehitys vv. 2019

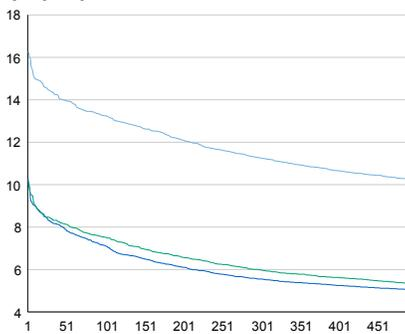


2015	2016	2017	2018	2019
5 290	5 508	5 469	5 386	5 278
3,8%	4,1%	-0,7%	-1,5%	-2,0%

Viikonpäivävaihtelut

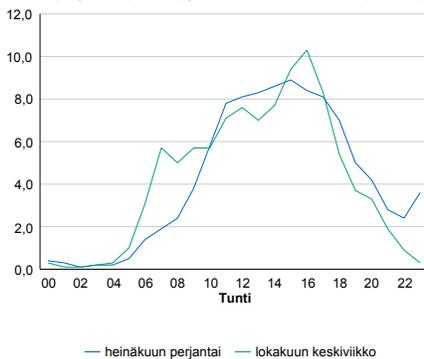


Tuntijärjestyskäyrä



Tuntivaihtelut

Heinäkuun perjantai (vko 28) ja lokakuun keskiviikko (vko 41).



h	q	q/KVL	h	qras	qras/KVL
1	859	16,3%	1	47	20,5%
30	760	14,4%	30	36	15,7%
100	699	13,2%	100	32	14,0%
300	594	11,3%	300	27	11,8%
500	540	10,2%	500	25	10,9%

8.04 LAM-kirja

1034 vt19_Seinäjoki (KT 67)

Perustettu 30.12.2001

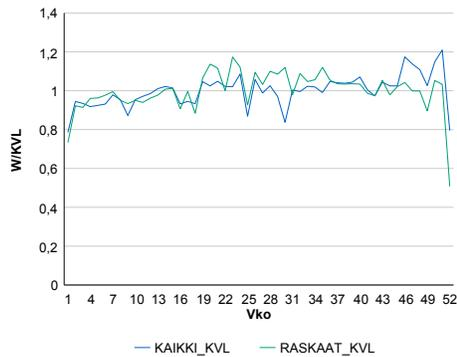
Vuoden 2019 liikennemäärät:

KVL	18 826	KVLras	972	Tieosa	25	Suunta1	Lapua
KAVL	20 606	KAVLras	1 222	Etäisyys	902	Suunta2	Ilmajoki
KKVL	18 640	KKVLras	1 035	Kaistoja	4		

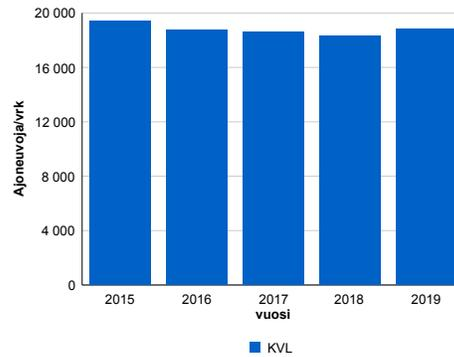
Liikenteen koostumus:

	11 HA-PA	12 KAIP	13 Linja-autot	14 KAPP	15 KATP	16 HA + PK	17 HA + AV		Kevyet ajoneuvot	Raskaat ajoneuvot
ARKILIIKENNE	91,3%	2,7%	0,3%	0,5%	2,5%	2,2%	0,6%	ARKILIIKENNE	94,1%	5,9%
KOKO VUOSI	92,2%	2,3%	0,3%	0,4%	2,2%	2,2%	0,5%	KOKO VUOSI	94,8%	5,2%

Kausivaihtelukertoimet

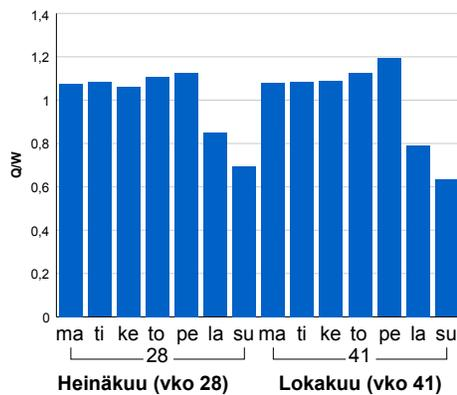


Liikenteen kehitys vv. 2019

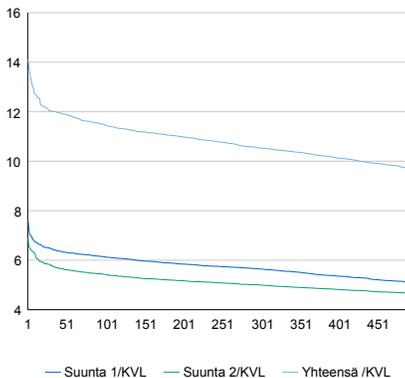


2015	2016	2017	2018	2019
19 437	18 721	18 597	18 310	18 826
0,8%	-3,7%	-0,7%	-1,5%	2,8%

Viikönpäivävaihtelut



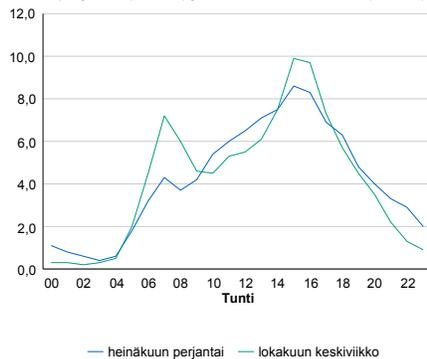
Tuntijärjestyskäyrä



h	q	q/KVL	h	qras	qras/KVL
1	2 658	14,1%	1	121	12,4%
30	2 265	12,0%	30	107	11,0%
100	2 159	11,5%	100	100	10,3%
300	1 982	10,5%	300	94	9,7%
500	1 821	9,7%	500	89	9,2%

Tuntivaihtelut

Heinäkuun perjantai (vko 28) ja lokakuun keskiviikko (vko 41).



8.04 LAM-kirja

1035 kt63_Kauhava (KT 63)

Perustettu 16.12.2002

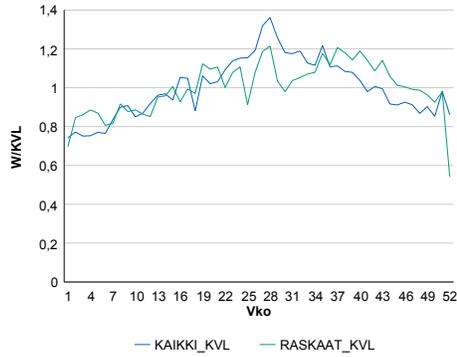
Vuoden 2019 liikennemäärät:

KVL	2 715	KVLras	304	Tieosa	2	Suunta1	Kortesjärvi
KAVL	2 669	KAVLras	365	Etäisyys	1950	Suunta2	Kauhava
KKVL	3 245	KKVLras	325	Kaistoja	2		

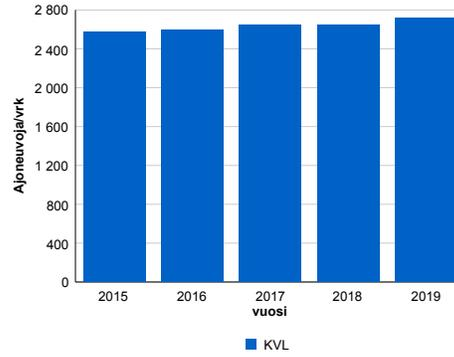
Liikenteen koostumus:

	11 HA-PA	12 KAIP	13 Linja-autot	14 KAPP	15 KATP	16 HA + PK	17 HA + AV		Kevyet ajoneuvot	Raskaat ajoneuvot
ARKILIIKENNE	81,3%	4,3%	0,8%	1,5%	7,2%	3,8%	1,3%		86,3%	13,7%
KOKO VUOSI	83,6%	3,7%	0,7%	1,1%	5,6%	3,9%	1,3%		88,8%	11,2%

Kausivaihtelukertoimet

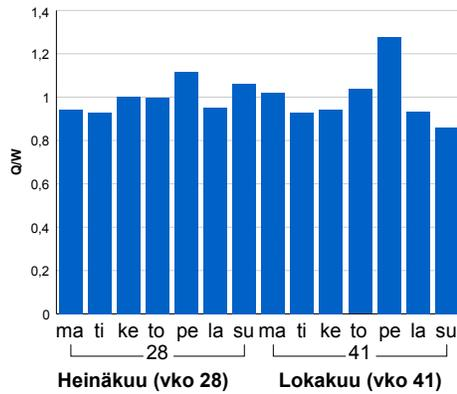


Liikenteen kehitys vv. 2019

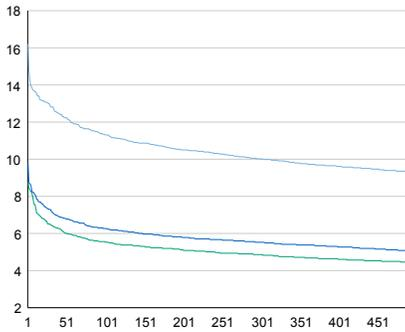


2015	2016	2017	2018	2019
2 571	2 599	2 651	2 647	2 715
3,0%	1,1%	2,0%	-0,1%	2,5%

Viikonpäivävaihtelut

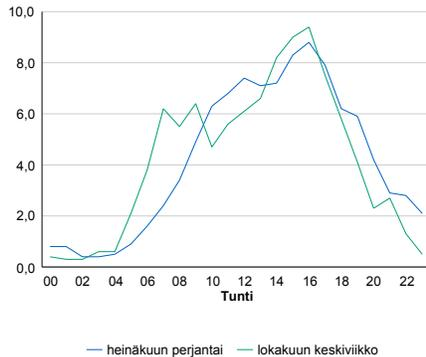


Tuntijärjestyskäyrä



Tuntivaihtelut

Heinäkuun perjantai (vko 28) ja lokakuun keskiviikko (vko 41).



— Suunta 1/KVL — Suunta 2/KVL — Yhteensä /KVL

h	q	q/KVL
1	440	16,2%
30	348	12,8%
100	307	11,3%
300	272	10,0%
500	253	9,3%

h	qras	qras/KVL
1	45	14,8%
30	36	11,8%
100	32	10,5%
300	29	9,5%
500	27	8,9%

8.04 LAM-kirja

1036 kt68_Pietarsaari (KT 68)

Perustettu 27.11.2002

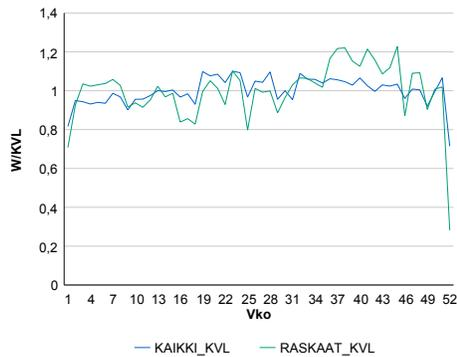
Vuoden 2019 liikennemäärät:

KVL	7 563	KVLras	731	Tieosa	38	Suunta1	Pietarsaari
KAVL	8 605	KAVLras	1 010	Etäisyys	1860	Suunta2	Evijärvi
KKVL	7 846	KKVLras	727	Kaistoja	2		

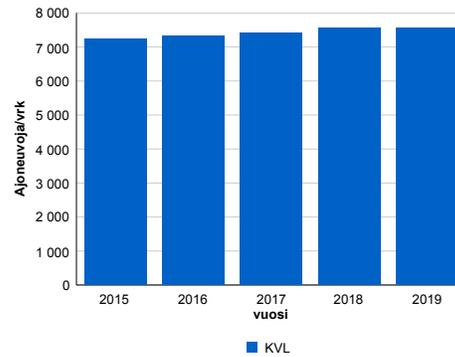
Liikenteen koostumus:

	11 HA-PA	12 KAIP	13 Linja-autot	14 KAPP	15 KATP	16 HA + PK	17 HA + AV		Kevyet ajoneuvot	Raskaat ajoneuvot
ARKILIIKENNE	85,7%	2,9%	0,4%	1,3%	7,2%	2,1%	0,5%		88,3%	11,7%
KOKO VUOSI	87,8%	2,4%	0,4%	1,0%	5,9%	2,1%	0,4%		90,3%	9,7%

Kausivaihtelukertoimet

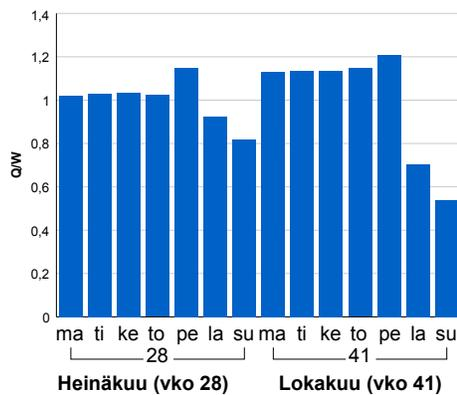


Liikenteen kehitys vv. 2019

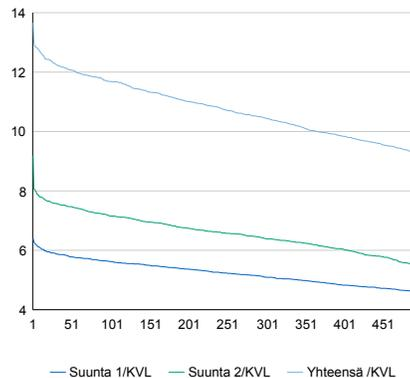


2015	2016	2017	2018	2019
7 245	7 316	7 408	7 548	7 563
2,7%	1,0%	1,3%	1,9%	0,2%

Viikonpäivävaihtelut

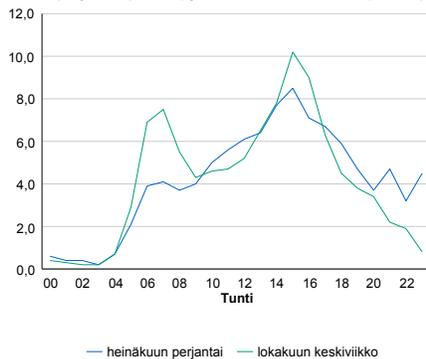


Tuntijärjestyskäyrä



Tuntivaihtelut

Heinäkuun perjantai (vko 28) ja lokakuun keskiviikko (vko 41).



h	q	q/KVL
1	1 033	13,7%
30	928	12,3%
100	884	11,7%
300	790	10,4%
500	701	9,3%

h	qras	qras/KVL
1	118	16,1%
30	98	13,4%
100	91	12,4%
300	83	11,4%
500	79	10,8%

8.04 LAM-kirja

1037 vt18_Nurmo_Uitto (VT 18)

Perustettu 01.12.2003

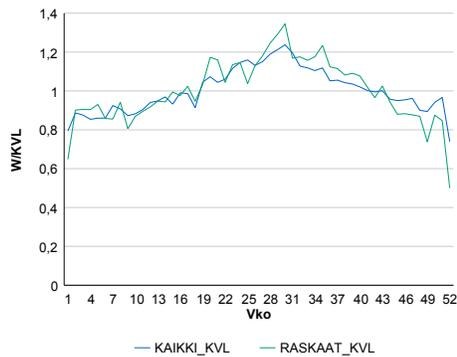
Vuoden 2019 liikennemäärät:

KVL	5 715	KVLras	475	Tieosa	13	Suunta1	Kuortane
KAVL	5 836	KAVLras	564	Etäisyys	615	Suunta2	Seinäjoki
KKVL	6 589	KKVLras	560	Kaistoja	2		

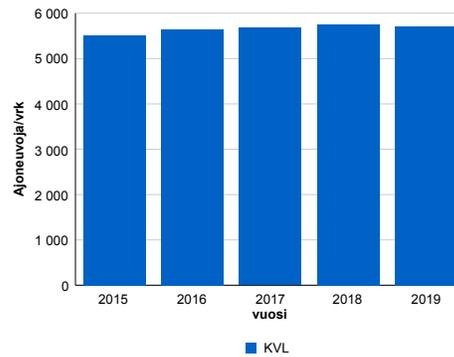
Liikenteen koostumus:

	11 HA-PA	12 KAIIP	13 Linja-autot	14 KAPP	15 KATP	16 HA + PK	17 HA + AV		Kevyet ajoneuvot	Raskaat ajoneuvot
ARKILIIKENNE	86,3%	3,8%	0,9%	1,1%	3,8%	3,3%	0,8%	ARKILIIKENNE	90,3%	9,7%
KOKO VUOSI	87,6%	3,4%	0,9%	0,9%	3,2%	3,4%	0,7%	KOKO VUOSI	91,7%	8,3%

Kausivaihtelukertoimet

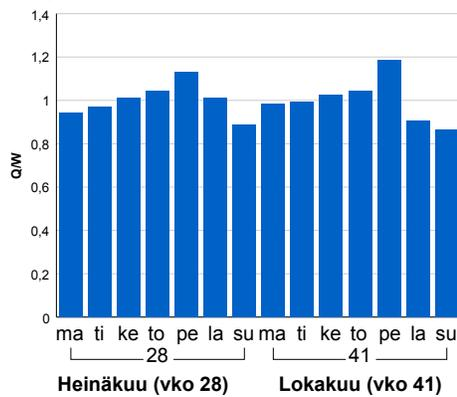


Liikenteen kehitys vv. 2019

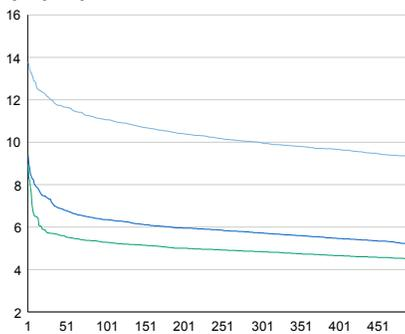


2015	2016	2017	2018	2019
5 509	5 647	5 677	5 760	5 715
1,1%	2,5%	0,5%	1,5%	-0,8%

Viikonpäivävaihtelut



Tuntijärjestyskäyrä

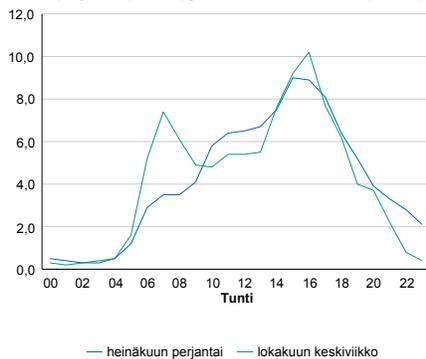


— Suunta 1/KVL — Suunta 2/KVL — Yhteensä /KVL

h	q	q/KVL	h	qras	qras/KVL
1	787	13,8%	1	72	15,2%
30	687	12,0%	30	59	12,4%
100	632	11,1%	100	53	11,2%
300	571	10,0%	300	47	9,9%
500	532	9,3%	500	43	9,1%

Tuntivaihtelut

Heinäkuun perjantai (vko 28) ja lokakuun keskiviikko (vko 41).



— heinäkuun perjantai — lokakuun keskiviikko

8.04 LAM-kirja

1038 kt63_Kaustinen (KT 63)

Perustettu 26.11.2003

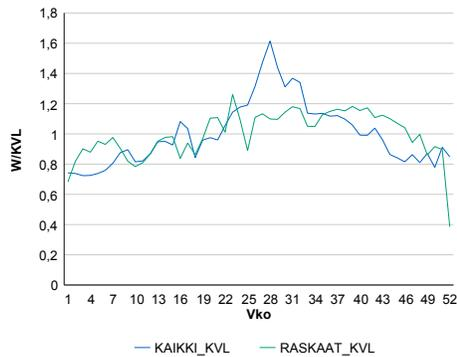
Vuoden 2019 liikennemäärät:

KVL	2 632	KVLras	245	Tieosa	17	Suunta1	Toholampi
KAVL	2 529	KAVLras	308	Etäisyys	3460	Suunta2	Kaustinen
KKVL	3 393	KKVLras	269	Kaistoja	2		

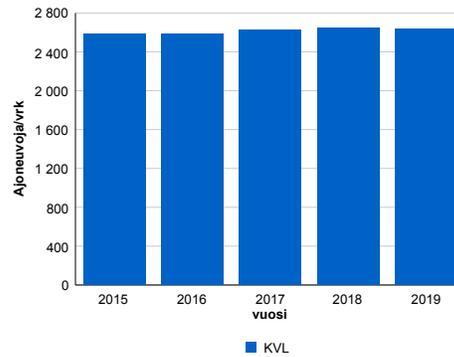
Liikenteen koostumus:

	11 HA-PA	12 KAIP	13 Linja-autot	14 KAPP	15 KATP	16 HA + PK	17 HA + AV		Kevyet ajoneuvot	Raskaat ajoneuvot
ARKILIIKENNE	83,2%	3,3%	0,3%	1,4%	7,2%	3,7%	0,9%		87,8%	12,2%
KOKO VUOSI	85,8%	2,7%	0,3%	1,1%	5,2%	4,0%	0,9%		90,7%	9,3%

Kausivaihtelukertoimet

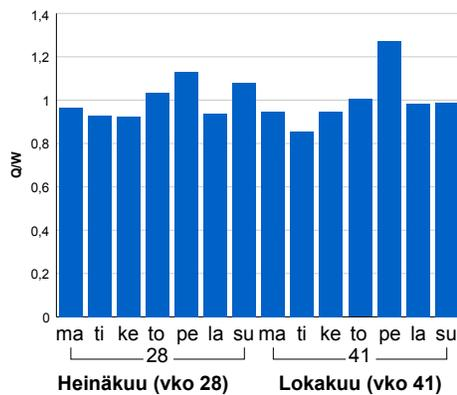


Liikenteen kehitys vv. 2019

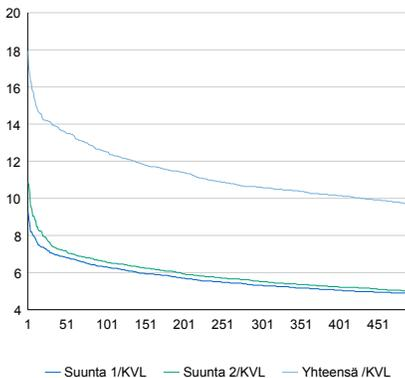


2015	2016	2017	2018	2019
2 590	2 588	2 628	2 643	2 632
3,0%	-0,1%	1,5%	0,6%	-0,4%

Viikonpäivävaihtelut

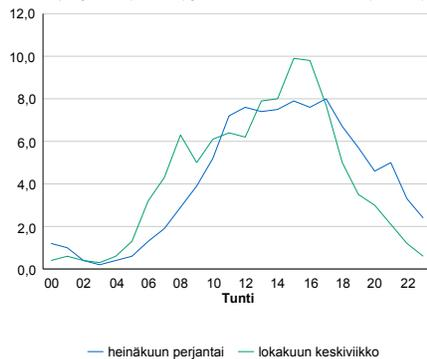


Tuntijärjestyskäyrä



Tuntivaihtelut

Heinäkuun perjantai (vko 28) ja lokakuun keskiviikko (vko 41).



h	q	q/KVL	h	qras	qras/KVL
1	472	17,9%	1	35	14,3%
30	371	14,1%	30	30	12,2%
100	330	12,5%	100	27	11,0%
300	279	10,6%	300	24	9,8%
500	255	9,7%	500	22	9,0%

8.04 LAM-kirja

1039 kt68_Ähtäri (KT 68)

Perustettu 18.06.2004

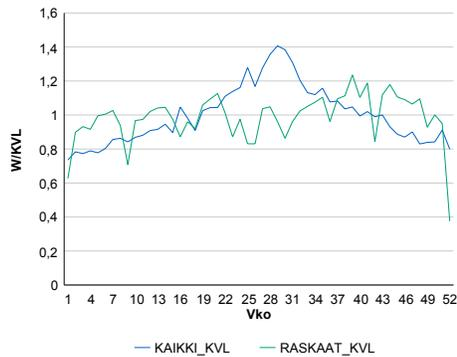
Vuoden 2019 liikennemäärät:

KVL	2 044	KVLras	106	Tieosa	7	Suunta1	Ähtäri
KAVL	2 082	KAVLras	137	Etäisyys	542	Suunta2	Virrat
KKVL	2 531	KKVLras	104	Kaistoja	2		

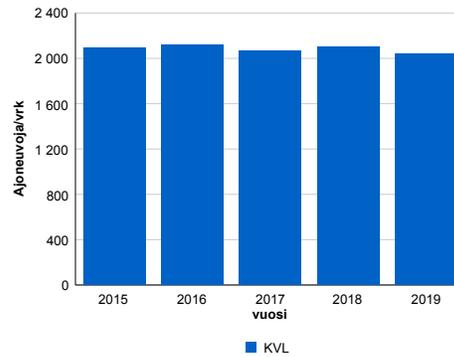
Liikenteen koostumus:

	11 HA-PA	12 KAIP	13 Linja-autot	14 KAPP	15 KATP	16 HA + PK	17 HA + AV		Kevyet ajoneuvot	Raskaat ajoneuvot
ARKILIIKENNE	90,3%	2,8%	0,8%	0,6%	2,4%	2,6%	0,5%	ARKILIIKENNE	93,4%	6,6%
KOKO VUOSI	91,6%	2,3%	0,6%	0,5%	1,8%	2,8%	0,5%	KOKO VUOSI	94,8%	5,2%

Kausivaihtelukertoimet

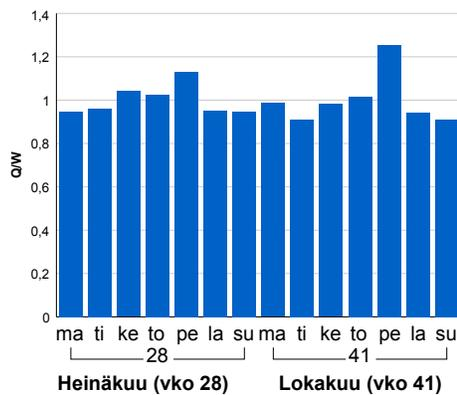


Liikenteen kehitys vv. 2019

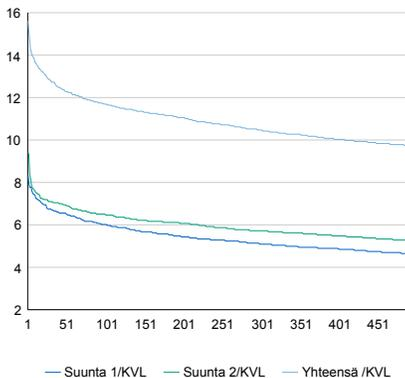


2015	2016	2017	2018	2019
2 093	2 115	2 071	2 098	2 044
-0,5%	1,1%	-2,1%	1,3%	-2,5%

Viikonpäivävaihtelut

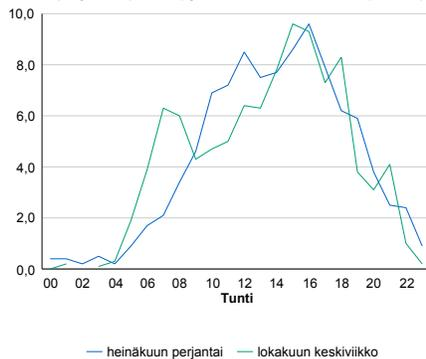


Tuntijärjestyskäyrä



Tuntivaihtelut

Heinäkuun perjantai (vko 28) ja lokakuun keskiviikko (vko 41).



h	q	q/KVL
1	319	15,6%
30	262	12,8%
100	239	11,7%
300	214	10,5%
500	199	9,7%

h	qras	qras/KVL
1	23	21,7%
30	18	17,0%
100	16	15,1%
300	14	13,2%
500	13	12,3%

8.04 LAM-kirja

1040 vt28_Kannus (VT 28)

Perustettu 06.07.2004

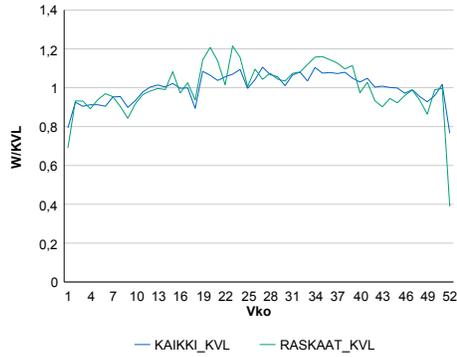
Vuoden 2019 liikennemäärät:

KVL	3 927	KVLras	364	Tieosa	6	Suunta1	Kannus
KAVL	4 190	KAVLras	470	Etäisyys	1964	Suunta2	Kokkola
KKVL	4 165	KKVLras	396	Kaistoja	2		

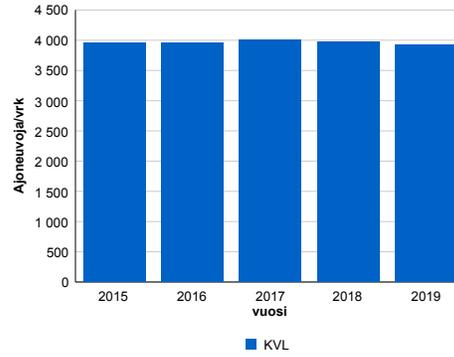
Liikenteen koostumus:

	11 HA-PA	12 KAIP	13 Linja-autot	14 KAPP	15 KATP	16 HA + PK	17 HA + AV		Kevyet ajoneuvot	Raskaat ajoneuvot
ARKILIIKENNE	85,9%	3,5%	0,5%	1,1%	6,1%	2,4%	0,6%		88,8%	11,2%
KOKO VUOSI	87,6%	3,0%	0,5%	0,9%	4,9%	2,5%	0,6%		90,7%	9,3%

Kausivaihtelukertoimet

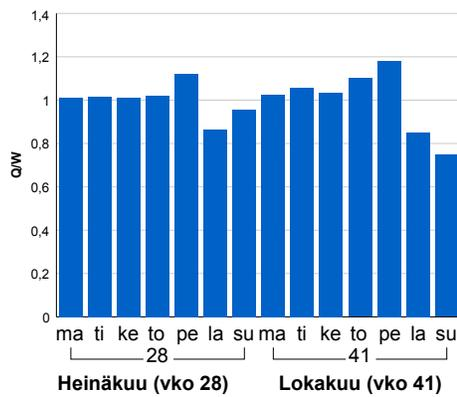


Liikenteen kehitys vv. 2019

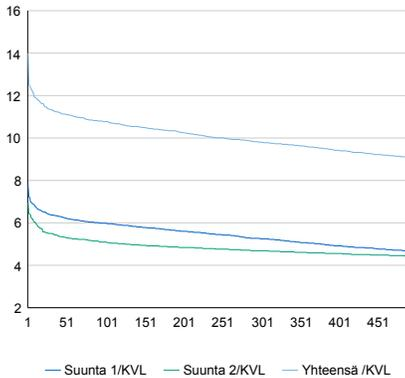


2015	2016	2017	2018	2019
3 963	3 956	4 014	3 973	3 927
-0,6%	-0,2%	1,5%	-1,0%	-1,2%

Viikonpäivävaihtelut

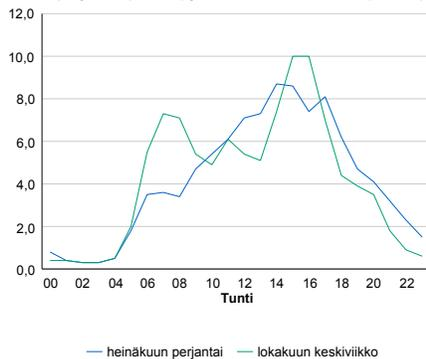


Tuntijärjestyskäyrä



Tuntivaihtelut

Heinäkuun perjantai (vko 28) ja lokakuun keskiviikko (vko 41).



h	q	q/KVL
1	550	14,0%
30	445	11,3%
100	423	10,8%
300	385	9,8%
500	355	9,0%

h	qras	qras/KVL
1	52	14,3%
30	43	11,8%
100	40	11,0%
300	36	9,9%
500	34	9,3%

8.04 LAM-kirja

1041 vt13_Kaustinen_Viiperi
(VT 13)

Perustettu 17.12.2004

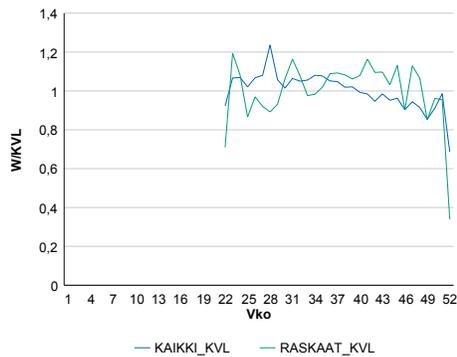
Vuoden 2019 liikennemäärät:

KVL	3 785	KVLras	311	Tieosa	107	Suunta1	Kyyjärvi
KAVL	4 102	KAVLras	412	Etäisyys	6258	Suunta2	Kokkola
KKVL	4 052	KKVLras	312	Kaistoja	2		

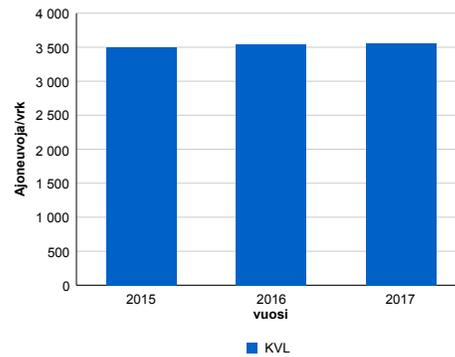
Liikenteen koostumus:

	11 HA-PA	12 KÄIP	13 Linja-autot	14 KAPP	15 KATP	16 HA + PK	17 HA + AV		Kevyet ajoneuvot	Raskaat ajoneuvot
ARKILIIKENNE	87,3%	3,0%	0,3%	1,5%	5,2%	2,1%	0,6%	ARKILIIKENNE	89,9%	10,1%
KOKO VUOSI	88,9%	2,6%	0,3%	1,2%	4,2%	2,3%	0,6%	KOKO VUOSI	91,8%	8,2%

Kausivaihtelukertoimet

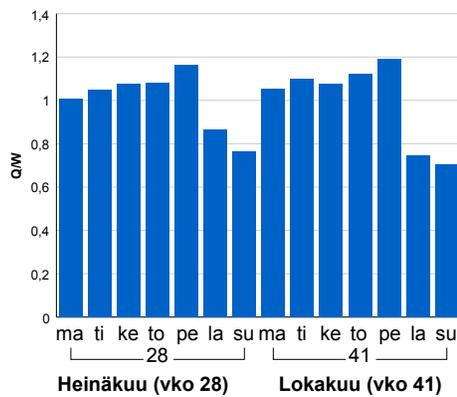


Liikenteen kehitys vv. 2019

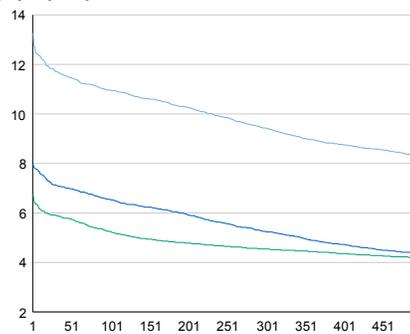


2015	2016	2017
3 501	3 547	3 554
1,1%	1,3%	0,2%

Viikonpäivävaihtelut

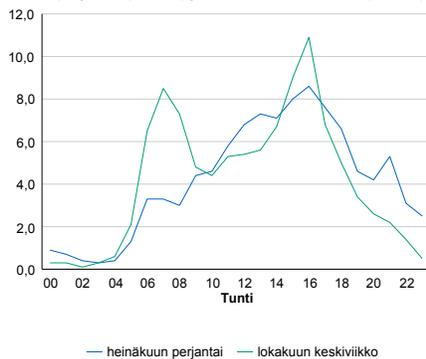


Tuntijärjestyskäyrä



Tuntivaihtelut

Heinäkuun perjantai (vko 28) ja lokakuun keskiviikko (vko 41).



h	q	q/KVL	h	qras	qras/KVL
1	502	13,3%	1	54	17,4%
30	443	11,7%	30	40	12,9%
100	415	11,0%	100	37	11,9%
300	357	9,4%	300	33	10,6%
500	314	8,3%	500	30	9,6%

8.04 LAM-kirja

1042 kt67_Kauhajoki_P (KT 67)

Perustettu 08.12.2004

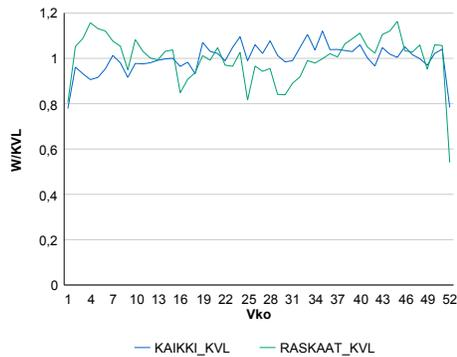
Vuoden 2019 liikennemäärät:

KVL	3 741	KVLras	368	Tieosa	14	Suunta1	Kurikka
KAVL	3 977	KAVLras	472	Etäisyys	5158	Suunta2	Kauhajoki
KKVL	3 895	KKVLras	342	Kaistoja	2		

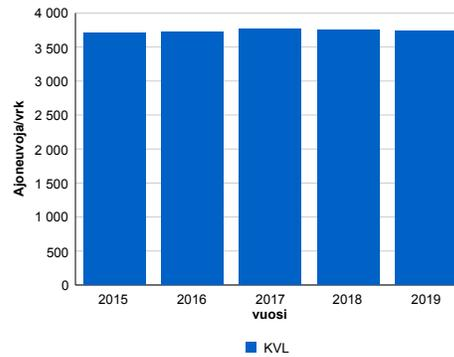
Liikenteen koostumus:

	11 HA-PA	12 KAIP	13 Linja-autot	14 KAPP	15 KATP	16 HA + PK	17 HA + AV		Kevyet ajoneuvot	Raskaat ajoneuvot
ARKILIIKENNE	84,3%	3,5%	1,1%	1,4%	5,9%	2,9%	0,9%	ARKILIIKENNE	88,1%	11,9%
KOKO VUOSI	86,2%	3,0%	1,0%	1,1%	4,7%	3,1%	0,9%	KOKO VUOSI	90,2%	9,8%

Kausivaihtelukertoimet

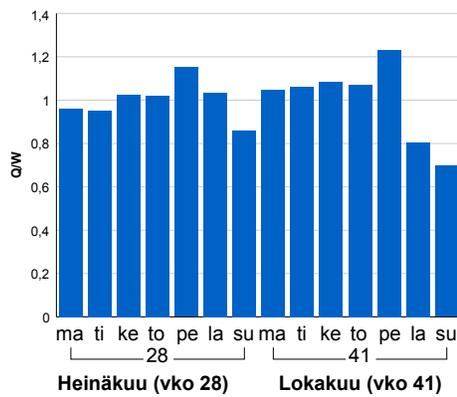


Liikenteen kehitys vv. 2019

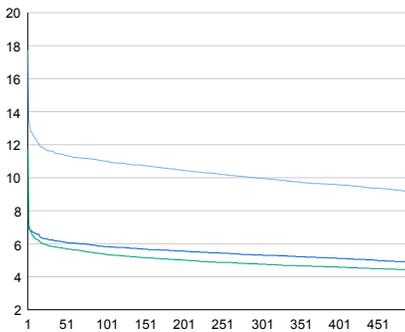


2015	2016	2017	2018	2019
3 711	3 721	3 767	3 744	3 741
3,1%	0,3%	1,2%	-0,6%	-0,1%

Viikonpäivävaihtelut

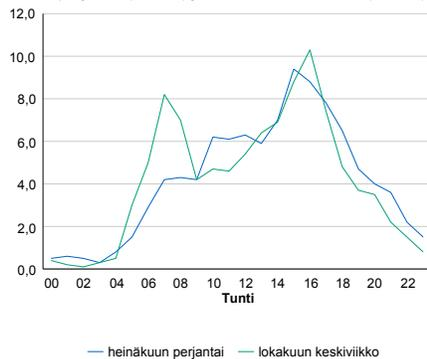


Tuntijärjestyskäyrä



Tuntivaihtelut

Heinäkuun perjantai (vko 28) ja lokakuun keskiviikko (vko 41).



h	q	q/KVL	h	qras	qras/KVL
1	663	17,7%	1	52	14,1%
30	435	11,6%	30	46	12,5%
100	412	11,0%	100	42	11,4%
300	373	10,0%	300	38	10,3%
500	342	9,1%	500	36	9,8%

8.04 LAM-kirja

1043 yt17367_Kurikka_Panttila
(MT 17367)

Perustettu 01.07.2005

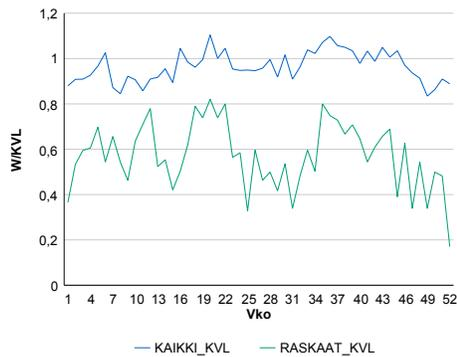
Vuoden 2019 liikennemäärät:

KVL	220	KVLras	14	Tieosa	1	Suunta1	Viitala
KAVL	223	KAVLras	15	Etäisyys	2650	Suunta2	Äijälä
KKVL	222	KKVLras	13	Kaistoja	2		

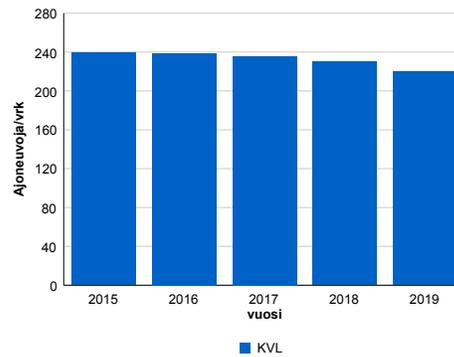
Liikenteen koostumus:

	11 HA-PA	12 KAIIP	13 Linja-autot	14 KAPP	15 KATP	16 HA + PK	17 HA + AV		Kevyet ajoneuvot	Raskaat ajoneuvot
ARKILIIKENNE	88,8%	3,3%	1,0%	1,1%	1,2%	3,2%	1,4%	ARKILIIKENNE	93,4%	6,6%
KOKO VUOSI	89,0%	2,9%	1,0%	1,2%	1,2%	3,3%	1,4%	KOKO VUOSI	93,7%	6,3%

Kausivaihtelukertoimet

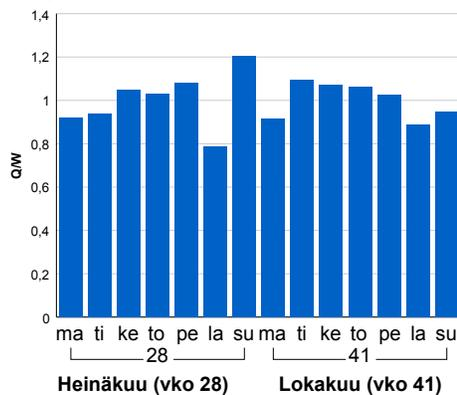


Liikenteen kehitys vv. 2019

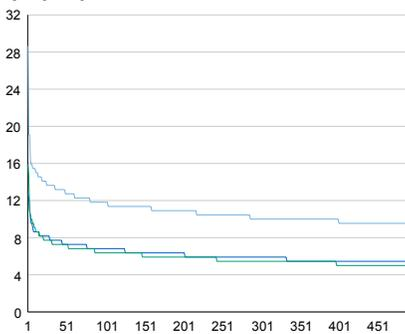


vuosi	2015	2016	2017	2018	2019
Ajoneuvoja/vrk	240	239	235	230	220
% muut.		-0,3%	-1,4%	-2,3%	-4,4%

Viikonpäivävaihtelut

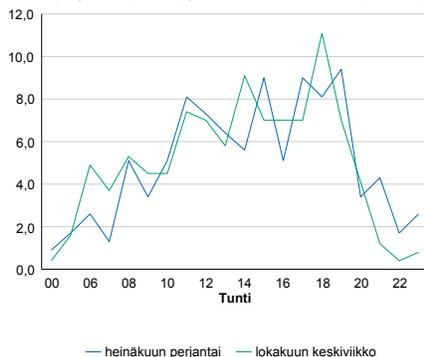


Tuntijärjestyskäyrä



Tuntivaihtelut

Heinäkuun perjantai (vko 28) ja lokakuun keskiviikko (vko 41).



h	q	q/KVL	h	qras	qras/KVL
1	63	28,6%	1	8	57,1%
30	30	13,6%	30	4	28,6%
100	26	11,8%	100	3	21,4%
300	22	10,0%	300	2	14,3%
500	21	9,5%	500	2	14,3%

8.04 LAM-kirja

1044 kt66_Kuortane (KT 66)

Perustettu 27.07.2005

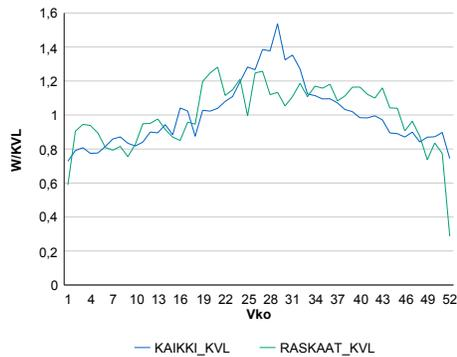
Vuoden 2019 liikennemäärät:

KVL	3 561	KVLras	240	Tieosa	30	Suunta1	Lapua
KAVL	3 483	KAVLras	306	Etäisyys	1502	Suunta2	Alavus
KKVL	4 497	KKVLras	274	Kaistoja	2		

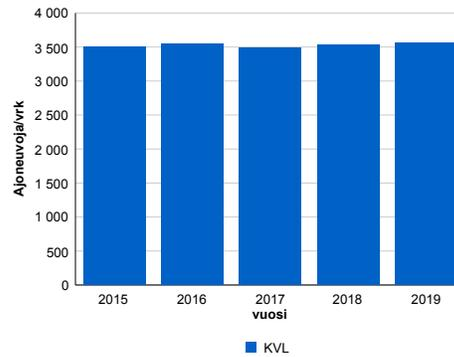
Liikenteen koostumus:

	11 HA-PA	12 KAIP	13 Linja-autot	14 KAPP	15 KATP	16 HA + PK	17 HA + AV		Kevyet ajoneuvot	Raskaat ajoneuvot
ARKILIIKENNE	87,8%	2,8%	0,5%	1,6%	3,9%	2,6%	0,8%	ARKILIIKENNE	91,2%	8,8%
KOKO VUOSI	89,5%	2,3%	0,5%	1,1%	2,9%	2,9%	0,9%	KOKO VUOSI	93,3%	6,7%

Kausivaihtelukertoimet

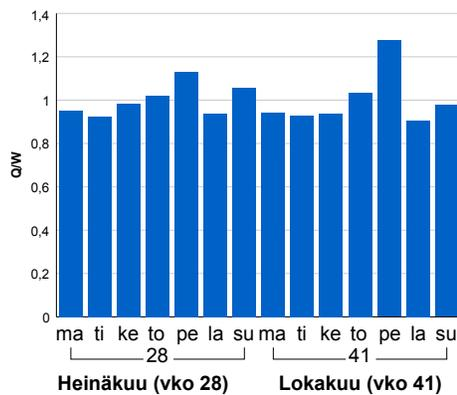


Liikenteen kehitys vv. 2019

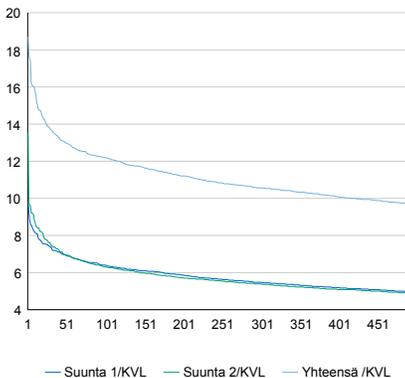


2015	2016	2017	2018	2019
3 507	3 539	3 493	3 537	3 561
8,5%	0,9%	-1,3%	1,2%	0,7%

Viikonpäivävaihtelut

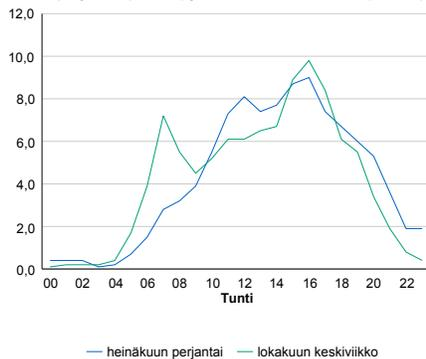


Tuntijärjestyskäyrä



Tuntivaihtelut

Heinäkuun perjantai (vko 28) ja lokakuun keskiviikko (vko 41).



h	q	q/KVL	h	qras	qras/KVL
1	666	18,7%	1	42	17,5%
30	488	13,7%	30	36	15,0%
100	434	12,2%	100	32	13,3%
300	376	10,6%	300	28	11,7%
500	345	9,7%	500	25	10,4%

8.04 LAM-kirja

1045 vt8_Mustasaari_Riimal
(VT 8)

Perustettu 02.12.2005

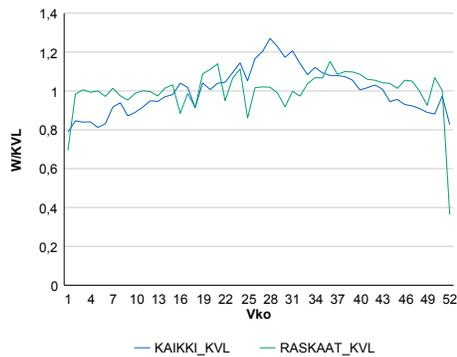
Vuoden 2019 liikennemäärät:

KVL	3 458	KVLras	356	Tieosa	237	Suunta1	Vaasa
KAVL	3 557	KAVLras	464	Etäisyys	4418	Suunta2	Pori
KKVL	3 973	KKVLras	357	Kaistoja	2		

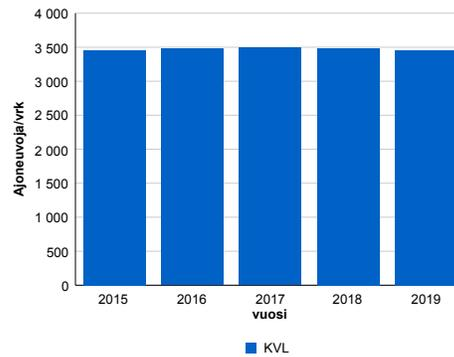
Liikenteen koostumus:

	11 HA-PA	12 KÄIP	13 Linja-autot	14 KAPP	15 KATP	16 HA + PK	17 HA + AV		Kevyet ajoneuvot	Raskaat ajoneuvot
ARKILIIKENNE	84,6%	2,8%	0,5%	3,0%	6,7%	1,9%	0,5%	ARKILIIKENNE	87,0%	13,0%
KOKO VUOSI	87,0%	2,3%	0,5%	2,3%	5,2%	2,2%	0,5%	KOKO VUOSI	89,7%	10,3%

Kausivaihtelukertoimet

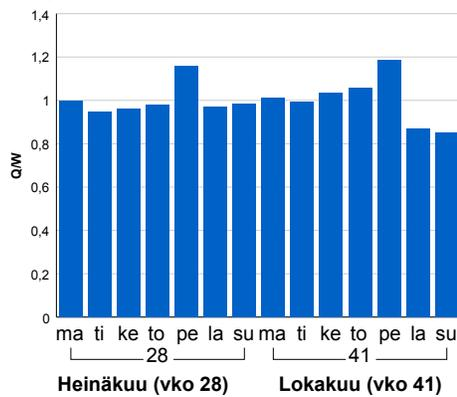


Liikenteen kehitys vv. 2019

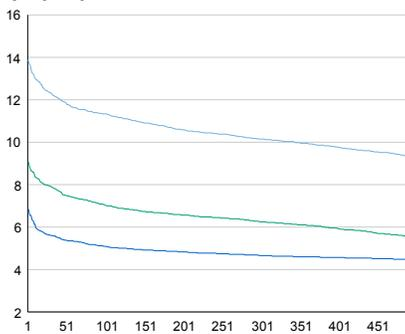


2015	2016	2017	2018	2019
3 456	3 477	3 493	3 484	3 458
0,0%	0,6%	0,5%	-0,3%	-0,7%

Viikonpäivävaihtelut

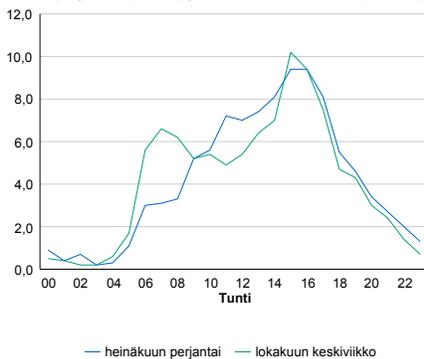


Tuntijärjestyskäyrä



Tuntivaihtelut

Heinäkuun perjantai (vko 28) ja lokakuun keskiviikko (vko 41).



h	q	q/KVL
1	480	13,9%
30	426	12,3%
100	392	11,3%
300	351	10,2%
500	323	9,3%

h	qras	qras/KVL
1	52	14,6%
30	46	12,9%
100	43	12,1%
300	38	10,7%
500	36	10,1%

8.04 LAM-kirja

1046 kt67_Teuva (KT 67)

Perustettu 13.01.2006

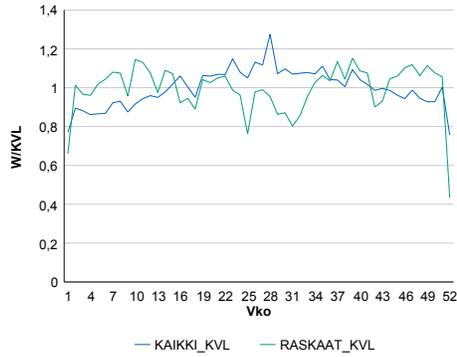
Vuoden 2019 liikennemäärät:

KVL	2 199	KVLras	234	Tieosa	7	Suunta1	Teuva
KAVL	2 331	KAVLras	311	Etäisyys	3516	Suunta2	Kaskinen
KKVL	2 427	KKVLras	217	Kaistoja	2		

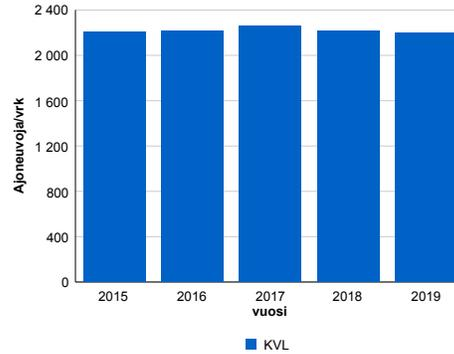
Liikenteen koostumus:

	11 HA-PA	12 KAIP	13 Linja-autot	14 KAPP	15 KATP	16 HA + PK	17 HA + AV		Kevyet ajoneuvot	Raskaat ajoneuvot
ARKILIIKENNE	83,4%	3,8%	0,5%	1,3%	7,7%	2,4%	0,9%	ARKILIIKENNE	86,7%	13,3%
KOKO VUOSI	86,0%	3,1%	0,5%	1,0%	6,0%	2,5%	0,8%	KOKO VUOSI	89,4%	10,6%

Kausivaihtelukertoimet

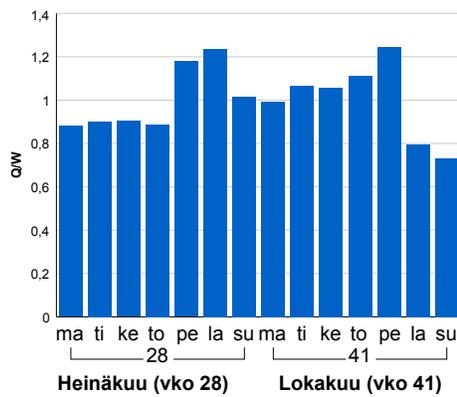


Liikenteen kehitys vv. 2019

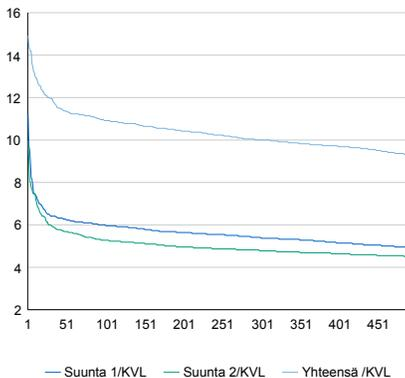


2015	2016	2017	2018	2019
2 207	2 216	2 257	2 214	2 199
0,9%	0,4%	1,9%	-1,9%	-0,7%

Viikonpäivävaihtelut

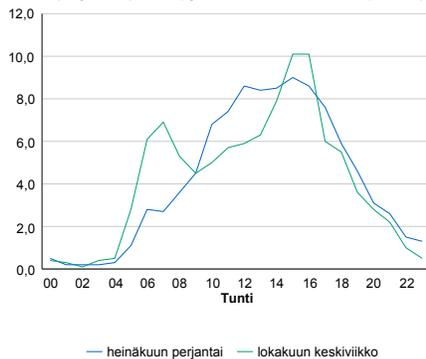


Tuntijärjestyskäyrä



Tuntivaihtelut

Heinäkuun perjantai (vko 28) ja lokakuun keskiviikko (vko 41).



h	q	q/KVL
1	328	14,9%
30	263	12,0%
100	240	10,9%
300	220	10,0%
500	204	9,3%

h	qras	qras/KVL
1	37	15,8%
30	33	14,1%
100	30	12,8%
300	27	11,5%
500	25	10,7%

8.04 LAM-kirja

1047 vt3_Kurikka_Tuiskula (VT
3)

Perustettu 20.09.2006

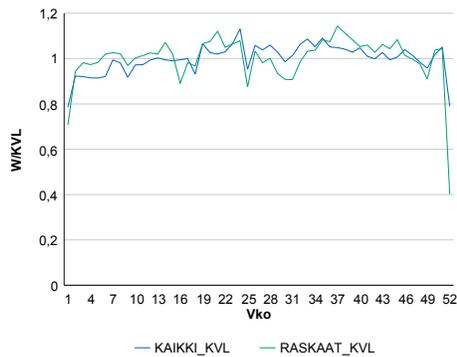
Vuoden 2019 liikennemäärät:

KVL	7 157	KVLras	584	Tieosa	233	Suunta1	Vaasa
KAVL	7 547	KAVLras	768	Etäisyys	2450	Suunta2	Tampere
KKVL	7 489	KKVLras	577	Kaistoja	2		

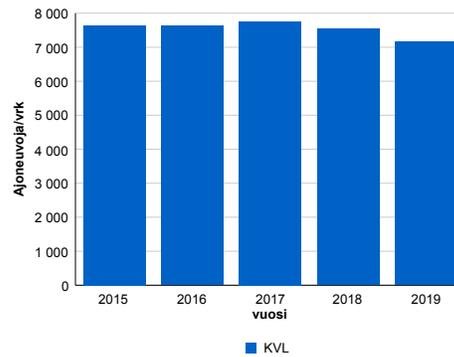
Liikenteen koostumus:

	11 HA-PA	12 KÄIP	13 Linja-autot	14 KAPP	15 KATP	16 HA + PK	17 HA + AV		Kevyet ajoneuvot	Raskaat ajoneuvot
ARKILIIKENNE	86,7%	3,0%	0,4%	1,5%	5,3%	2,4%	0,7%	ARKILIIKENNE	89,8%	10,2%
KOKO VUOSI	88,6%	2,5%	0,3%	1,2%	4,2%	2,6%	0,6%	KOKO VUOSI	91,8%	8,2%

Kausivaihtelukertoimet

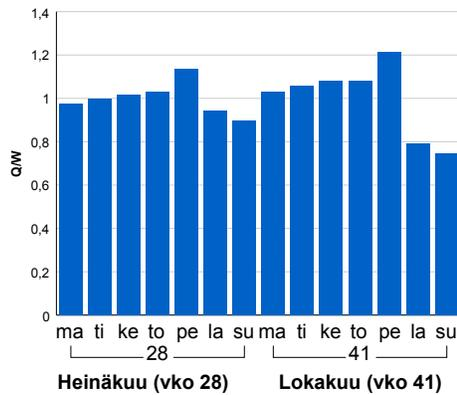


Liikenteen kehitys vv. 2019

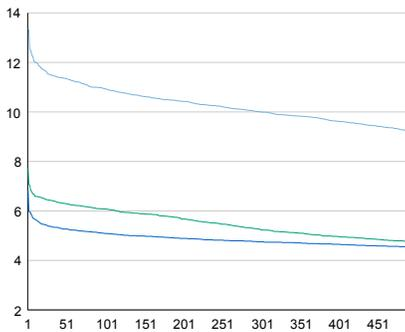


2015	2016	2017	2018	2019
7 634	7 625	7 759	7 538	7 157
2,4%	-0,1%	1,8%	-2,9%	-5,1%

Viikonpäivävaihtelut

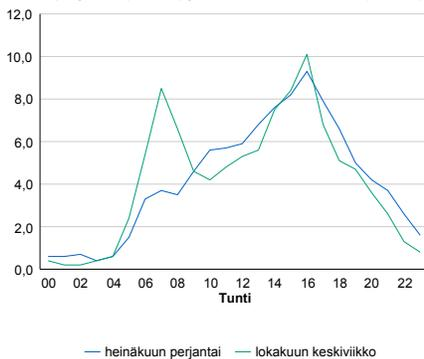


Tuntijärjestyskäyrä



Tuntivaihtelut

Heinäkuun perjantai (vko 28) ja lokakuun keskiviikko (vko 41).



— Suunta 1/KVL — Suunta 2/KVL — Yhteensä /KVL

h	q	q/KVL	h	qras	qras/KVL
1	957	13,4%	1	78	13,4%
30	822	11,5%	30	68	11,6%
100	783	10,9%	100	64	11,0%
300	716	10,0%	300	58	9,9%
500	660	9,2%	500	56	9,6%

8.04 LAM-kirja

1048 vt13_Kokkola_Ribacken
(VT 13)

Perustettu 01.10.2006

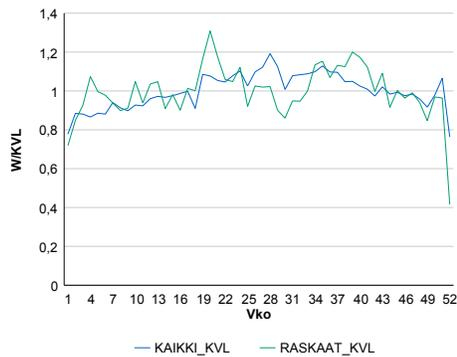
Vuoden 2019 liikennemäärät:

KVL	4 791	KVLras	260	Tieosa	102	Suunta1	Kyyjärvi
KAVL	5 162	KAVLras	330	Etäisyys	3475	Suunta2	Kokkola
KKVL	5 237	KKVLras	261	Kaistoja	2		

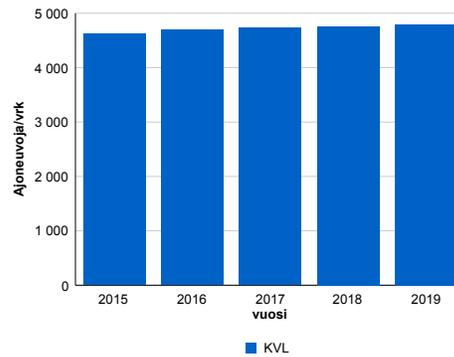
Liikenteen koostumus:

	11 HA-PA	12 KAIIP	13 Linja-autot	14 KAPP	15 KATP	16 HA + PK	17 HA + AV		Kevyet ajoneuvot	Raskaat ajoneuvot
ARKILIIKENNE	90,4%	2,7%	0,5%	0,8%	2,4%	2,7%	0,5%	ARKILIIKENNE	93,6%	6,4%
KOKO VUOSI	91,3%	2,3%	0,5%	0,7%	2,0%	2,8%	0,5%	KOKO VUOSI	94,6%	5,4%

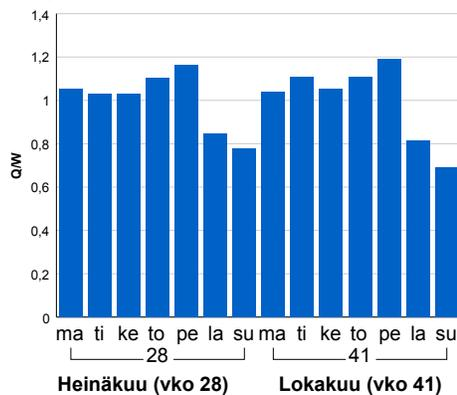
Kausivaihtelukertoimet



Liikenteen kehitys vv. 2019

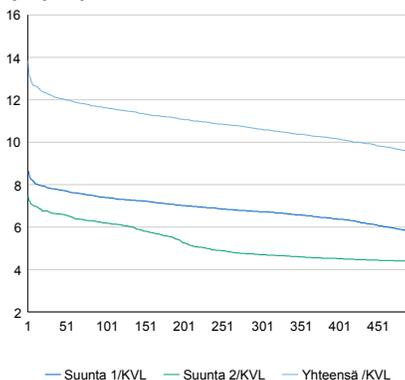


Viikonpäivävaihtelut



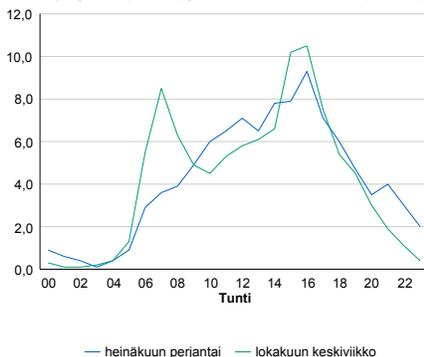
2015	2016	2017	2018	2019
4 621	4 692	4 730	4 756	4 791
1,0%	1,5%	0,8%	0,5%	0,7%

Tuntijärjestyskäyrä



Tuntivaihtelut

Heinäkuun perjantai (vko 28) ja lokakuun keskiviikko (vko 41).



h	q	q/KVL	h	qras	qras/KVL
1	663	13,8%	1	57	21,9%
30	585	12,2%	30	38	14,6%
100	557	11,6%	100	34	13,1%
300	509	10,6%	300	30	11,5%
500	458	9,6%	500	28	10,8%

8.04 LAM-kirja

1049 vt19_Lapua_Voitilanjärvi
(VT 19)

Perustettu 01.10.2006

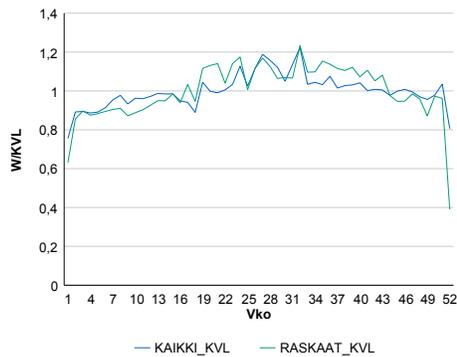
Vuoden 2019 liikennemäärät:

KVL	7 857	KVLras	914	Tieosa	13	Suunta1	Uusikaarlepyy
KAVL	8 231	KAVLras	1 144	Etäisyys	5663	Suunta2	Lapua
KKVL	8 623	KKVLras	1 012	Kaistoja	2		

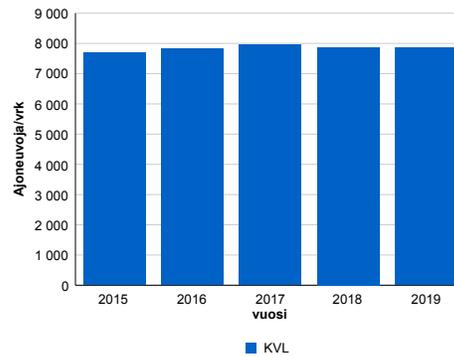
Liikenteen koostumus:

	11 HA-PA	12 KÄIP	13 Linja-autot	14 KAPP	15 KATP	16 HA + PK	17 HA + AV		Kevyet ajoneuvot	Raskaat ajoneuvot
ARKILIIKENNE	82,0%	3,3%	0,6%	1,9%	8,1%	3,1%	1,0%	ARKILIIKENNE	86,1%	13,9%
KOKO VUOSI	84,2%	2,9%	0,6%	1,5%	6,6%	3,3%	0,9%	KOKO VUOSI	88,4%	11,6%

Kausivaihtelukertoimet

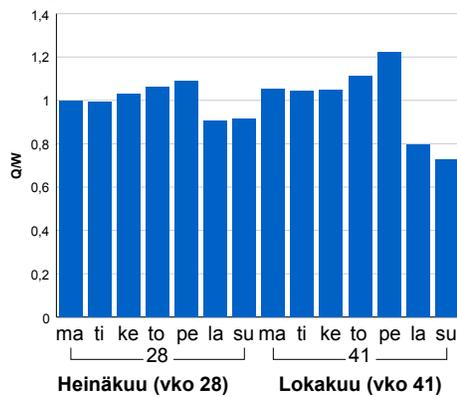


Liikenteen kehitys vv. 2019

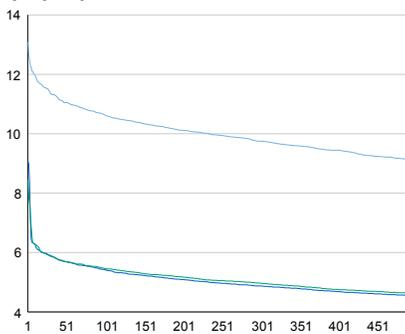


2015	2016	2017	2018	2019
7 691	7 819	7 952	7 877	7 857
-0,2%	1,7%	1,7%	-0,9%	-0,2%

Viikonpäivävaihtelut

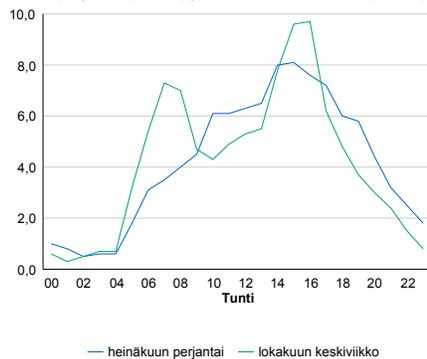


Tuntijärjestyskäyrä



Tuntivaihtelut

Heinäkuun perjantai (vko 28) ja lokakuun keskiviikko (vko 41).



h	q	q/KVL	h	qras	qras/KVL
1	1 028	13,1%	1	115	12,6%
30	891	11,3%	30	94	10,3%
100	835	10,6%	100	87	9,5%
300	766	9,7%	300	80	8,8%
500	715	9,1%	500	77	8,4%

8.04 LAM-kirja

1050 vt8_Kristiinankaupunki
(VT 8)

Perustettu 20.10.2006

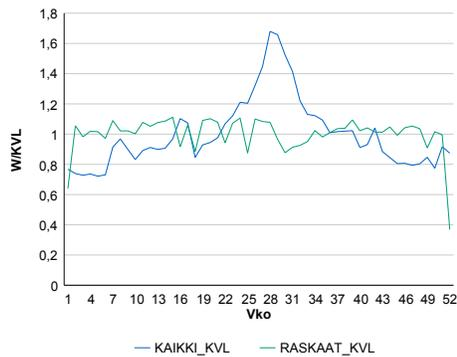
Vuoden 2019 liikennemäärät:

KVL	1 792	KVLras	400	Tieosa	213	Suunta1	Vaasa
KAVL	1 716	KAVLras	516	Etäisyys	5065	Suunta2	Pori
KKVL	2 356	KKVLras	395	Kaistoja	2		

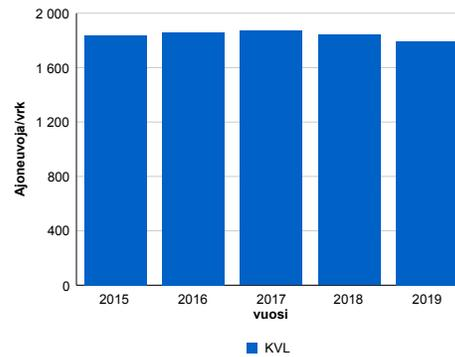
Liikenteen koostumus:

	11 HA-PA	12 KAIIP	13 Linja-autot	14 KAPP	15 KATP	16 HA + PK	17 HA + AV		Kevyet ajoneuvot	Raskaat ajoneuvot
ARKILIIKENNE	65,7%	3,6%	0,8%	5,7%	19,9%	3,0%	1,2%	ARKILIIKENNE	69,9%	30,1%
KOKO VUOSI	73,2%	3,0%	0,9%	4,1%	14,3%	3,3%	1,2%	KOKO VUOSI	77,7%	22,3%

Kausivaihtelukertoimet

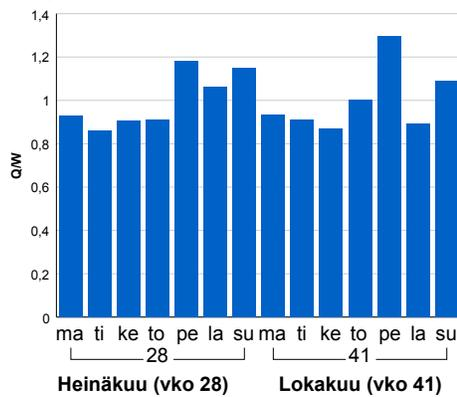


Liikenteen kehitys vv. 2019

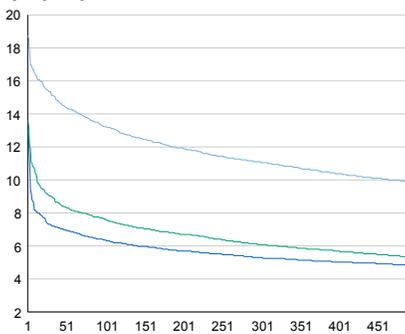


2015	2016	2017	2018	2019
1 836	1 860	1 872	1 840	1 792
2,5%	1,3%	0,6%	-1,7%	-2,6%

Viikonpäivävaihtelut

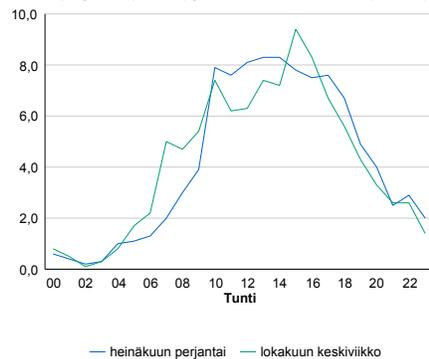


Tuntijärjestyskäyrä



Tuntivaihtelut

Heinäkuun perjantai (vko 28) ja lokakuun keskiviikko (vko 41).



— Suunta 1/KVL — Suunta 2/KVL — Yhteensä /KVL

h	q	q/KVL
1	336	18,8%
30	275	15,3%
100	237	13,2%
300	199	11,1%
500	177	9,9%

h	qras	qras/KVL
1	59	14,8%
30	49	12,2%
100	45	11,2%
300	41	10,2%
500	38	9,5%

8.04 LAM-kirja

1051 vt3_Laihia_Perälä (VT 3)

Perustettu 30.07.2007

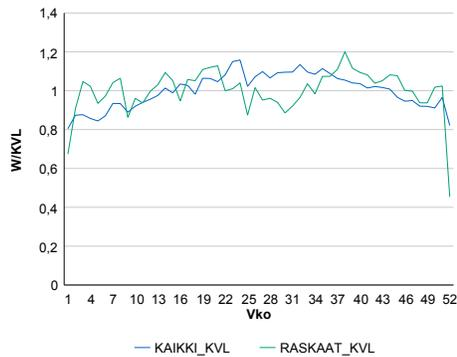
Vuoden 2019 liikennemäärät:

KVL	4 110	KVLras	276	Tieosa	244	Suunta1	Vaasa
KAVL	4 205	KAVLras	359	Etäisyys	2250	Suunta2	Kurikka
KKVL	4 513	KKVLras	267	Kaistoja	2		

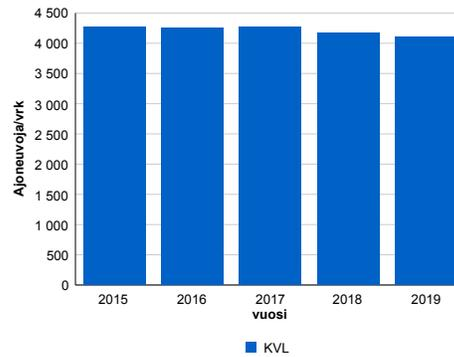
Liikenteen koostumus:

	11 HA-PA	12 KAIP	13 Linja-autot	14 KAPP	15 KATP	16 HA + PK	17 HA + AV		Kevyet ajoneuvot	Raskaat ajoneuvot
ARKILIIKENNE	88,4%	2,6%	0,3%	1,3%	4,3%	2,6%	0,4%	ARKILIIKENNE	91,5%	8,5%
KOKO VUOSI	90,2%	2,2%	0,3%	1,0%	3,2%	2,7%	0,4%	KOKO VUOSI	93,3%	6,7%

Kausivaihtelukertoimet

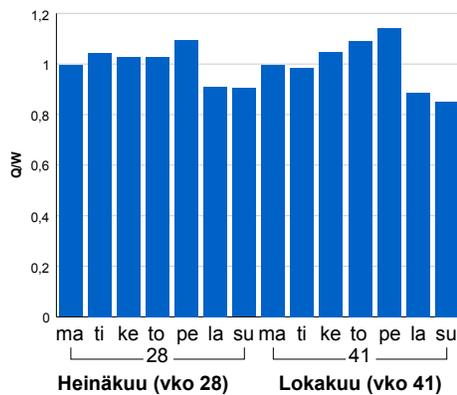


Liikenteen kehitys vv. 2019

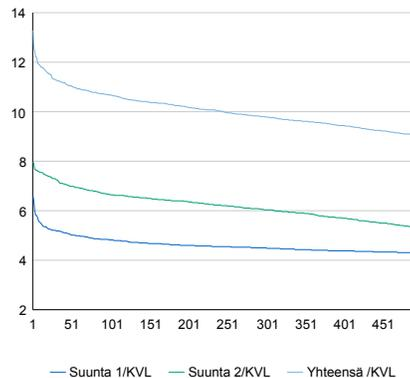


2015	2016	2017	2018	2019
4 273	4 259	4 264	4 171	4 110
0,3%	-0,3%	0,1%	-2,2%	-1,5%

Viikonpäivävaihtelut

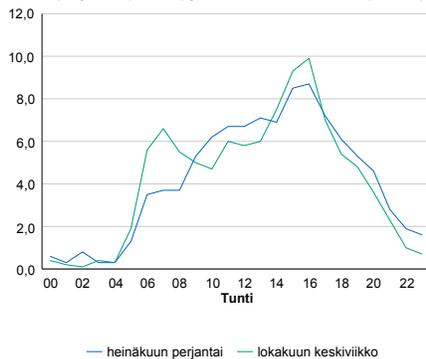


Tuntijärjestyskäyrä



Tuntivaihtelut

Heinäkuun perjantai (vko 28) ja lokakuun keskiviikko (vko 41).



h	q	q/KVL	h	qras	qras/KVL
1	546	13,3%	1	48	17,4%
30	464	11,3%	30	39	14,1%
100	439	10,7%	100	35	12,7%
300	402	9,8%	300	31	11,2%
500	370	9,0%	500	29	10,5%

8.04 LAM-kirja

1053 vt18_Laihia_Vedenoja (VT 18)

Perustettu 30.07.2007

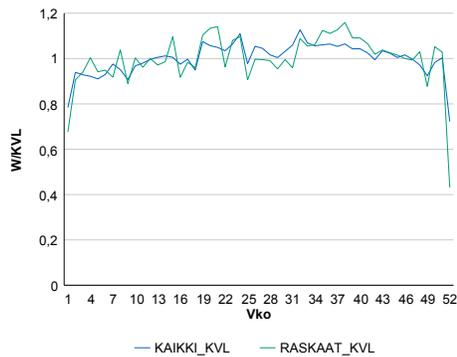
Vuoden 2019 liikennemäärät:

KVL	6 876	KVLras	407	Tieosa	2	Suunta1	YLISTARO
KAVL	7 353	KAVLras	532	Etäisyys	948	Suunta2	LAIHIA
KKVL	7 231	KKVLras	413	Kaistoja	2		

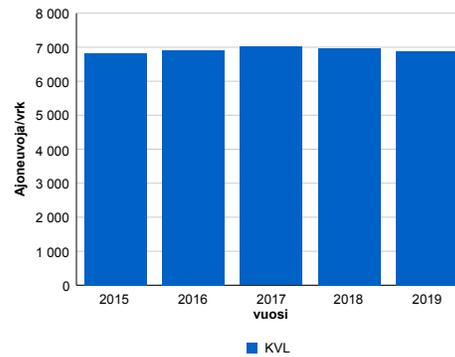
Liikenteen koostumus:

	11 HA-PA	12 KAIIP	13 Linja-autot	14 KAPP	15 KATP	16 HA + PK	17 HA + AV		Kevyet ajoneuvot	Raskaat ajoneuvot
ARKILIIKENNE	90,6%	2,7%	0,4%	0,8%	3,3%	1,8%	0,3%	ARKILIIKENNE	92,8%	7,2%
KOKO VUOSI	91,8%	2,2%	0,4%	0,6%	2,6%	2,0%	0,3%	KOKO VUOSI	94,1%	5,9%

Kausivaihtelukertoimet

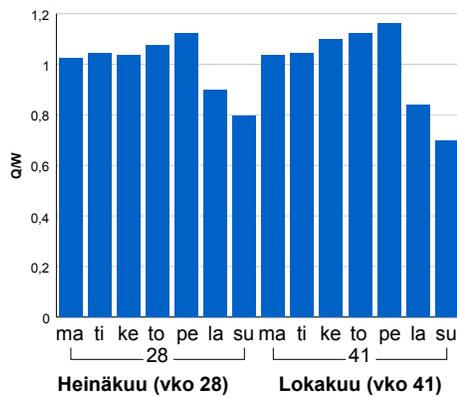


Liikenteen kehitys vv. 2019

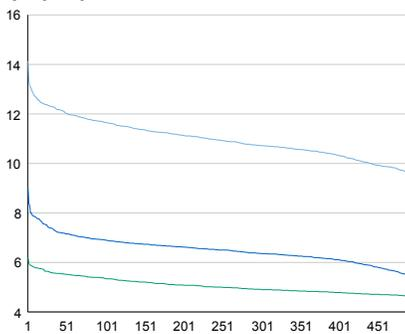


vuosi	2015	2016	2017	2018	2019
Ajoneuvoja/vrk	6 815	6 916	7 017	6 970	6 876
%	2,8%	1,5%	1,5%	-0,7%	-1,3%

Viikonpäivävaihtelut

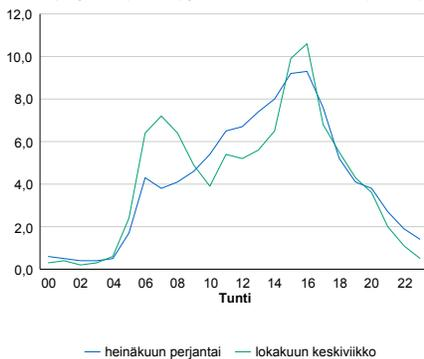


Tuntijärjestyskäyrä



Tuntivaihtelut

Heinäkuun perjantai (vko 28) ja lokakuun keskiviikko (vko 41).



h	q	q/KVL	h	qras	qras/KVL
1	972	14,1%	1	61	15,0%
30	846	12,3%	30	50	12,3%
100	802	11,7%	100	46	11,3%
300	737	10,7%	300	42	10,3%
500	657	9,6%	500	40	9,8%

8.04 LAM-kirja

1054 kt44_Kauhajoki (VT 44)

Perustettu 30.07.2007

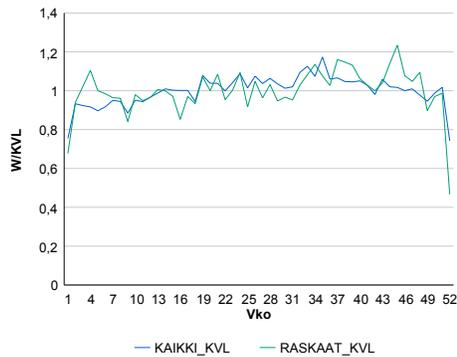
Vuoden 2019 liikennemäärät:

KVL	5 341	KVLras	394	Tieosa	29	Suunta1	KURIKKA
KAVL	5 799	KAVLras	517	Etäisyys	3429	Suunta2	HONKAJOKI
KKVL	5 669	KKVLras	399	Kaistoja	2		

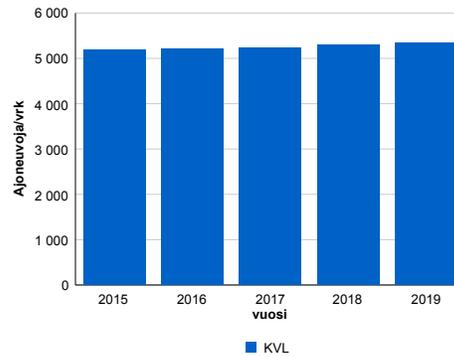
Liikenteen koostumus:

	11 HA-PA	12 KAIP	13 Linja-autot	14 KAPP	15 KATP	16 HA + PK	17 HA + AV		Kevyet ajoneuvot	Raskaat ajoneuvot
ARKILIIKENNE	87,5%	3,2%	0,6%	1,2%	3,9%	2,8%	0,7%	ARKILIIKENNE	91,1%	8,9%
KOKO VUOSI	89,1%	2,7%	0,6%	0,9%	3,2%	2,8%	0,7%	KOKO VUOSI	92,6%	7,4%

Kausivaihtelukertoimet

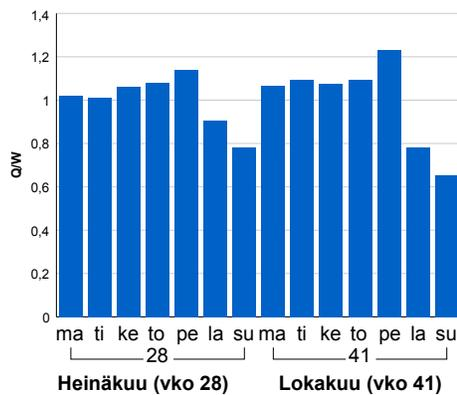


Liikenteen kehitys vv. 2019

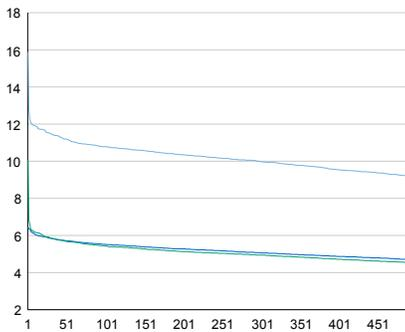


2015	2016	2017	2018	2019
5 182	5 204	5 230	5 293	5 341
0,8%	0,4%	0,5%	1,2%	0,9%

Viikonpäivävaihtelut

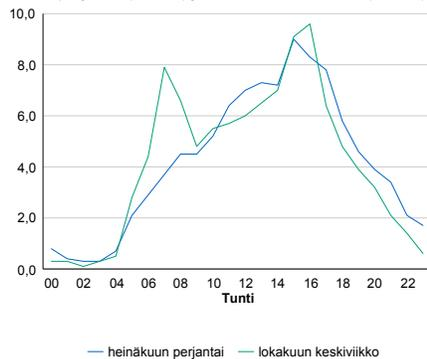


Tuntijärjestyskäyrä



Tuntivaihtelut

Heinäkuun perjantai (vko 28) ja lokakuun keskiviikko (vko 41).



h	q	q/KVL	h	qras	qras/KVL
1	848	15,9%	1	65	16,5%
30	613	11,5%	30	54	13,7%
100	576	10,8%	100	50	12,7%
300	533	10,0%	300	45	11,4%
500	490	9,2%	500	42	10,7%

8.04 LAM-kirja

1055 kt68_Lehtimäki (KT 68)

Perustettu 30.07.2007

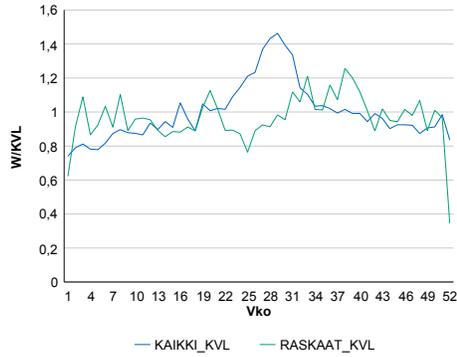
Vuoden 2019 liikennemäärät:

KVL	1 439	KVLras	85	Tieosa	15	Suunta1	ALAJÄRVI
KAVL	1 462	KAVLras	108	Etäisyys	2135	Suunta2	ÄHTÄRI
KKVL	1 770	KKVLras	84	Kaistoja	2		

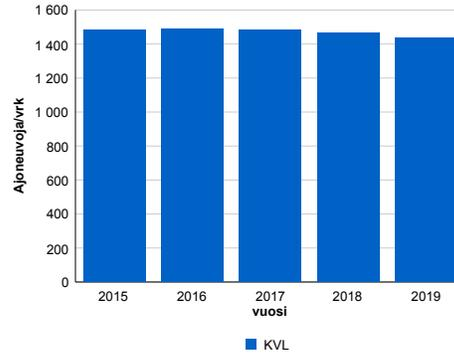
Liikenteen koostumus:

	11 HA-PA	12 KAIP	13 Linja-autot	14 KAPP	15 KATP	16 HA + PK	17 HA + AV		Kevyet ajoneuvot	Raskaat ajoneuvot
ARKILIIKENNE	89,4%	3,8%	0,4%	0,8%	2,3%	2,4%	0,8%	ARKILIIKENNE	92,6%	7,4%
KOKO VUOSI	90,8%	3,1%	0,4%	0,7%	1,7%	2,6%	0,8%	KOKO VUOSI	94,1%	5,9%

Kausivaihtelukertoimet

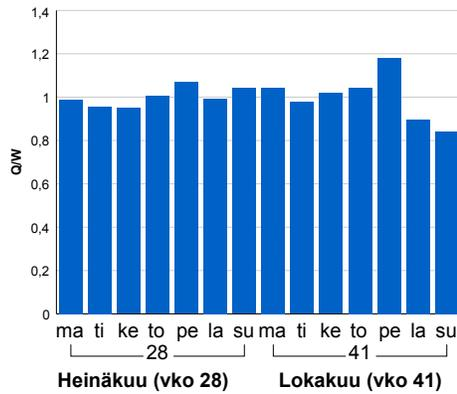


Liikenteen kehitys vv. 2019

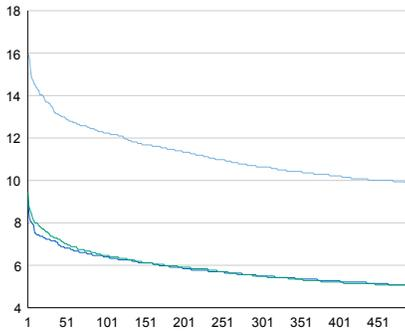


2015	2016	2017	2018	2019
1 483	1 488	1 483	1 465	1 439
-0,9%	0,4%	-0,4%	-1,2%	-1,8%

Viikönpäivävaihtelut

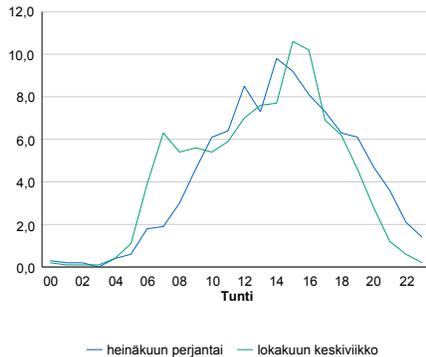


Tuntijärjestyskäyrä



Tuntivaihtelut

Heinäkuun perjantai (vko 28) ja lokakuun keskiviikko (vko 41).



h	q	q/KVL	h	qras	qras/KVL
1	229	15,9%	1	26	30,6%
30	195	13,6%	30	17	20,0%
100	176	12,2%	100	14	16,5%
300	153	10,6%	300	12	14,1%
500	142	9,9%	500	11	12,9%

8.04 LAM-kirja

1056 vt18_Alavus_Kuivaskylä
(VT 18)

Perustettu 01.09.2007

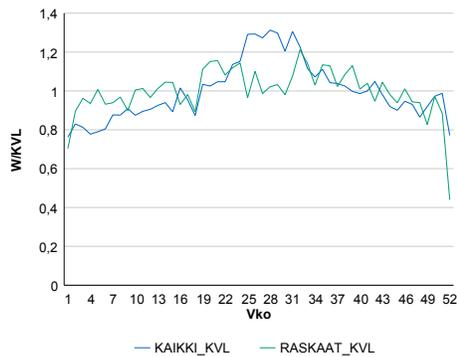
Vuoden 2019 liikennemäärät:

KVL	3 880	KVLras	224	Tieosa	18	Suunta1	Alavus
KAVL	3 793	KAVLras	284	Etäisyys	3464	Suunta2	Peräseinäjoki
KKVL	4 706	KKVLras	239	Kaistoja	2		

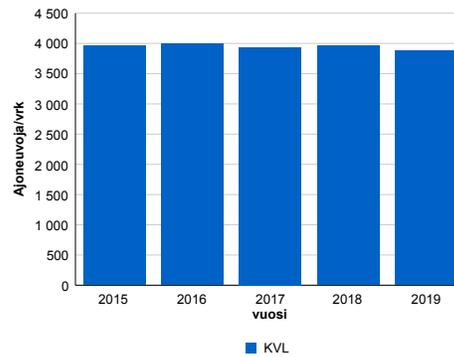
Liikenteen koostumus:

	11 HA-PA	12 KAIIP	13 Linja-autot	14 KAPP	15 KATP	16 HA + PK	17 HA + AV		Kevyet ajoneuvot	Raskaat ajoneuvot
ARKILIIKENNE	89,3%	2,5%	0,5%	0,9%	3,6%	2,6%	0,7%	ARKILIIKENNE	92,5%	7,5%
KOKO VUOSI	90,8%	2,0%	0,4%	0,6%	2,7%	2,7%	0,7%	KOKO VUOSI	94,2%	5,8%

Kausivaihtelukertoimet

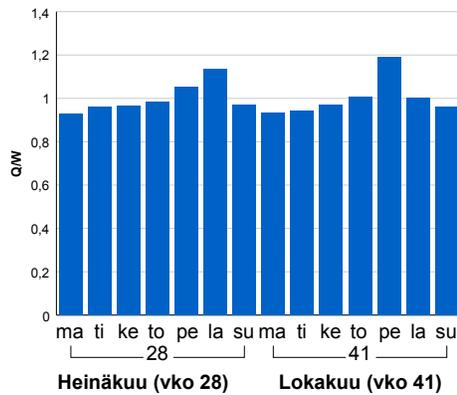


Liikenteen kehitys vv. 2019

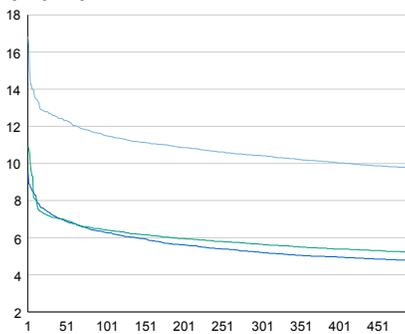


vuosi	2015	2016	2017	2018	2019
Ajoneuvoja/vrk	3 965	3 997	3 940	3 960	3 880
%	1,6%	0,8%	-1,4%	0,5%	-2,0%

Viikonpäivävaihtelut

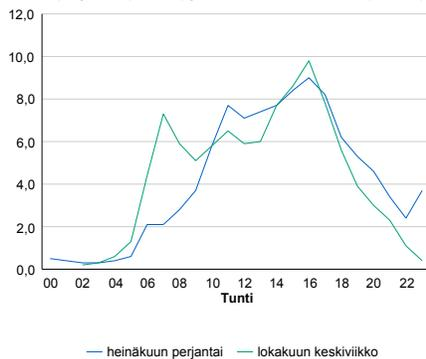


Tuntijärjestyskäyrä



Tuntivaihtelut

Heinäkuun perjantai (vko 28) ja lokakuun keskiviikko (vko 41).



h	q	q/KVL	h	qras	qras/KVL
1	653	16,8%	1	39	17,4%
30	492	12,7%	30	31	13,8%
100	446	11,5%	100	28	12,5%
300	405	10,4%	300	24	10,7%
500	378	9,7%	500	23	10,3%

8.04 LAM-kirja

1057 vt8_Vaasa_Yhdystie (VT 8)

Perustettu 17.11.2008

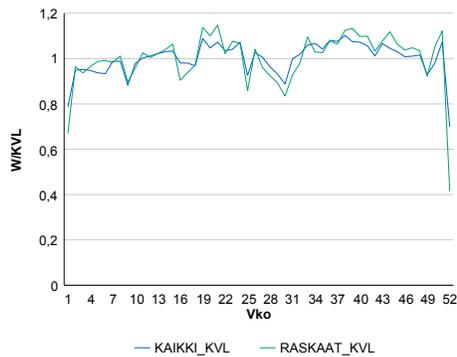
Vuoden 2019 liikennemäärät:

KVL	13 577	KVLras	746	Tieosa	239	Suunta1	Raippaluoto
KAVL	15 299	KAVLras	993	Etäisyys	1850	Suunta2	Vanha Vaasa
KKVL	13 600	KKVLras	724	Kaistoja	2		

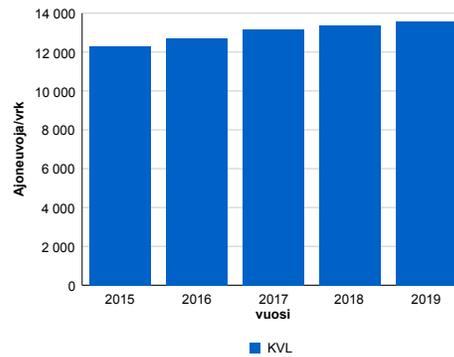
Liikenteen koostumus:

	11 HA-PA	12 KAIIP	13 Linja-autot	14 KAPP	15 KATP	16 HA + PK	17 HA + AV		Kevyet ajoneuvot	Raskaat ajoneuvot
ARKILIIKENNE	90,6%	2,8%	0,3%	0,7%	2,6%	2,4%	0,5%	ARKILIIKENNE	93,5%	6,5%
KOKO VUOSI	91,6%	2,4%	0,3%	0,6%	2,2%	2,5%	0,4%	KOKO VUOSI	94,5%	5,5%

Kausivaihtelukertoimet

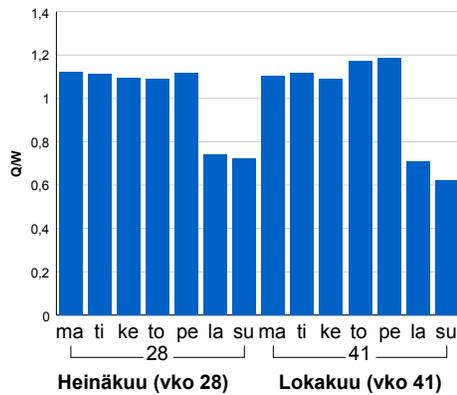


Liikenteen kehitys vv. 2019

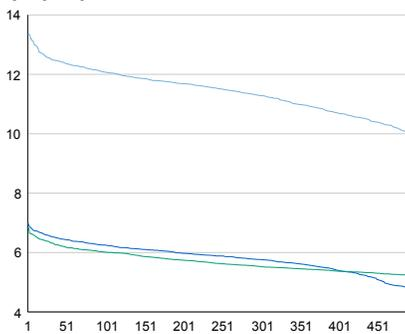


2015	2016	2017	2018	2019
12 296	12 706	13 163	13 381	13 577
3,8%	3,3%	3,6%	1,7%	1,5%

Viikonpäivävaihtelut

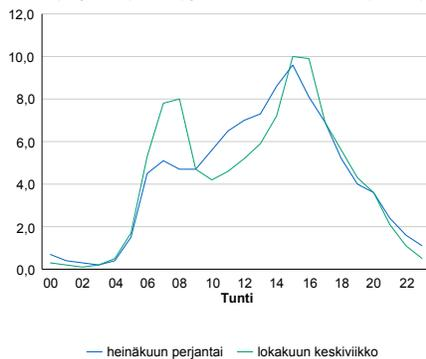


Tuntijärjestyskäyrä



Tuntivaihtelut

Heinäkuun perjantai (vko 28) ja lokakuun keskiviikko (vko 41).



h	q	q/KVL	h	qras	qras/KVL
1	1 814	13,4%	1	114	15,3%
30	1 699	12,5%	30	97	13,0%
100	1 639	12,1%	100	91	12,2%
300	1 532	11,3%	300	84	11,3%
500	1 356	10,0%	500	80	10,7%

8.04 LAM-kirja

1058 vt16_Ylistaro (VT 16)

Perustettu 17.11.2008

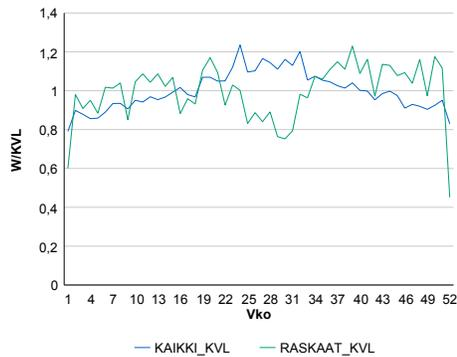
Vuoden 2019 liikennemäärät:

KVL	2 938	KVLras	175	Tieosa	7	Suunta1	Lapua
KAVL	3 011	KAVLras	227	Etäisyys	3480	Suunta2	Laihia
KKVL	3 313	KKVLras	159	Kaistoja	2		

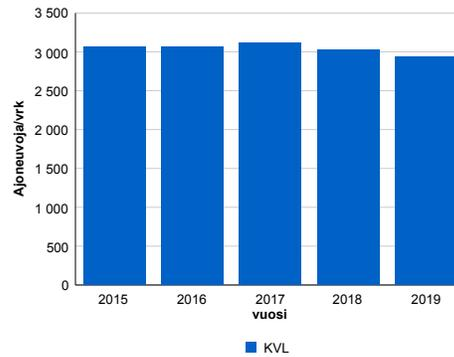
Liikenteen koostumus:

	11 HA-PA	12 KAIP	13 Linja-autot	14 KAPP	15 KATP	16 HA + PK	17 HA + AV		Kevyet ajoneuvot	Raskaat ajoneuvot
ARKILIIKENNE	89,0%	3,0%	0,5%	0,9%	3,2%	2,8%	0,6%	ARKILIIKENNE	92,5%	7,5%
KOKO VUOSI	90,6%	2,4%	0,5%	0,7%	2,4%	2,9%	0,6%	KOKO VUOSI	94,1%	5,9%

Kausivaihtelukertoimet

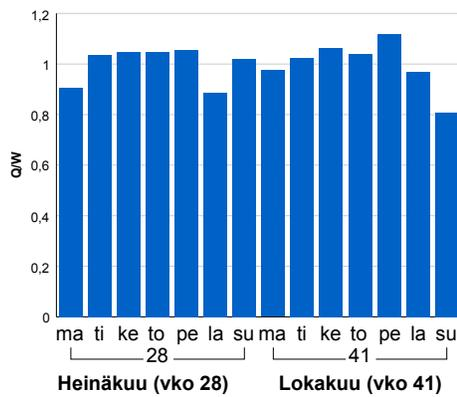


Liikenteen kehitys vv. 2019

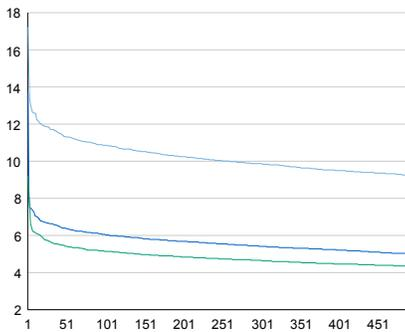


2015	2016	2017	2018	2019
3 063	3 066	3 113	3 024	2 938
-0,7%	0,1%	1,5%	-2,8%	-2,8%

Viikonpäivävaihtelut

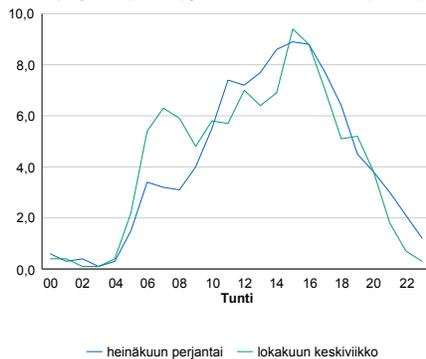


Tuntijärjestyskäyrä



Tuntivaihtelut

Heinäkuun perjantai (vko 28) ja lokakuun keskiviikko (vko 41).



— Suunta 1/KVL — Suunta 2/KVL — Yhteensä /KVL

h	q	q/KVL
1	506	17,2%
30	344	11,7%
100	319	10,9%
300	290	9,9%
500	271	9,2%

h	qras	qras/KVL
1	32	18,3%
30	28	16,0%
100	25	14,3%
300	22	12,6%
500	21	12,0%

8.04 LAM-kirja

1059 vt19_Nurmo (VT 19)

Perustettu 17.11.2008

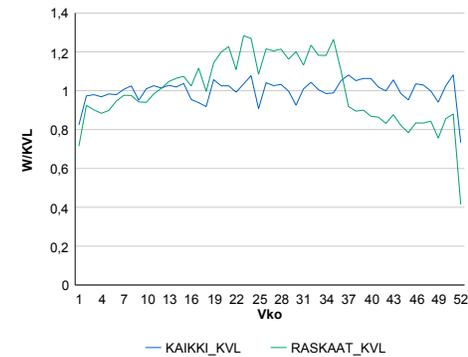
Vuoden 2019 liikennemäärät:

KVL	12 932	KVLras	1 254	Tieosa	9	Suunta1	Lapua
KAVL	14 359	KAVLras	1 548	Etäisyys	886	Suunta2	Seinäjoki
KKVL	12 977	KKVLras	1 498	Kaistoja	2		

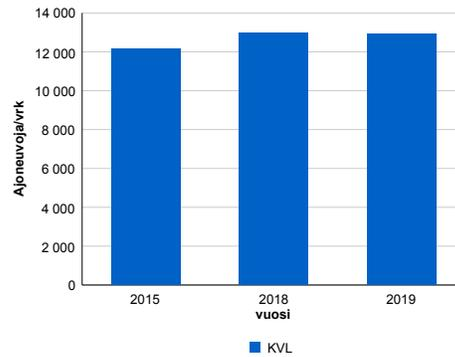
Liikenteen koostumus:

	11 HA-PA	12 KAIP	13 Linja-autot	14 KAPP	15 KATP	16 HA + PK	17 HA + AV		Kevyet ajoneuvot	Raskaat ajoneuvot
ARKILIIKENNE	85,9%	3,2%	0,4%	1,3%	5,9%	2,6%	0,8%		89,2%	10,8%
KOKO VUOSI	86,8%	3,1%	0,4%	1,1%	5,1%	2,7%	0,8%		90,3%	9,7%

Kausivaihtelukertoimet

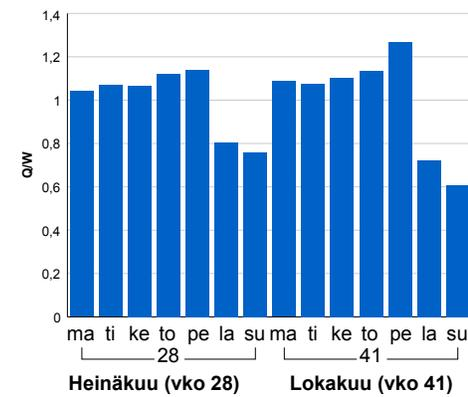


Liikenteen kehitys vv. 2019

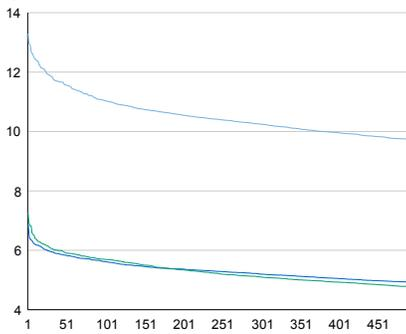


2015	2018	2019
12 171	12 998	12 932
0,3%	-0,3%	-0,5%

Viikonpäivävaihtelut

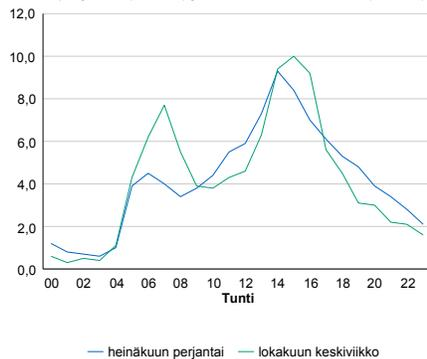


Tuntijärjestyskäyrä



Tuntivaihtelut

Heinäkuun perjantai (vko 28) ja lokakuun keskiviikko (vko 41).



h	q	q/KVL
1	1 719	13,3%
30	1 534	11,9%
100	1 427	11,0%
300	1 325	10,2%
500	1 255	9,7%

h	qras	qras/KVL
1	147	11,7%
30	131	10,4%
100	123	9,8%
300	111	8,9%
500	106	8,5%

8.04 LAM-kirja

1060 kt66_Alavus_Pohjoinen
(KT 66)

Perustettu 17.11.2008

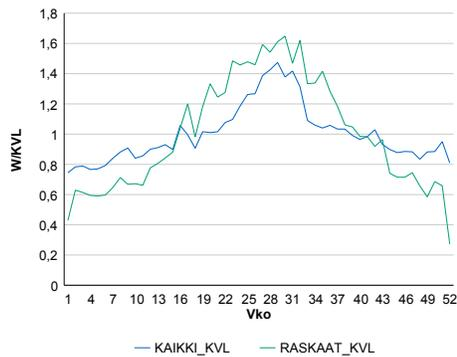
Vuoden 2019 liikennemäärät:

KVL	3 602	KVLras	423	Tieosa	25	Suunta1	Lapua
KAVL	3 479	KAVLras	482	Etäisyys	2656	Suunta2	Alavus
KKVL	4 541	KKVLras	629	Kaistoja	2		

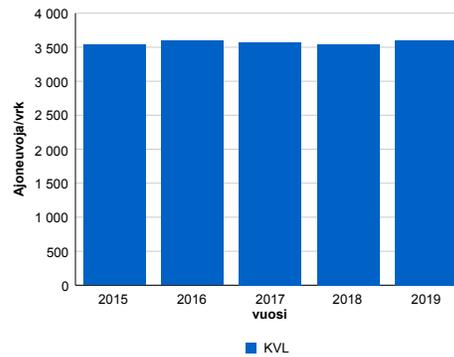
Liikenteen koostumus:

	11 HA-PA	12 KAIIP	13 Linja-autot	14 KAPP	15 KATP	16 HA + PK	17 HA + AV		Kevyet ajoneuvot	Raskaat ajoneuvot
ARKILIIKENNE	81,8%	4,5%	1,3%	1,7%	6,5%	3,3%	1,0%	ARKILIIKENNE	86,1%	13,9%
KOKO VUOSI	83,9%	4,1%	1,3%	1,3%	5,0%	3,3%	1,0%	KOKO VUOSI	88,3%	11,7%

Kausivaihtelukertoimet

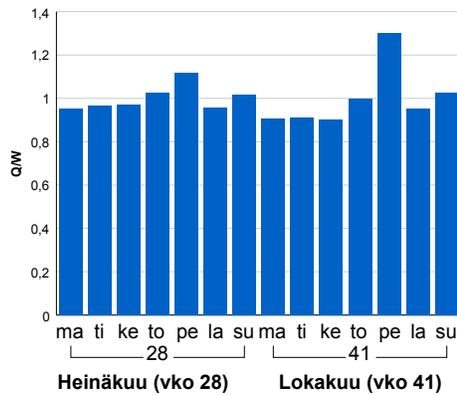


Liikenteen kehitys vv. 2019

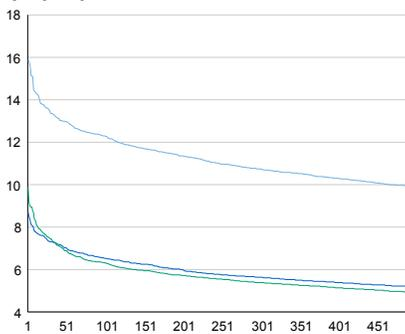


2015	2016	2017	2018	2019
3 537	3 596	3 575	3 548	3 602
1,7%	1,7%	-0,6%	-0,8%	1,5%

Viikonpäivävaihtelut

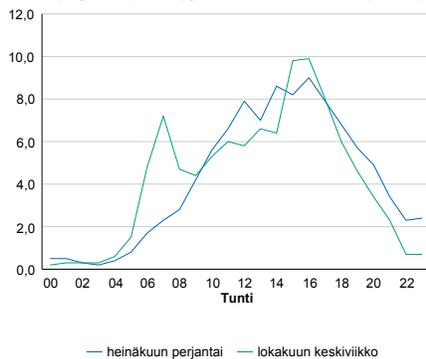


Tuntijärjestyskäyrä



Tuntivaihtelut

Heinäkuun perjantai (vko 28) ja lokakuun keskiviikko (vko 41).



h	q	q/KVL	h	qras	qras/KVL
1	571	15,9%	1	71	16,8%
30	481	13,4%	30	61	14,4%
100	443	12,3%	100	57	13,5%
300	387	10,7%	300	49	11,6%
500	356	9,9%	500	45	10,6%

8.04 LAM-kirja

1061 vt18_Seinäjoki_Pajuneva
(VT 18)

Perustettu 09.09.2009

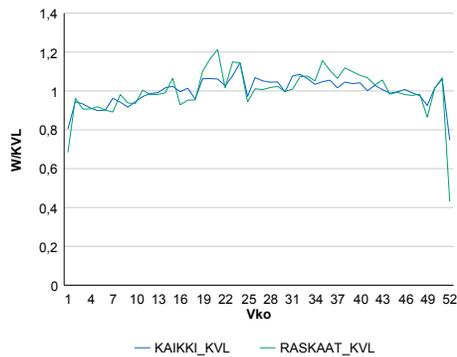
Vuoden 2019 liikennemäärät:

KVL	5 512	KVLras	445	Tieosa	10	Suunta1	Seinäjoki
KAVL	5 871	KAVLras	573	Etäisyys	4645	Suunta2	Ylistaro
KKVL	5 808	KKVLras	464	Kaistoja	2		

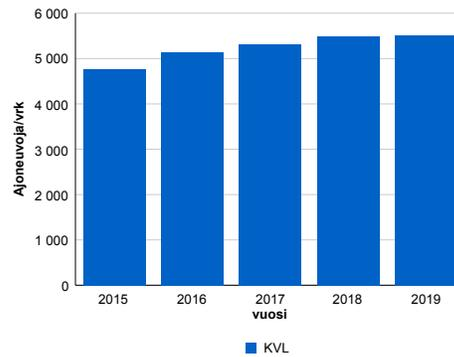
Liikenteen koostumus:

	11 HA-PA	12 KAIIP	13 Linja-autot	14 KAPP	15 KATP	16 HA + PK	17 HA + AV		Kevyet ajoneuvot	Raskaat ajoneuvot
ARKILIIKENNE	86,4%	4,3%	0,4%	1,1%	4,0%	2,9%	1,0%	ARKILIIKENNE	90,2%	9,8%
KOKO VUOSI	88,1%	3,6%	0,4%	0,8%	3,2%	2,9%	0,8%	KOKO VUOSI	91,9%	8,1%

Kausivaihtelukertoimet

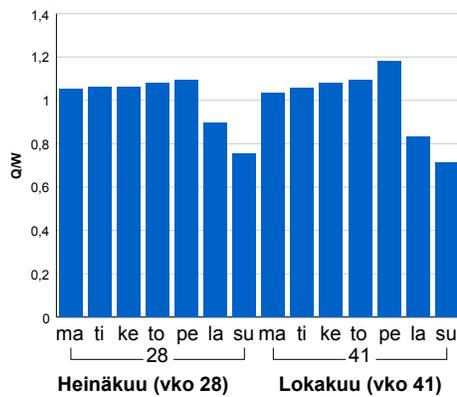


Liikenteen kehitys vv. 2019

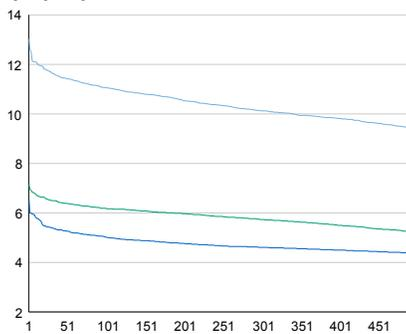


2015	2016	2017	2018	2019
4 764	5 135	5 320	5 493	5 512
5,7%	7,8%	3,6%	3,3%	0,4%

Viikonpäivävaihtelut

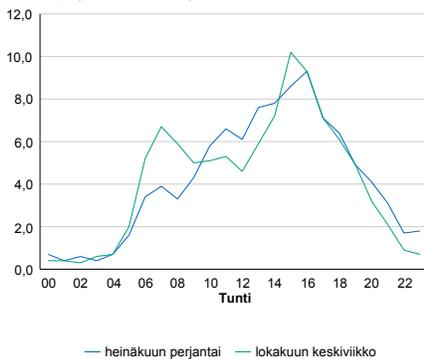


Tuntijärjestyskäyrä



Tuntivaihtelut

Heinäkuun perjantai (vko 28) ja lokakuun keskiviikko (vko 41).



— Suunta 1/KVL — Suunta 2/KVL — Yhteensä /KVL

h	q	q/KVL
1	718	13,0%
30	642	11,6%
100	610	11,1%
300	558	10,1%
500	518	9,4%

h	qras	qras/KVL
1	63	14,2%
30	54	12,1%
100	50	11,2%
300	45	10,1%
500	43	9,7%

8.04 LAM-kirja

1062 vt18_Töysä_Jokikylä (VT 18)

Perustettu 09.09.2009

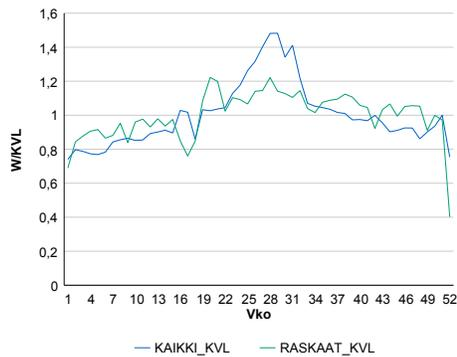
Vuoden 2019 liikennemäärät:

KVL	5 510	KVLras	225	Tieosa	21	Suunta1	Töysä
KAVL	5 583	KAVLras	286	Etäisyys	1542	Suunta2	Alavus
KKVL	6 934	KKVLras	248	Kaistoja	2		

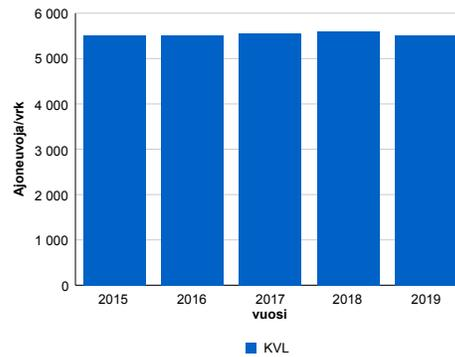
Liikenteen koostumus:

	11 HA-PA	12 KAIIP	13 Linja-autot	14 KAPP	15 KATP	16 HA + PK	17 HA + AV		Kevyet ajoneuvot	Raskaat ajoneuvot
ARKILIIKENNE	91,8%	2,0%	0,4%	0,5%	2,3%	2,5%	0,6%	ARKILIIKENNE	94,9%	5,1%
KOKO VUOSI	92,8%	1,6%	0,3%	0,4%	1,8%	2,5%	0,6%	KOKO VUOSI	95,9%	4,1%

Kausivaihtelukertoimet

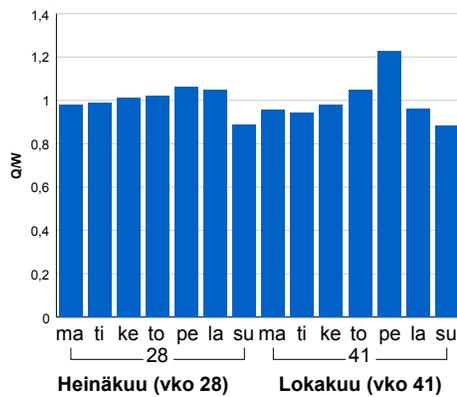


Liikenteen kehitys vv. 2019

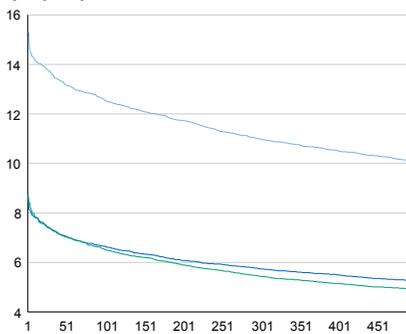


2015	2016	2017	2018	2019
5 514	5 512	5 555	5 595	5 510
0,8%	-0,1%	0,8%	0,7%	-1,5%

Viikonpäivävaihtelut

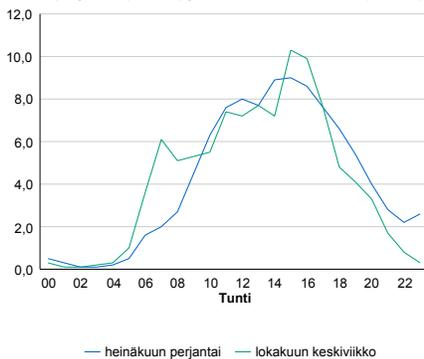


Tuntijärjestyskäyrä



Tuntivaihtelut

Heinäkuun perjantai (vko 28) ja lokakuun keskiviikko (vko 41).



h	q	q/KVL	h	qras	qras/KVL
1	843	15,3%	1	43	19,1%
30	755	13,7%	30	32	14,2%
100	692	12,6%	100	29	12,9%
300	605	11,0%	300	25	11,1%
500	556	10,1%	500	23	10,2%

8.04 LAM-kirja

1063 vt8_Kaitsor_Vöyri-Maksamaa (VT 8)

Perustettu 29.07.2010

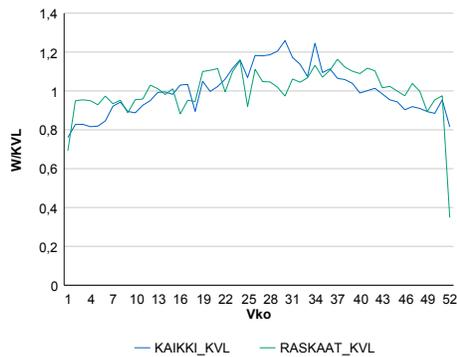
Vuoden 2019 liikennemäärät:

KVL	4 785	KVLras	491	Tieosa	311	Suunta1	Kokkola
KAVL	4 851	KAVLras	632	Etäisyys	799	Suunta2	Vaasa
KKVL	5 541	KKVLras	515	Kaistoja	2		

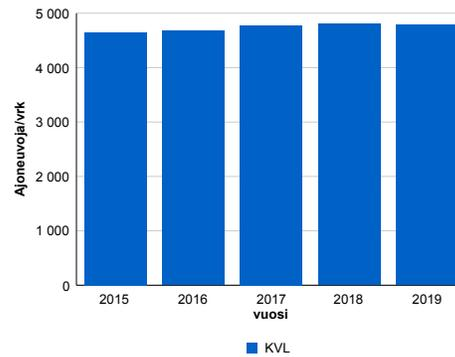
Liikenteen koostumus:

	11 HA-PA	12 KAIIP	13 Linja-autot	14 KAPP	15 KATP	16 HA + PK	17 HA + AV		Kevyet ajoneuvot	Raskaat ajoneuvot
ARKILIIKENNE	83,4%	3,6%	0,7%	1,9%	6,8%	2,7%	0,8%	ARKILIIKENNE	87,0%	13,0%
KOKO VUOSI	86,0%	3,0%	0,7%	1,5%	5,1%	2,9%	0,8%	KOKO VUOSI	89,7%	10,3%

Kausivaihtelukertoimet

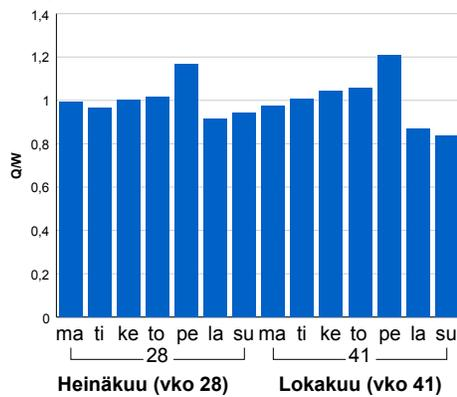


Liikenteen kehitys vv. 2019

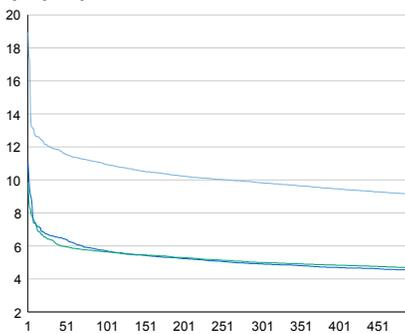


2015	2016	2017	2018	2019
4 649	4 678	4 773	4 804	4 785
-0,7%	0,6%	2,0%	0,6%	-0,4%

Viikonpäivävaihtelut

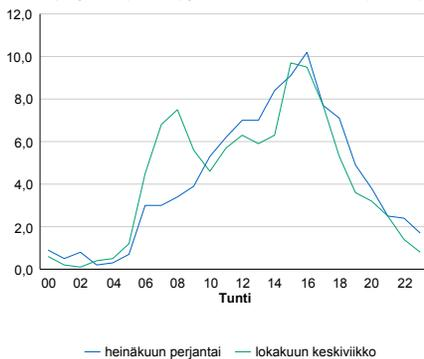


Tuntijärjestyskäyrä



Tuntivaihtelut

Heinäkuun perjantai (vko 28) ja lokakuun keskiviikko (vko 41).



h	q	q/KVL	h	qras	qras/KVL
1	906	18,9%	1	67	13,6%
30	573	12,0%	30	59	12,0%
100	525	11,0%	100	55	11,2%
300	470	9,8%	300	50	10,2%
500	437	9,1%	500	48	9,8%

8.04 LAM-kirja

1064 vt13_Perho_Möttönen (VT 13)

Perustettu 17.08.2012

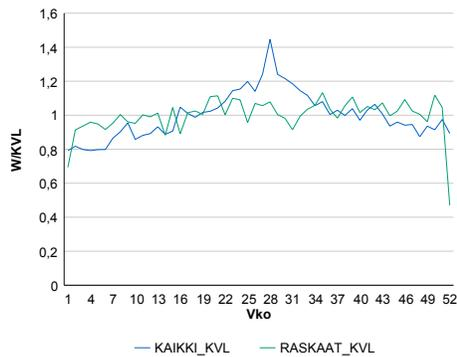
Vuoden 2019 liikennemäärät:

KVL	1 145	KVLras	168	Tieosa	121	Suunta1	Saarjärvi
KAVL	1 110	KAVLras	212	Etäisyys	1621	Suunta2	Perho
KKVL	1 354	KKVLras	174	Kaistoja	2		

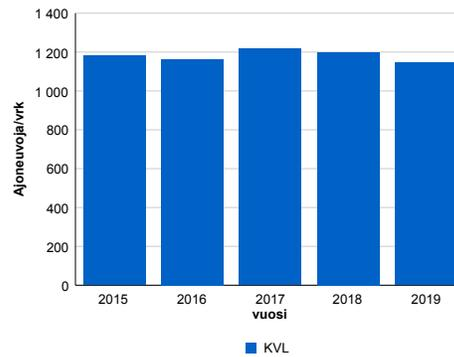
Liikenteen koostumus:

	11 HA-PA	12 KAIIP	13 Linja-autot	14 KAPP	15 KATP	16 HA + PK	17 HA + AV		Kevyet ajoneuvot	Raskaat ajoneuvot
ARKILIIKENNE	76,0%	4,0%	1,0%	2,5%	11,6%	3,7%	1,2%	ARKILIIKENNE	80,9%	19,1%
KOKO VUOSI	80,3%	3,2%	0,9%	1,9%	8,8%	3,8%	1,2%	KOKO VUOSI	85,3%	14,7%

Kausivaihtelukertoimet

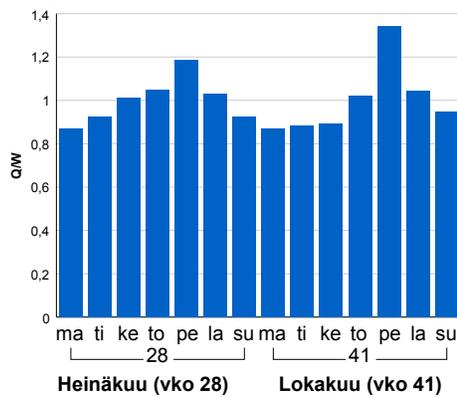


Liikenteen kehitys vv. 2019

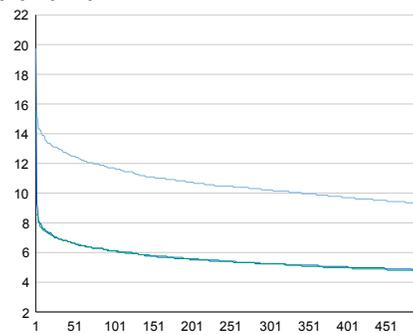


2015	2016	2017	2018	2019
1 182	1 163	1 217	1 199	1 145
2,1%	-1,6%	4,7%	-1,5%	-4,5%

Viikonpäivävaihtelut

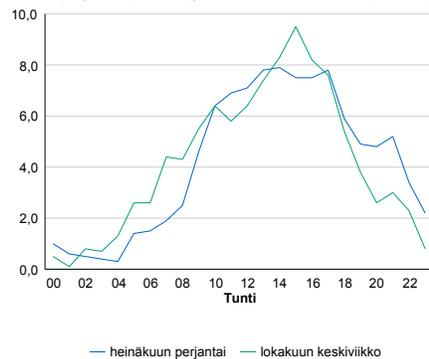


Tuntijärjestyskäyrä



Tuntivaihtelut

Heinäkuun perjantai (vko 28) ja lokakuun keskiviikko (vko 41).



h	q	q/KVL	h	qras	qras/KVL
1	226	19,7%	1	50	29,8%
30	149	13,0%	30	23	13,7%
100	134	11,7%	100	20	11,9%
300	117	10,2%	300	17	10,1%
500	106	9,3%	500	16	9,5%

8.04 LAM-kirja

1065 vt18_Ähtäri_Inha (VT 18)

Perustettu 05.08.2013

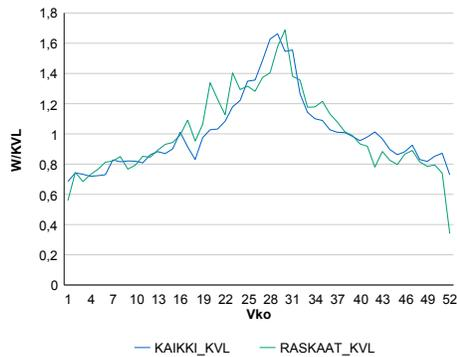
Vuoden 2019 liikennemäärät:

KVL	3 599	KVLras	264	Tieosa	26	Suunta1	Myllymäki
KAVL	3 628	KAVLras	315	Etäisyys	984	Suunta2	Ähtäri
KKVL	4 865	KKVLras	356	Kaistoja	2		

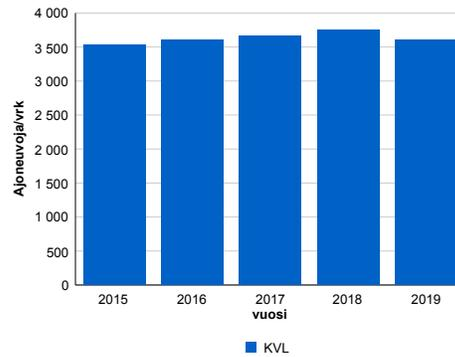
Liikenteen koostumus:

	11 HA-PA	12 KAIP	13 Linja-autot	14 KAPP	15 KATP	16 HA + PK	17 HA + AV		Kevyet ajoneuvot	Raskaat ajoneuvot
ARKILIIKENNE	86,9%	3,9%	0,6%	0,7%	3,6%	3,4%	1,0%		91,3%	8,7%
KOKO VUOSI	88,3%	3,4%	0,5%	0,5%	2,8%	3,5%	0,9%		92,7%	7,3%

Kausivaihtelukertoimet

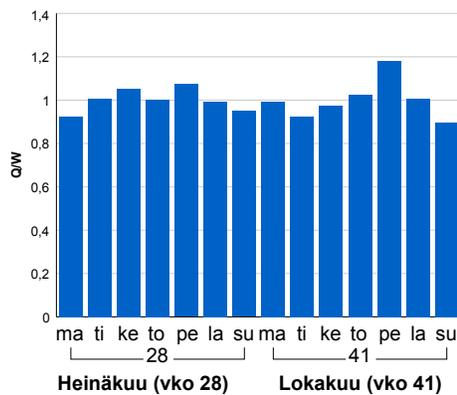


Liikenteen kehitys vv. 2019

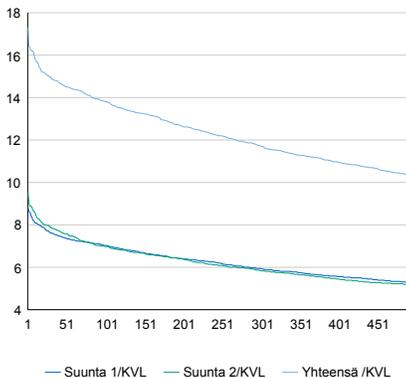


2015	2016	2017	2018	2019
3 534	3 608	3 656	3 744	3 599
1,6%	2,1%	1,3%	2,4%	-3,9%

Viikonpäivävaihtelut

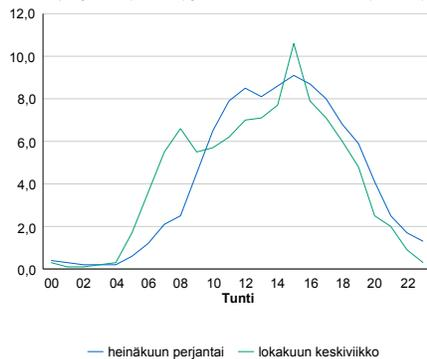


Tuntijärjestyskäyrä



Tuntivaihtelut

Heinäkuun perjantai (vko 28) ja lokakuun keskiviikko (vko 41).



h	q	q/KVL	h	qras	qras/KVL
1	623	17,3%	1	48	18,2%
30	539	15,0%	30	41	15,5%
100	497	13,8%	100	37	14,0%
300	422	11,7%	300	32	12,1%
500	372	10,3%	500	29	11,0%

8.04 LAM-kirja

1066
vt8_Mustasaari_Lintuvuori (VT
8)

Perustettu 30.09.2014

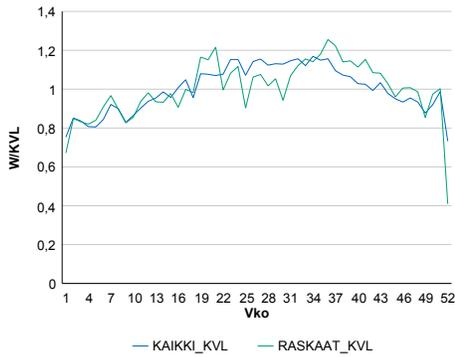
Vuoden 2019 liikennemäärät:

KVL	9 698	KVLras	714	Tieosa	303	Suunta1	Kokkola
KAVL	10 399	KAVLras	939	Etäisyys	955	Suunta2	Vaasa
KKVL	11 019	KKVLras	758	Kaistoja	4		

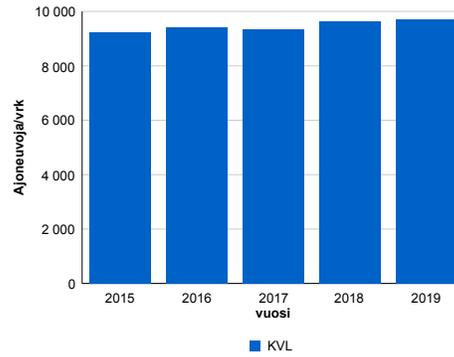
Liikenteen koostumus:

	11 HA-PA	12 KAIP	13 Linja-autot	14 KAPP	15 KATP	16 HA + PK	17 HA + AV		Kevyet ajoneuvot	Raskaat ajoneuvot
ARKILIIKENNE	87,3%	3,7%	0,6%	0,9%	3,9%	3,2%	0,5%	ARKILIIKENNE	91,0%	9,0%
KOKO VUOSI	89,0%	3,0%	0,5%	0,7%	3,2%	3,2%	0,4%	KOKO VUOSI	92,6%	7,4%

Kausivaihtelukertoimet

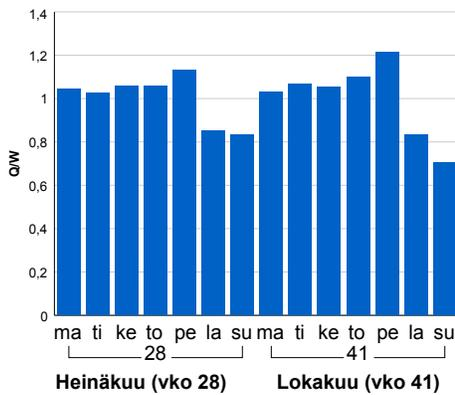


Liikenteen kehitys vv. 2019

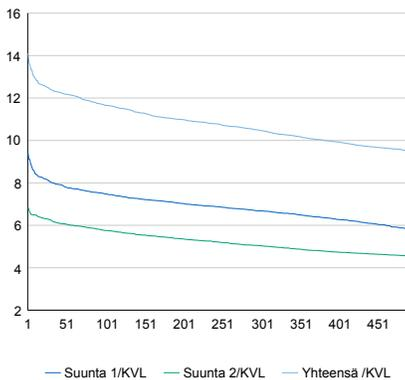


2015	2016	2017	2018	2019
9 241	9 411	9 367	9 629	9 698
13,2%	1,8%	-0,6%	2,9%	0,7%

Viikopäivävaihtelut

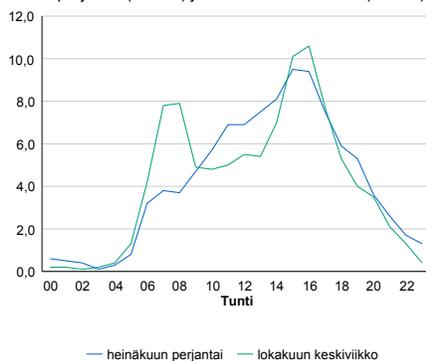


Tuntijärjestyskäyrä



Tuntivaihtelut

Heinäkuun perjantai (vko 28) ja lokakuun keskiviikko (vko 41).



h	q	q/KVL	h	qras	qras/KVL
1	1 368	14,1%	1	138	19,3%
30	1 203	12,4%	30	105	14,7%
100	1 130	11,7%	100	96	13,4%
300	1 015	10,5%	300	87	12,2%
500	921	9,5%	500	81	11,3%

8.04 LAM-kirja

1067 vt8_Vaasa_Böle (VT 8)

Perustettu 30.09.2014

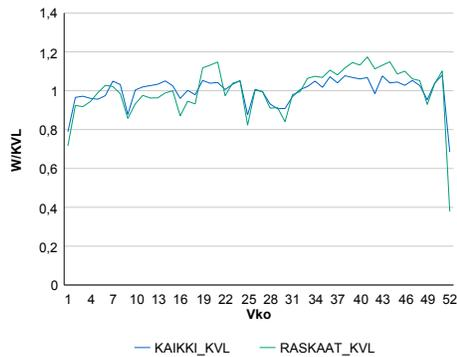
Vuoden 2019 liikennemäärät:

KVL	13 924	KVLras	847	Tieosa	302	Suunta1	Kokkola
KAVL	15 717	KAVLras	1 148	Etäisyys	859	Suunta2	Vaasa
KKVL	13 664	KKVLras	824	Kaistoja	4		

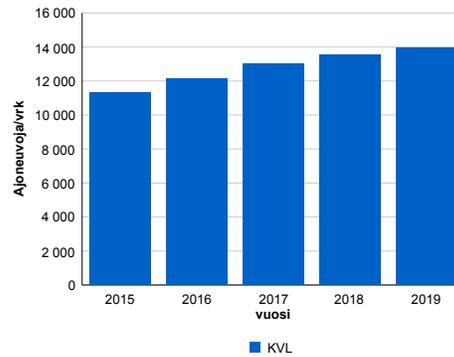
Liikenteen koostumus:

	11 HA-PA	12 KAIP	13 Linja-autot	14 KAPP	15 KATP	16 HA + PK	17 HA + AV		Kevyet ajoneuvot	Raskaat ajoneuvot
ARKILIIKENNE	91,0%	3,6%	0,4%	0,8%	2,5%	1,5%	0,2%		92,7%	7,3%
KOKO VUOSI	92,2%	2,9%	0,4%	0,7%	2,1%	1,6%	0,2%		93,9%	6,1%

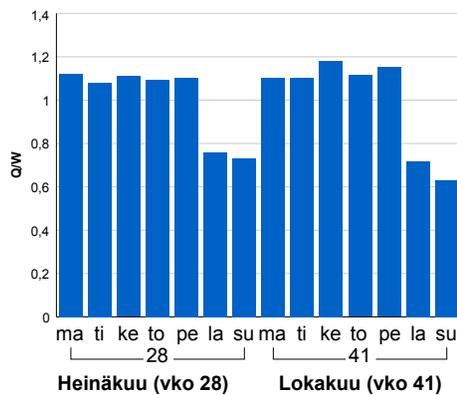
Kausivaihtelukertoimet



Liikenteen kehitys vv. 2019

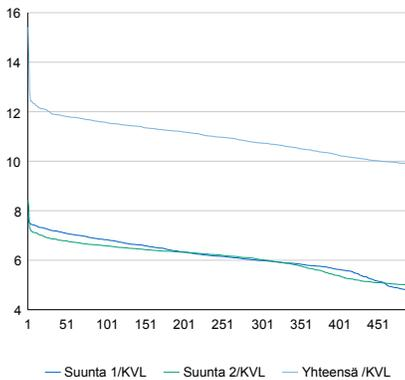


Viikonpäivävaihtelut



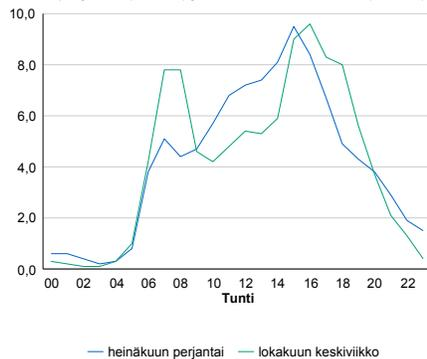
2015	2016	2017	2018	2019
11 328	12 147	12 986	13 551	13 924
8,8%	7,2%	6,9%	4,3%	2,8%

Tuntijärjestyskäyrä



Tuntivaihtelut

Heinäkuun perjantai (vko 28) ja lokakuun keskiviikko (vko 41).



h	q	q/KVL	h	qras	qras/KVL
1	2 146	15,4%	1	139	16,4%
30	1 666	12,0%	30	124	14,6%
100	1 611	11,6%	100	114	13,5%
300	1 495	10,7%	300	105	12,4%
500	1 372	9,9%	500	99	11,7%

8.04 LAM-kirja

1068

vt19_Ilmajoki_Rengonkylä (VT 19)

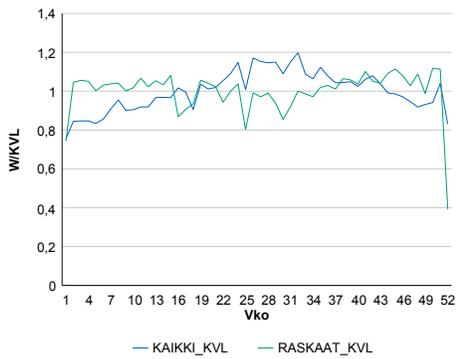
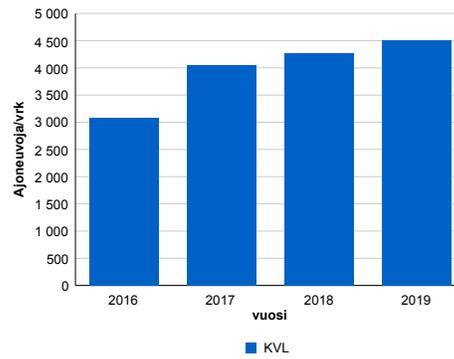
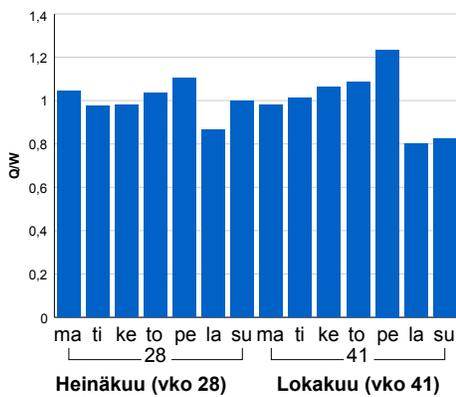
Perustettu 30.11.2015

Vuoden 2019 liikennemäärät:

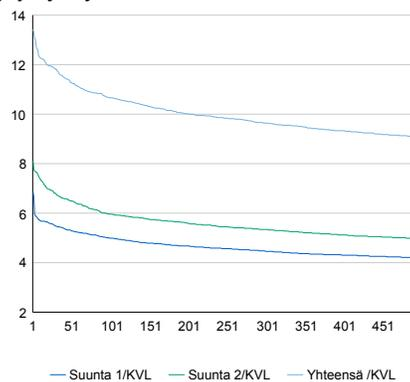
KVL	4 512	KVLras	658	Tieosa	4	Suunta1	Lapua
KAVL	4 666	KAVLras	857	Etäisyys	2625	Suunta2	Jalasjärvi
KKVL	5 047	KKVLras	627	Kaistoja	2		

Liikenteen koostumus:

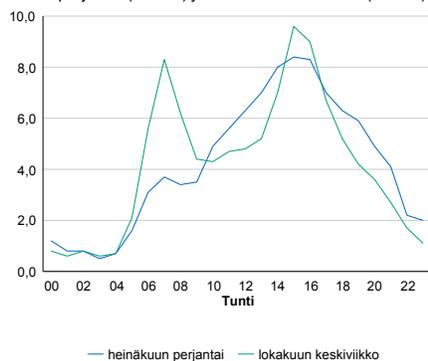
	11 HA-PA	12 KAIP	13 Linja-autot	14 KAPP	15 KATP	16 HA + PK	17 HA + AV		Kevyet ajoneuvot	Raskaat ajoneuvot
ARKILIIKENNE	78,9%	3,9%	0,2%	3,3%	11,0%	1,9%	0,7%	ARKILIIKENNE	81,6%	18,4%
KOKO VUOSI	82,5%	3,3%	0,2%	2,5%	8,6%	2,2%	0,8%	KOKO VUOSI	85,4%	14,6%

Kausivaihtelukertoimet

Liikenteen kehitys vv. 2019

Viikonpäivävaihtelut


2016	2017	2018	2019
3 085	4 050	4 270	4 512
52,4%	31,2%	5,4%	5,7%

Tuntijärjestyskäyrä

Tuntivaihtelut

Heinäkuun perjantai (vko 28) ja lokakuun keskiviikko (vko 41).



h	q	q/KVL	h	qras	qras/KVL
1	606	13,4%	1	81	12,3%
30	533	11,8%	30	68	10,3%
100	481	10,7%	100	63	9,6%
300	435	9,6%	300	56	8,5%
500	409	9,1%	500	53	8,1%

8.04 LAM-kirja

1069
vt19_Seinäjoki_Kertunlaakso
(VT 19)

Perustettu 16.11.2016

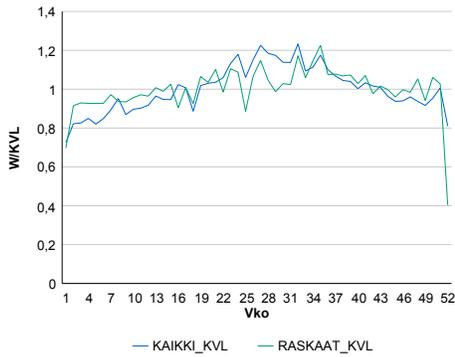
Vuoden 2019 liikennemäärät:

KVL	3 293	KVLras	501	Tieosa	5	Suunta1	Lapua
KAVL	3 550	KAVLras	651	Etäisyys	1466	Suunta2	Jalasjärvi
KKVL	3 785	KKVLras	534	Kaistoja	2		

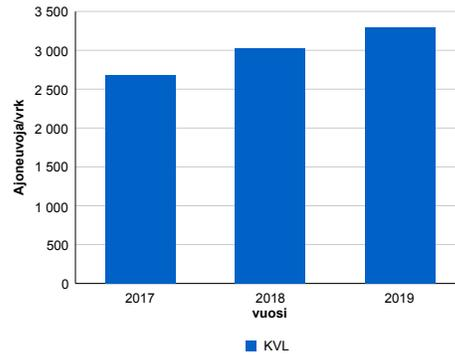
Liikenteen koostumus:

	11 HA-PA	12 KAIP	13 Linja-autot	14 KAPP	15 KATP	16 HA + PK	17 HA + AV		2018	
ARKILIIKENNE	79,1%	4,4%	0,1%	3,9%	10,0%	1,8%	0,7%	ARKILIIKENNE	81,7%	Raskaat ajoneuvot
KOKO VUOSI	81,9%	3,9%	0,2%	3,1%	8,1%	2,1%	0,8%	KOKO VUOSI	84,8%	15,2%

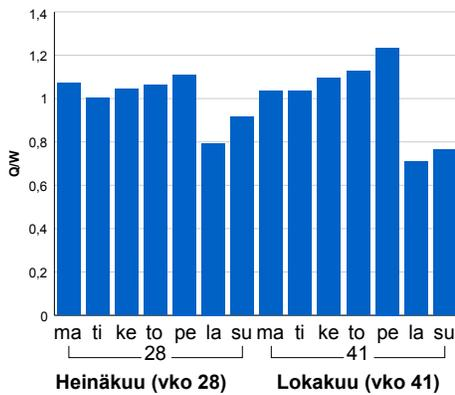
Kausivaihtelukertoimet



Liikenteen kehitys vv. 2019

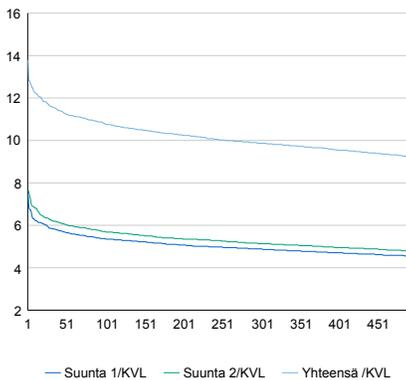


Viikonpäivävaihtelut



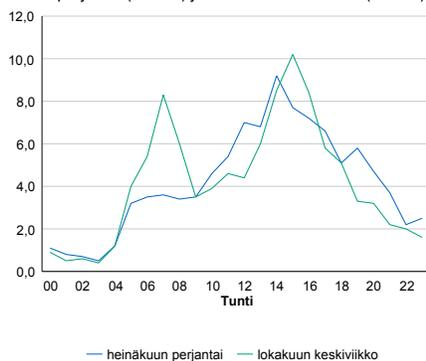
2017	2018	2019
2 681	3 020	3 293
20,2%	12,7%	9,0%

Tuntijärjestyskäyrä



Tuntivaihtelut

Heinäkuun perjantai (vko 28) ja lokakuun keskiviikko (vko 41).



h	q	q/KVL	h	qras	qras/KVL
1	454	13,8%	1	64	12,8%
30	382	11,6%	30	55	11,0%
100	355	10,8%	100	51	10,2%
300	325	9,9%	300	46	9,2%
500	304	9,2%	500	44	8,8%

8.04 LAM-kirja

1122 vt13_Veteli (VT 13)

Perustettu 01.01.1992

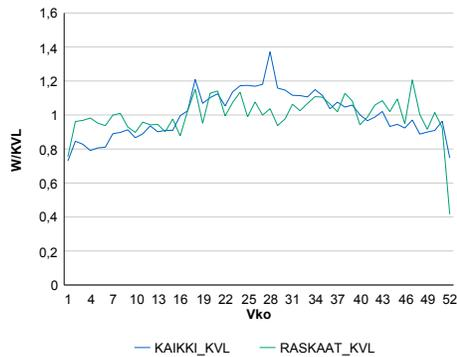
Vuoden 2019 liikennemäärät:

KVL	1 737	KVLras	193	Tieosa	113	Suunta1	Kokkola
KAVL	1 797	KAVLras	241	Etäisyys	3516	Suunta2	Kyyjärvi
KKVL	2 014	KKVLras	201	Kaistoja	2		

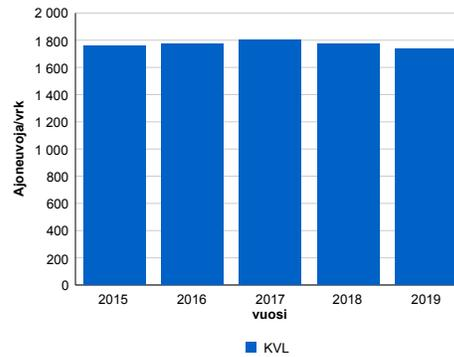
Liikenteen koostumus:

	11 HA-PA	12 KAIP	13 Linja-autot	14 KAPP	15 KATP	16 HA + PK	17 HA + AV		Kevyet ajoneuvot	Raskaat ajoneuvot
ARKILIIKENNE	82,0%	3,1%	0,7%	1,5%	8,0%	3,6%	1,0%	ARKILIIKENNE	86,6%	13,4%
KOKO VUOSI	84,1%	2,8%	0,7%	1,2%	6,4%	3,8%	1,0%	KOKO VUOSI	88,9%	11,1%

Kausivaihtelukertoimet

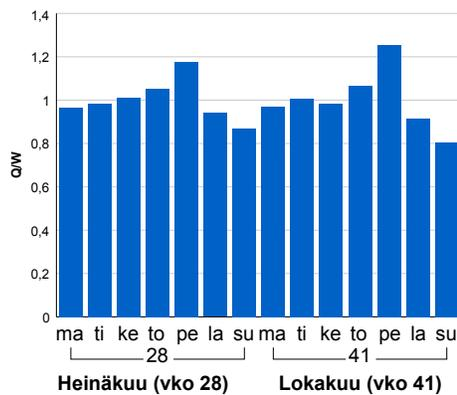


Liikenteen kehitys vv. 2019

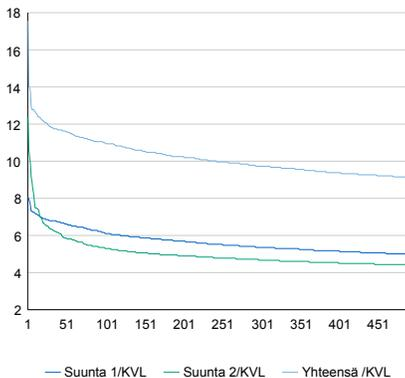


2015	2016	2017	2018	2019
1 758	1 773	1 799	1 776	1 737
-0,2%	0,8%	1,5%	-1,3%	-2,2%

Viikonpäivävaihtelut

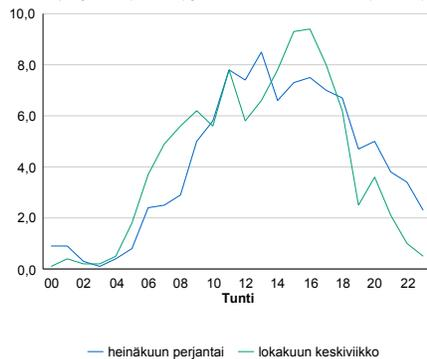


Tuntijärjestyskäyrä



Tuntivaihtelut

Heinäkuun perjantai (vko 28) ja lokakuun keskiviikko (vko 41).



h	q	q/KVL
1	305	17,6%
30	206	11,9%
100	191	11,0%
300	169	9,7%
500	158	9,1%

h	qras	qras/KVL
1	47	24,4%
30	25	13,0%
100	23	11,9%
300	20	10,4%
500	18	9,3%